



## DATI STATISTICI

relativi alla manodopera occupata  
nel Cantone Ticino

Anno 2023

Legenda classificazione salariale nel settore :

|                                      |  |
|--------------------------------------|--|
| <b>Capo operaio</b>                  | Lavoratore che ha concluso con successo la scuola per capi operai dell'Associazione Svizzera Imprenditori Pittori.   |
| <b>Lav. qual. con cert. + 3 anni</b> | Lavoratore in possesso di un Attestato Federale di Capacità o attestato estero equivalente e con 3 anni di esperienza.   |
| <b>Lav. qual. senza cert.</b>        | Lavoratore che esegue lavori di pittura, ma che non possiede i medesimi requisiti di un lavoratore qualificato con certificato di capacità.  |
| <b>Lav. ausiliario</b>               | Lavoratore occupato con mansioni ausiliarie nel settore della pittura.   |
| <b>Lav. estraneo al ramo</b>         | Lavoratore senza esperienza professionale. È considerato lavoratore estraneo al ramo anche il lavoratore stagionale nei primi sei mesi del rapporto di lavoro del suo primo anno di entrata. |

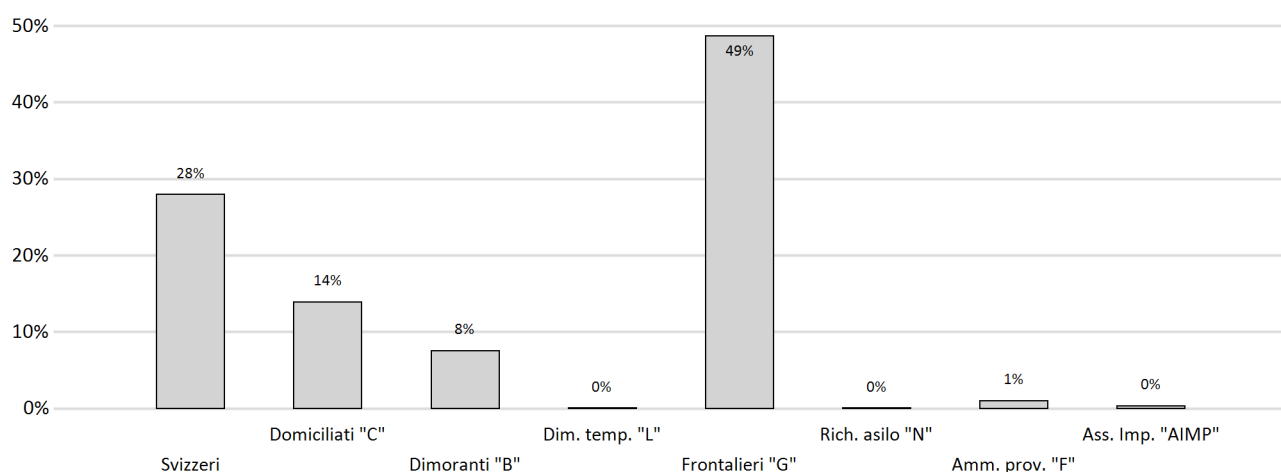
Legenda permessi di lavoro:

|                         |  |
|-------------------------|--|
| <b>Domiciliati "C"</b>  | <b>Permesso di domicilio.</b> Il titolare del permesso "C" UE/AELS ha diritto di soggiornare in Svizzera e svolgere un'attività dipendente o indipendente ed è assimilato ad un cittadino svizzero ad eccezione del diritto di voto e di eleggibilità e dell'assolvimento del servizio militare.   |
| <b>Dimoranti "B"</b>    | <b>Permesso di dimora.</b> Il cittadino UE/AELS che intende esercitare un'attività dipendente in Svizzera può ottenere un permesso "B" se dispone di una conferma d'impiego/contratto di lavoro dalla durata minima di 1 anno o a tempo indeterminato.   |
| <b>Dim. Temp. "L"</b>   | <b>Permesso di dimora temporanea.</b> Il cittadino UE/AELS che intende esercitare un'attività dipendente in Svizzera e che dispone di una conferma d'impiego/contratto di lavoro della durata massima di 364 giorni, può chiedere il rilascio di un permesso di dimora temporanea "L".   |
| <b>Frontalieri "G"</b>  | <b>Permesso per frontalieri.</b> Viene rilasciato alla persona che ha la nazionalità di un Paese UE/AELS che intende esercitare un'attività lucrativa dipendente o indipendente in Svizzera senza trasferire la propria residenza nel nostro Paese. Il cittadino UE/AELS che intende ottenere un permesso "G", deve disporre di un contratto di lavoro sottoscritto con un datore di lavoro in Svizzera. |
| <b>Rich. Asilo "N"</b>  | <b>Permesso per richiedenti l'asilo.</b> Viene rilasciato agli stranieri che sono messi in procedura d'asilo.  |
| <b>Amm. Prov "F"</b>    | <b>Permesso per stranieri ammessi provvisoriamente.</b> È rilasciato agli stranieri che vengono ammessi provvisoriamente in Svizzera. Le persone con tali statuti possono, dopo tre mesi dal loro arrivo in Svizzera, chiedere l'autorizzazione a svolgere un'attività lavorativa. Tale istanza soggiace al preavviso dell'ufficio del mercato del lavoro.   |
| <b>Ass. Imp. "AIMP"</b> | <b>Notifica attività lucrativa.</b> Lavoratori dipendenti provenienti da uno Stato membro della UE/AELS con assunzione d'impiego presso datore di lavoro svizzero per un massimo di 90 giorni lavorativi o 3 mesi per anno civile.   |

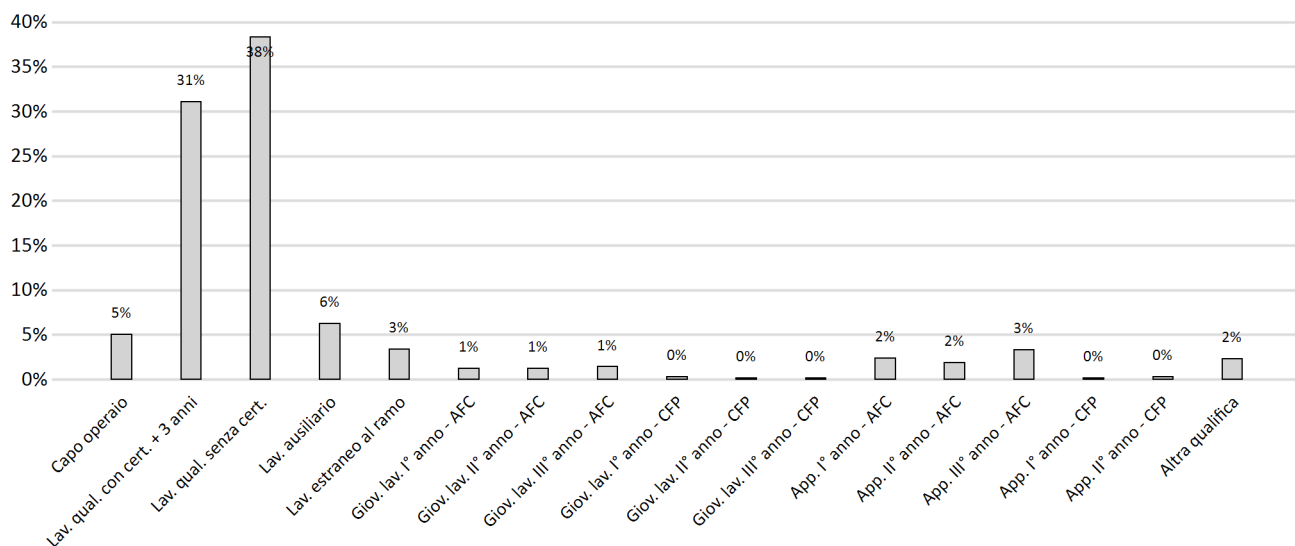
## Manodopera attiva nel Cantone Ticino nel 2023

|                               | Svizzeri | Domiciliati "C" | Dimoranti "B" | Dim. temp. "L" | Frontalieri "G" | Rich. asilo "N" | Amm. prov. "F" | Ass. Imp. "AIMP" | Totale |
|-------------------------------|----------|-----------------|---------------|----------------|-----------------|-----------------|----------------|------------------|--------|
| Capo operaio                  | 24       | 10              | 2             | 0              | 16              | 0               | 0              | 0                | 52     |
| Lav. qual. con cert. + 3 anni | 142      | 46              | 4             | 0              | 124             | 0               | 0              | 0                | 316    |
| Lav. qual. senza cert.        | 26       | 51              | 33            | 1              | 273             | 0               | 2              | 3                | 389    |
| Lav. ausiliario               | 5        | 6               | 15            | 0              | 37              | 0               | 0              | 1                | 64     |
| Lav. estraneo al ramo         | 4        | 8               | 7             | 0              | 13              | 0               | 3              | 0                | 35     |
| Giov. lav. I° anno - AFC      | 6        | 4               | 2             | 0              | 1               | 0               | 0              | 0                | 13     |
| Giov. lav. II° anno - AFC     | 8        | 0               | 3             | 0              | 2               | 0               | 0              | 0                | 13     |
| Giov. lav. III° anno - AFC    | 7        | 2               | 1             | 0              | 4               | 0               | 1              | 0                | 15     |
| Giov. lav. I° anno - CFP      | 3        | 0               | 0             | 0              | 1               | 0               | 0              | 0                | 4      |
| Giov. lav. II° anno - CFP     | 1        | 0               | 0             | 0              | 0               | 0               | 1              | 0                | 2      |
| Giov. lav. III° anno - CFP    | 1        | 0               | 0             | 0              | 0               | 0               | 1              | 0                | 2      |
| App. I° anno - AFC            | 10       | 2               | 3             | 0              | 10              | 0               | 0              | 0                | 25     |
| App. II° anno - AFC           | 12       | 4               | 2             | 0              | 1               | 1               | 0              | 0                | 20     |
| App. III° anno - AFC          | 22       | 3               | 3             | 0              | 6               | 0               | 0              | 0                | 34     |
| App. I° anno - CFP            | 0        | 0               | 1             | 0              | 0               | 0               | 1              | 0                | 2      |
| App. II° anno - CFP           | 2        | 0               | 0             | 0              | 0               | 0               | 2              | 0                | 4      |
| Altra qualifica               | 11       | 6               | 1             | 0              | 6               | 0               | 0              | 0                | 24     |
|                               | 284      | 142             | 77            | 1              | 494             | 1               | 11             | 4                | 1014   |

Lavoratori occupati per tipo di permesso

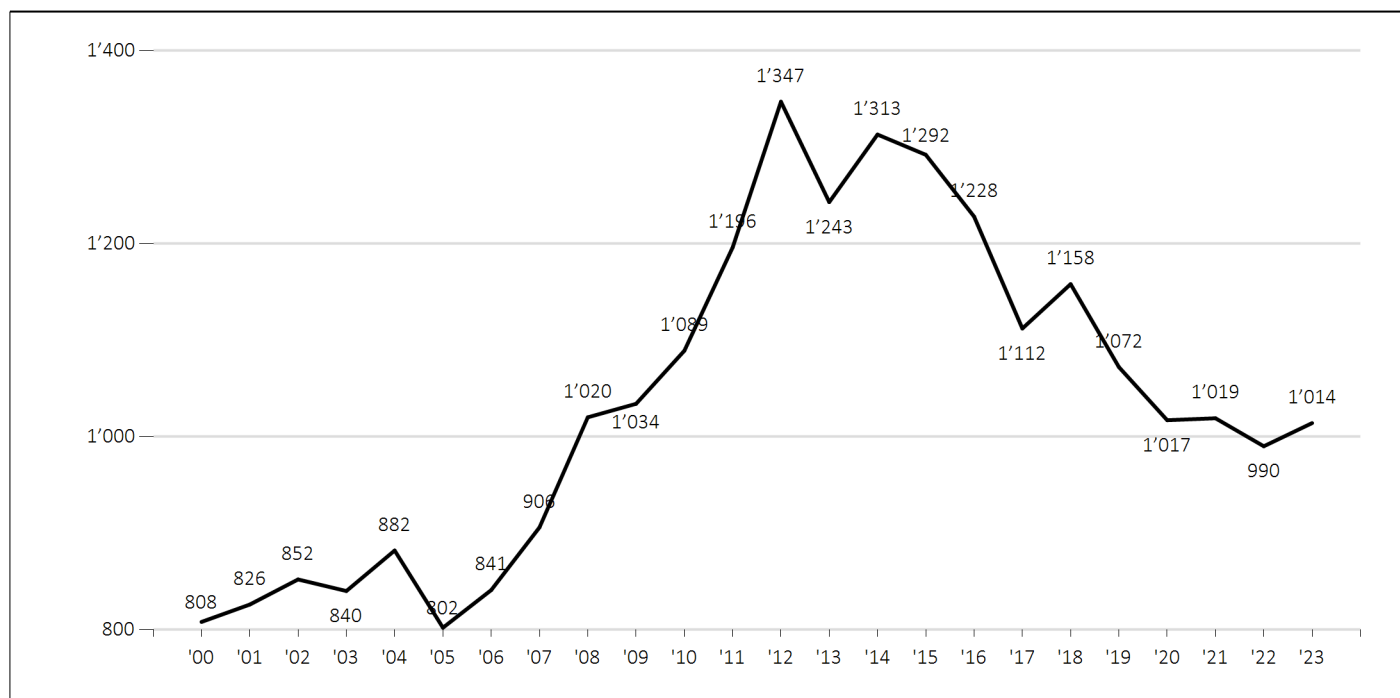


Lavoratori occupati per classe salariale



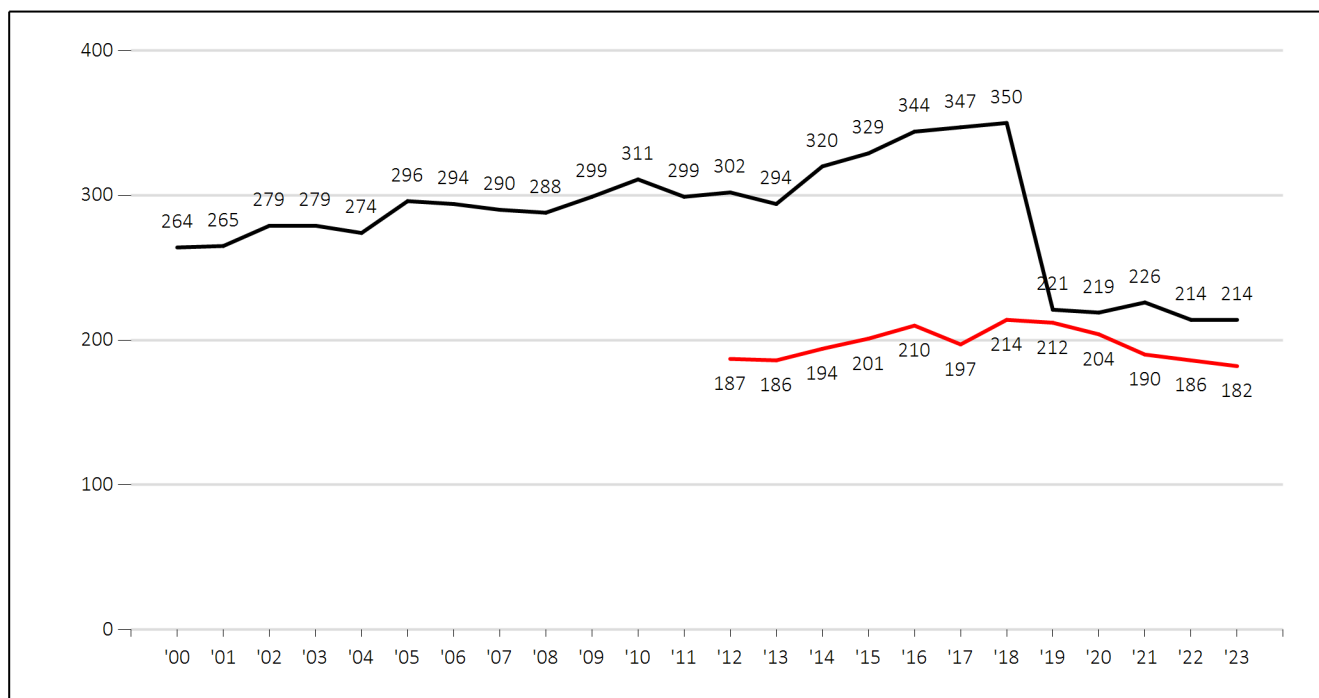
Fluttuazione della manodopera nel 2023

| Anno | Manodopera occupata<br>(indigeni + esteri) |
|------|--|
| 2000 | 808  |
| 2001 | 826  |
| 2002 | 852  |
| 2003 | 840  |
| 2004 | 882  |
| 2005 | 802  |
| 2006 | 841  |
| 2007 | 906  |
| 2008 | 1'020                                      |
| 2009 | 1'034                                      |
| 2010 | 1'089                                      |
| 2011 | 1'196                                      |
| 2012 | 1'347                                      |
| 2013 | 1'243                                      |
| 2014 | 1'313                                      |
| 2015 | 1'292                                      |
| 2016 | 1'228                                      |
| 2017 | 1'112                                      |
| 2018 | 1'158                                      |
| 2019 | 1'072                                      |
| 2020 | 1'017                                      |
| 2021 | 1'019                                      |
| 2022 | 990  |
| 2023 | 1'014                                      |



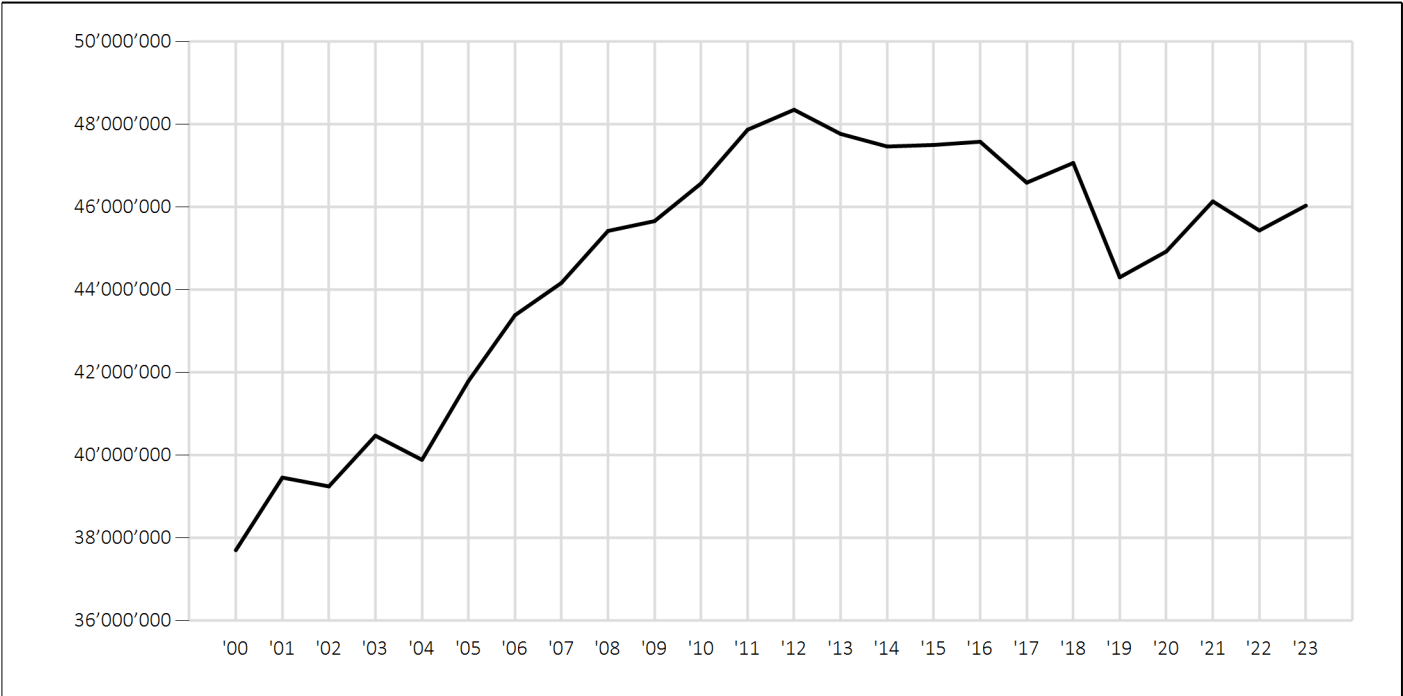
Fluttuazione delle ditte attive nel 2023

| Anno | Nr. ditte totali | Nr. ditte con <u>almeno un</u><br>lavoratore |
|------|------------------|--|
| 2000 | 264              |  |
| 2001 | 265              |  |
| 2002 | 279              |  |
| 2003 | 279              |  |
| 2004 | 274              |  |
| 2005 | 296              |  |
| 2006 | 294              |  |
| 2007 | 290              |  |
| 2008 | 288              |  |
| 2009 | 299              |  |
| 2010 | 311              |  |
| 2011 | 299              |  |
| 2012 | 302              | 187  |
| 2013 | 294              | 186  |
| 2014 | 320              | 194  |
| 2015 | 329              | 201  |
| 2016 | 344              | 210  |
| 2017 | 347              | 197  |
| 2018 | 350              | 214  |
| 2019 | 221              | 212  |
| 2020 | 219              | 204  |
| 2021 | 226              | 190  |
| 2022 | 214              | 186  |
| 2023 | 214              | 182  |



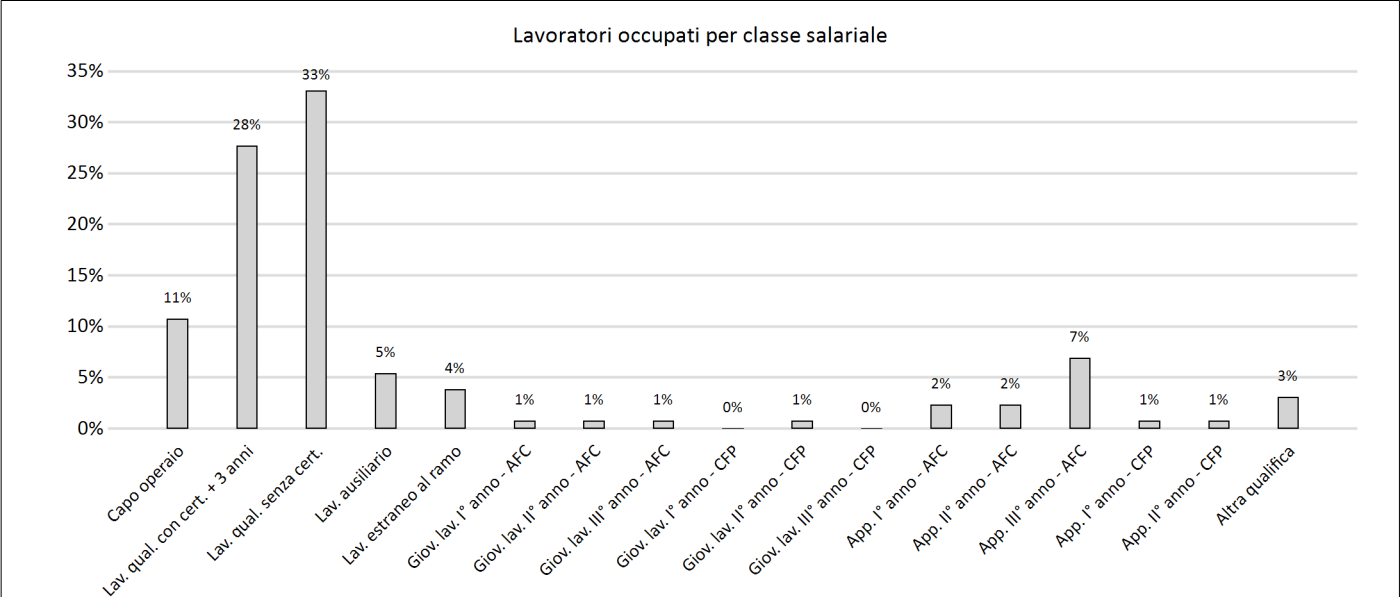
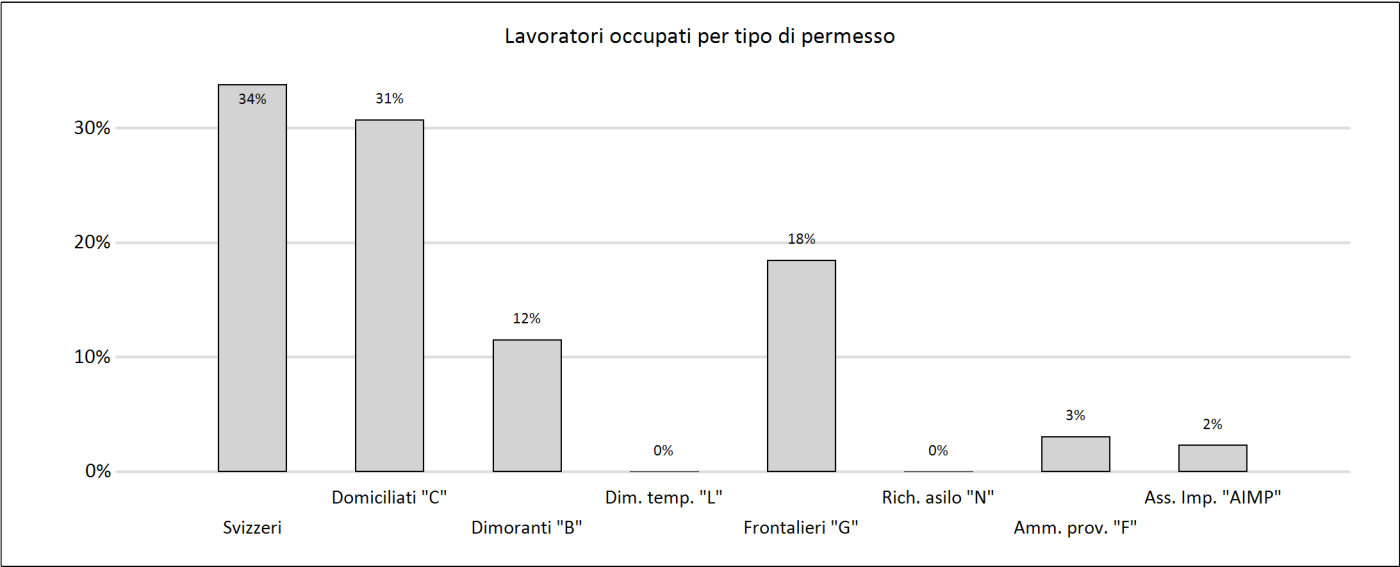
Fluttuazione della massa salariale conguagliata nel 2023

| Anno | Massa salariale (CHF) |
|------|-----------------------|
| 2000 | 37'703'195            |
| 2001 | 39'458'143            |
| 2002 | 39'245'397            |
| 2003 | 40'470'697            |
| 2004 | 39'887'465            |
| 2005 | 41'792'484            |
| 2006 | 43'383'900            |
| 2007 | 44'166'703            |
| 2008 | 45'421'510            |
| 2009 | 45'658'879            |
| 2010 | 46'570'161            |
| 2011 | 47'868'063            |
| 2012 | 48'350'855            |
| 2013 | 47'767'206            |
| 2014 | 47'463'302            |
| 2015 | 47'499'907            |
| 2016 | 47'577'999            |
| 2017 | 46'588'787            |
| 2018 | 47'065'017            |
| 2019 | 44'300'486            |
| 2020 | 44'924'312            |
| 2021 | 46'136'573            |
| 2022 | 45'432'282            |
| 2023 | 46'033'122            |



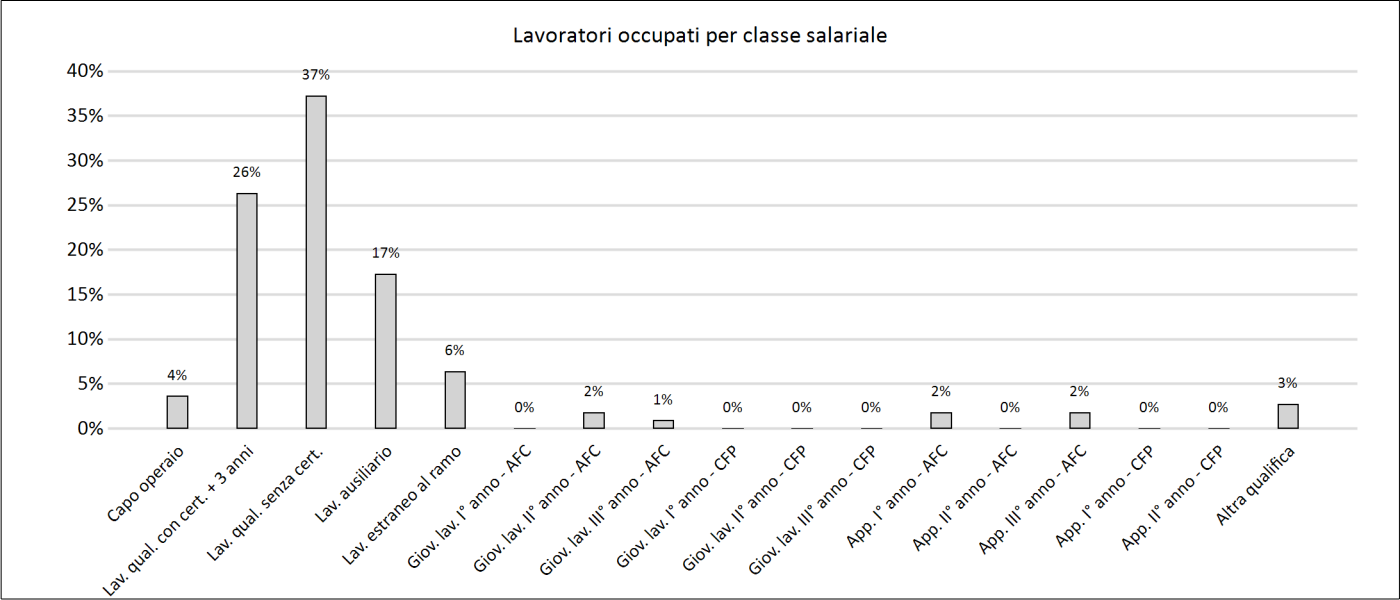
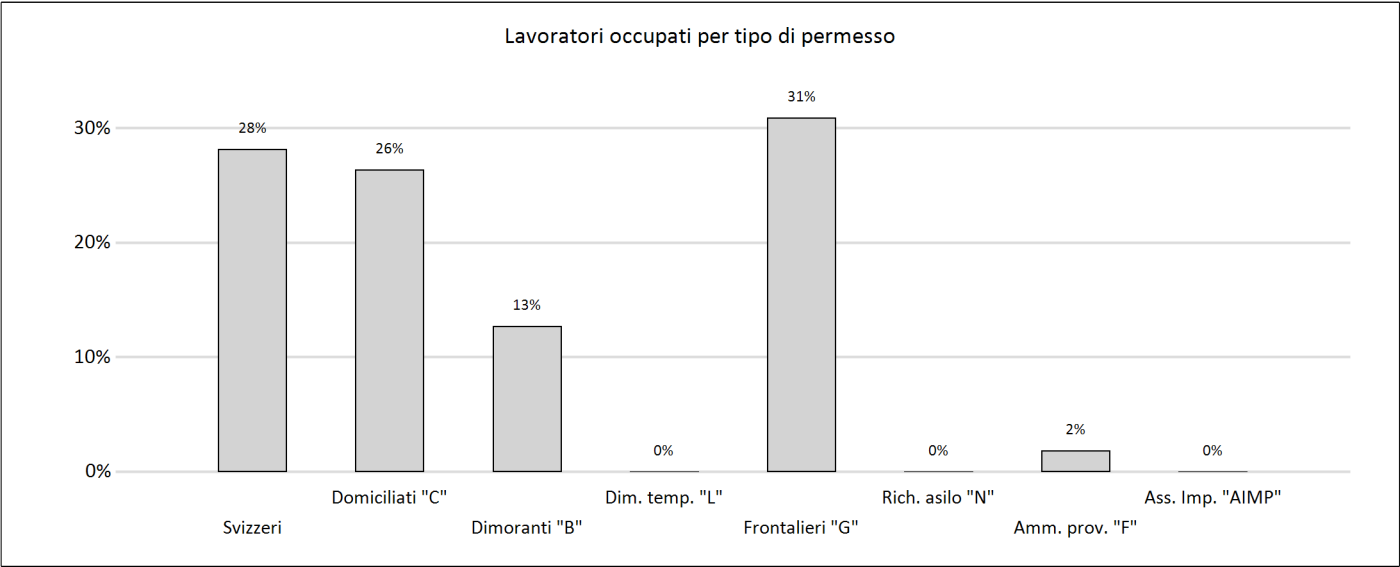
Lavoratori suddivisi per tipo di permesso e classe salariale nel 2023 (Regione Bellinzona)

|                               | Svizzeri | Domiciliati "C" | Dimoranti "B" | Dim. temp. "L" | Frontalieri "G" | Rich. asilo "N" | Amm. prov. "F" | Ass. Imp. "AIMP" | Totale |
|-------------------------------|----------|-----------------|---------------|----------------|-----------------|-----------------|----------------|------------------|--------|
| Capo operaio                  | 7        | 5               | 0             | 0              | 2               | 0               | 0              | 0                | 14     |
| Lav. qual. con cert. + 3 anni | 23       | 9               | 0             | 0              | 4               | 0               | 0              | 0                | 36     |
| Lav. qual. senza cert.        | 3        | 15              | 8             | 0              | 14              | 0               | 1              | 2                | 43     |
| Lav. ausiliario               | 0        | 2               | 2             | 0              | 2               | 0               | 0              | 1                | 7      |
| Lav. estraneo al ramo         | 0        | 2               | 1             | 0              | 2               | 0               | 0              | 0                | 5      |
| Giov. lav. I° anno - AFC      | 0        | 1               | 0             | 0              | 0               | 0               | 0              | 0                | 1      |
| Giov. lav. II° anno - AFC     | 1        | 0               | 0             | 0              | 0               | 0               | 0              | 0                | 1      |
| Giov. lav. III° anno - AFC    | 1        | 0               | 0             | 0              | 0               | 0               | 0              | 0                | 1      |
| Giov. lav. I° anno - CFP      | 0        | 0               | 0             | 0              | 0               | 0               | 0              | 0                | 0      |
| Giov. lav. II° anno - CFP     | 0        | 0               | 0             | 0              | 0               | 0               | 1              | 0                | 1      |
| Giov. lav. III° anno - CFP    | 0        | 0               | 0             | 0              | 0               | 0               | 0              | 0                | 0      |
| App. I° anno - AFC            | 0        | 1               | 2             | 0              | 0               | 0               | 0              | 0                | 3      |
| App. II° anno - AFC           | 1        | 1               | 1             | 0              | 0               | 0               | 0              | 0                | 3      |
| App. III° anno - AFC          | 7        | 1               | 1             | 0              | 0               | 0               | 0              | 0                | 9      |
| App. I° anno - CFP            | 0        | 0               | 0             | 0              | 0               | 0               | 1              | 0                | 1      |
| App. II° anno - CFP           | 0        | 0               | 0             | 0              | 0               | 0               | 1              | 0                | 1      |
| Altra qualifica               | 1        | 3               | 0             | 0              | 0               | 0               | 0              | 0                | 4      |
|                               | 44       | 40              | 15            | 0              | 24              | 0               | 4              | 3                | 130    |



Lavoratori suddivisi per tipo di permesso e classe salariale nel 2023 (Regione Biasca e Valli)

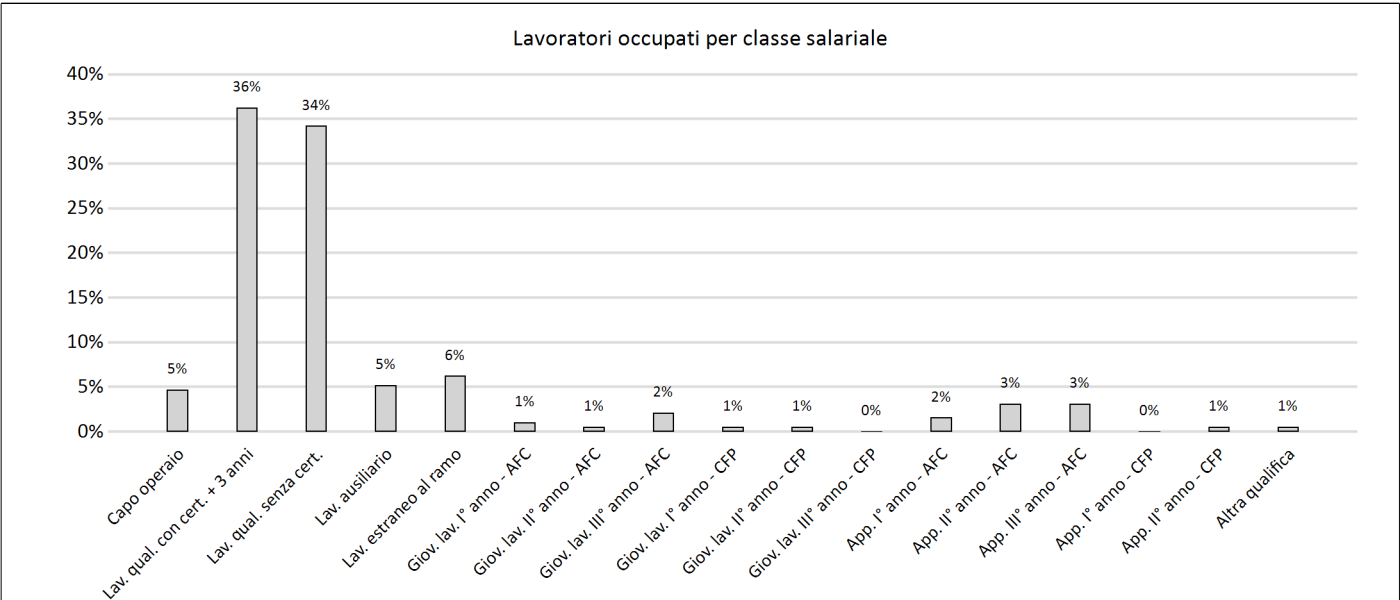
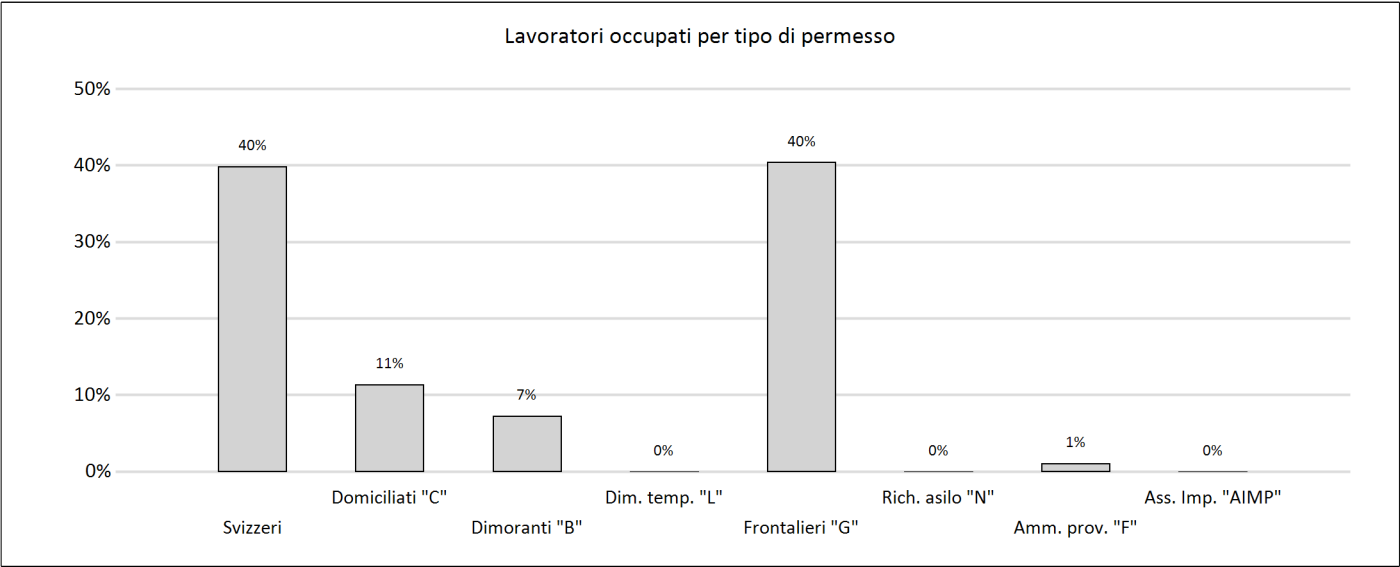
|                               | Svizzeri | Domiciliati "C" | Dimoranti "B" | Dim. temp. "L" | Frontalieri "G" | Rich. asilo "N" | Amm. prov. "F" | Ass. Imp. "AIMP" | Totale |
|-------------------------------|----------|-----------------|---------------|----------------|-----------------|-----------------|----------------|------------------|--------|
| Capo operaio                  | 4        | 0               | 0             | 0              | 0               | 0               | 0              | 0                | 4      |
| Lav. qual. con cert. + 3 anni | 17       | 11              | 1             | 0              | 0               | 0               | 0              | 0                | 29     |
| Lav. qual. senza cert.        | 2        | 15              | 6             | 0              | 18              | 0               | 0              | 0                | 41     |
| Lav. ausiliario               | 0        | 0               | 6             | 0              | 13              | 0               | 0              | 0                | 19     |
| Lav. estraneo al ramo         | 1        | 0               | 1             | 0              | 3               | 0               | 2              | 0                | 7      |
| Giov. lav. I° anno - AFC      | 0        | 0               | 0             | 0              | 0               | 0               | 0              | 0                | 0      |
| Giov. lav. II° anno - AFC     | 2        | 0               | 0             | 0              | 0               | 0               | 0              | 0                | 2      |
| Giov. lav. III° anno - AFC    | 1        | 0               | 0             | 0              | 0               | 0               | 0              | 0                | 1      |
| Giov. lav. I° anno - CFP      | 0        | 0               | 0             | 0              | 0               | 0               | 0              | 0                | 0      |
| Giov. lav. II° anno - CFP     | 0        | 0               | 0             | 0              | 0               | 0               | 0              | 0                | 0      |
| Giov. lav. III° anno - CFP    | 0        | 0               | 0             | 0              | 0               | 0               | 0              | 0                | 0      |
| App. I° anno - AFC            | 1        | 1               | 0             | 0              | 0               | 0               | 0              | 0                | 2      |
| App. II° anno - AFC           | 0        | 0               | 0             | 0              | 0               | 0               | 0              | 0                | 0      |
| App. III° anno - AFC          | 1        | 1               | 0             | 0              | 0               | 0               | 0              | 0                | 2      |
| App. I° anno - CFP            | 0        | 0               | 0             | 0              | 0               | 0               | 0              | 0                | 0      |
| App. II° anno - CFP           | 0        | 0               | 0             | 0              | 0               | 0               | 0              | 0                | 0      |
| Altra qualifica               | 2        | 1               | 0             | 0              | 0               | 0               | 0              | 0                | 3      |
|                               | 31       | 29              | 14            | 0              | 34              | 0               | 2              | 0                | 110    |





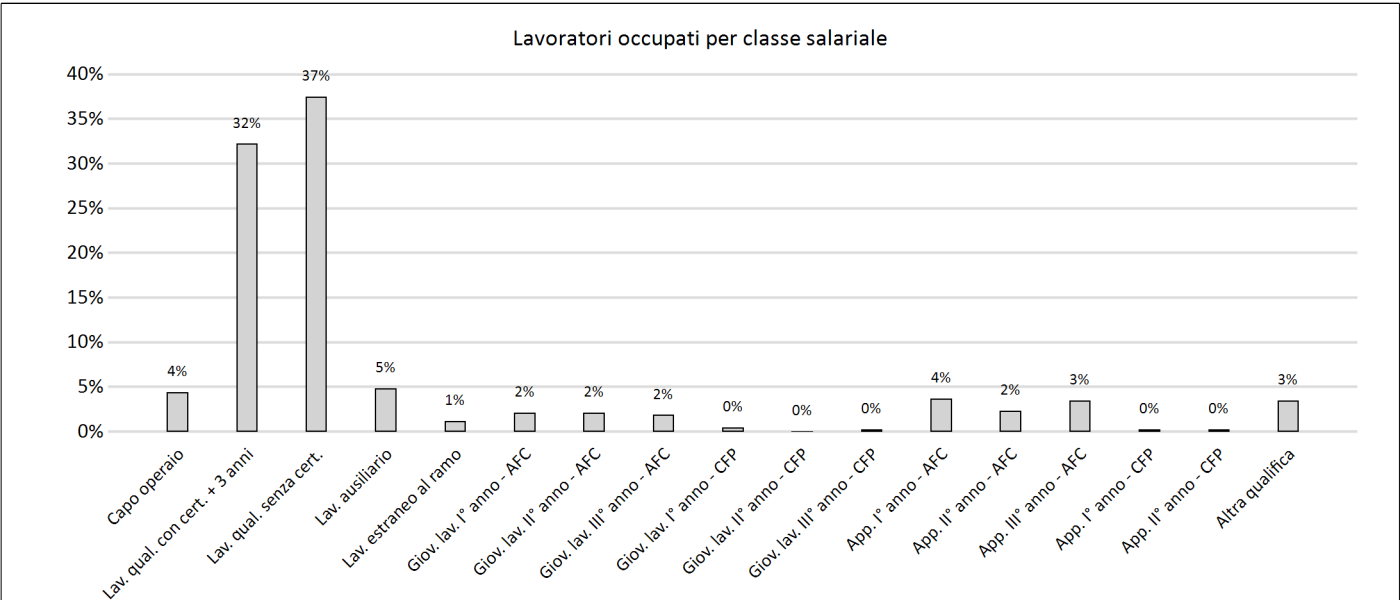
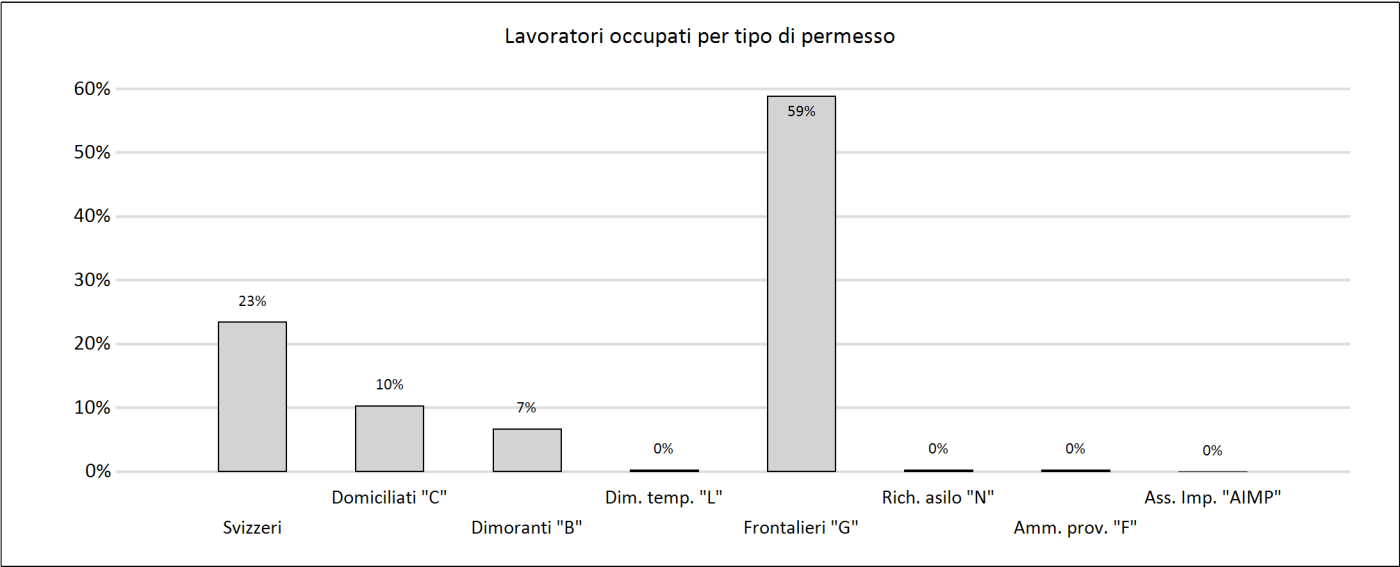
Lavoratori suddivisi per tipo di permesso e classe salariale nel 2023 (Regione Locarno)

|                               | Svizzeri | Domiciliati "C" | Dimoranti "B" | Dim. temp. "L" | Frontalieri "G" | Rich. asilo "N" | Amm. prov. "F" | Ass. Imp. "AIMP" | Totale |
|-------------------------------|----------|-----------------|---------------|----------------|-----------------|-----------------|----------------|------------------|--------|
| Capo operaio                  | 4        | 1               | 1             | 0              | 3               | 0               | 0              | 0                | 9      |
| Lav. qual. con cert. + 3 anni | 43       | 8               | 1             | 0              | 18              | 0               | 0              | 0                | 70     |
| Lav. qual. senza cert.        | 7        | 5               | 4             | 0              | 49              | 0               | 1              | 0                | 66     |
| Lav. ausiliario               | 2        | 1               | 3             | 0              | 4               | 0               | 0              | 0                | 10     |
| Lav. estraneo al ramo         | 3        | 4               | 3             | 0              | 1               | 0               | 1              | 0                | 12     |
| Giov. lav. I° anno - AFC      | 0        | 1               | 0             | 0              | 1               | 0               | 0              | 0                | 2      |
| Giov. lav. II° anno - AFC     | 1        | 0               | 0             | 0              | 0               | 0               | 0              | 0                | 1      |
| Giov. lav. III° anno - AFC    | 2        | 1               | 1             | 0              | 0               | 0               | 0              | 0                | 4      |
| Giov. lav. I° anno - CFP      | 1        | 0               | 0             | 0              | 0               | 0               | 0              | 0                | 1      |
| Giov. lav. II° anno - CFP     | 1        | 0               | 0             | 0              | 0               | 0               | 0              | 0                | 1      |
| Giov. lav. III° anno - CFP    | 0        | 0               | 0             | 0              | 0               | 0               | 0              | 0                | 0      |
| App. I° anno - AFC            | 2        | 0               | 0             | 0              | 1               | 0               | 0              | 0                | 3      |
| App. II° anno - AFC           | 4        | 1               | 1             | 0              | 0               | 0               | 0              | 0                | 6      |
| App. III° anno - AFC          | 5        | 0               | 0             | 0              | 1               | 0               | 0              | 0                | 6      |
| App. I° anno - CFP            | 0        | 0               | 0             | 0              | 0               | 0               | 0              | 0                | 0      |
| App. II° anno - CFP           | 1        | 0               | 0             | 0              | 0               | 0               | 0              | 0                | 1      |
| Altra qualifica               | 1        | 0               | 0             | 0              | 0               | 0               | 0              | 0                | 1      |
|                               | 77       | 22              | 14            | 0              | 78              | 0               | 2              | 0                | 193    |



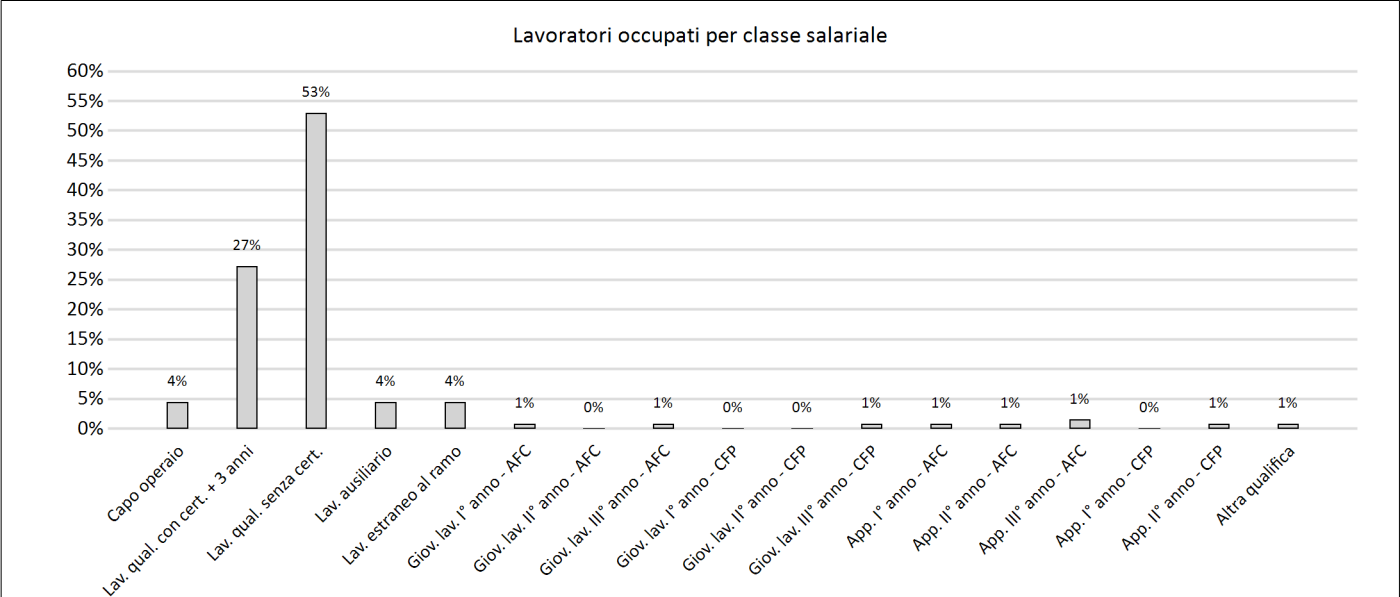
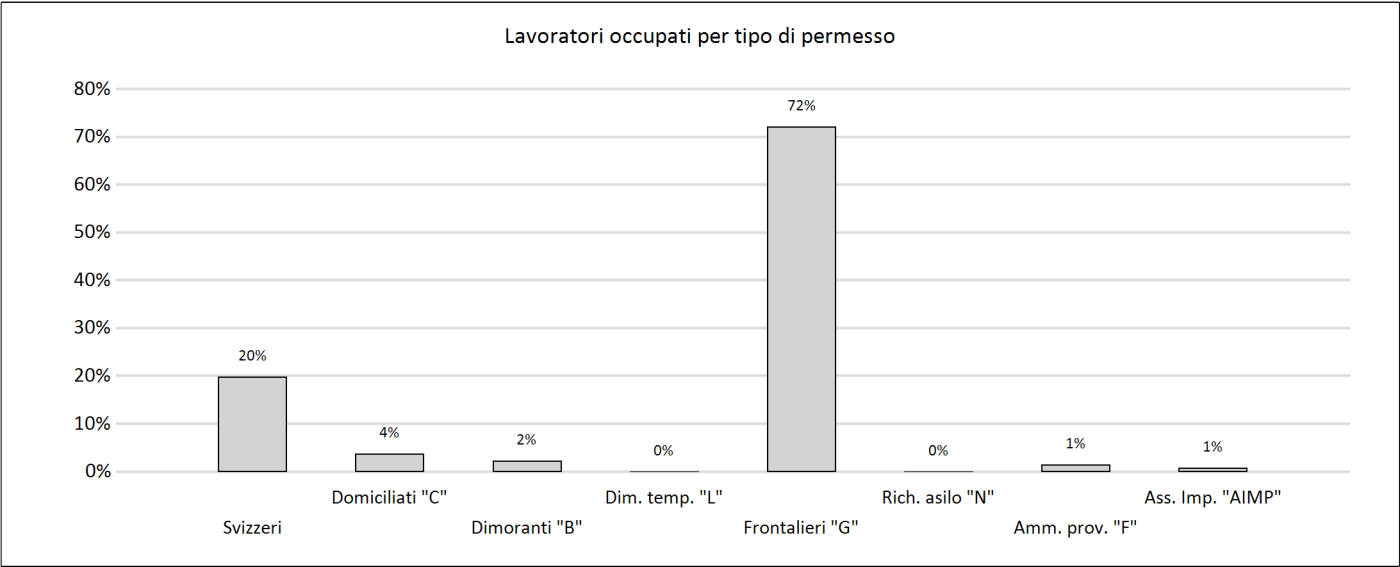
Lavoratori suddivisi per tipo di permesso e classe salariale nel 2023 (Regione Lugano)

|                               | Svizzeri | Domiciliati "C" | Dimoranti "B" | Dim. temp. "L" | Frontalieri "G" | Rich. asilo "N" | Amm. prov. "F" | Ass. Imp. "AIMP" | Totale |
|-------------------------------|----------|-----------------|---------------|----------------|-----------------|-----------------|----------------|------------------|--------|
| Capo operaio                  | 7        | 4               | 1             | 0              | 7               | 0               | 0              | 0                | 19     |
| Lav. qual. con cert. + 3 anni | 42       | 16              | 2             | 0              | 80              | 0               | 0              | 0                | 140    |
| Lav. qual. senza cert.        | 8        | 13              | 13            | 1              | 128             | 0               | 0              | 0                | 163    |
| Lav. ausiliario               | 3        | 3               | 4             | 0              | 11              | 0               | 0              | 0                | 21     |
| Lav. estraneo al ramo         | 0        | 1               | 0             | 0              | 4               | 0               | 0              | 0                | 5      |
| Giov. lav. I° anno - AFC      | 6        | 2               | 1             | 0              | 0               | 0               | 0              | 0                | 9      |
| Giov. lav. II° anno - AFC     | 4        | 0               | 3             | 0              | 2               | 0               | 0              | 0                | 9      |
| Giov. lav. III° anno - AFC    | 2        | 1               | 0             | 0              | 4               | 0               | 1              | 0                | 8      |
| Giov. lav. I° anno - CFP      | 1        | 0               | 0             | 0              | 1               | 0               | 0              | 0                | 2      |
| Giov. lav. II° anno - CFP     | 0        | 0               | 0             | 0              | 0               | 0               | 0              | 0                | 0      |
| Giov. lav. III° anno - CFP    | 1        | 0               | 0             | 0              | 0               | 0               | 0              | 0                | 1      |
| App. I° anno - AFC            | 6        | 0               | 1             | 0              | 9               | 0               | 0              | 0                | 16     |
| App. II° anno - AFC           | 6        | 2               | 0             | 0              | 1               | 1               | 0              | 0                | 10     |
| App. III° anno - AFC          | 8        | 1               | 2             | 0              | 4               | 0               | 0              | 0                | 15     |
| App. I° anno - CFP            | 0        | 0               | 1             | 0              | 0               | 0               | 0              | 0                | 1      |
| App. II° anno - CFP           | 1        | 0               | 0             | 0              | 0               | 0               | 0              | 0                | 1      |
| Altra qualifica               | 7        | 2               | 1             | 0              | 5               | 0               | 0              | 0                | 15     |
|                               | 102      | 45              | 29            | 1              | 256             | 1               | 1              | 0                | 435    |

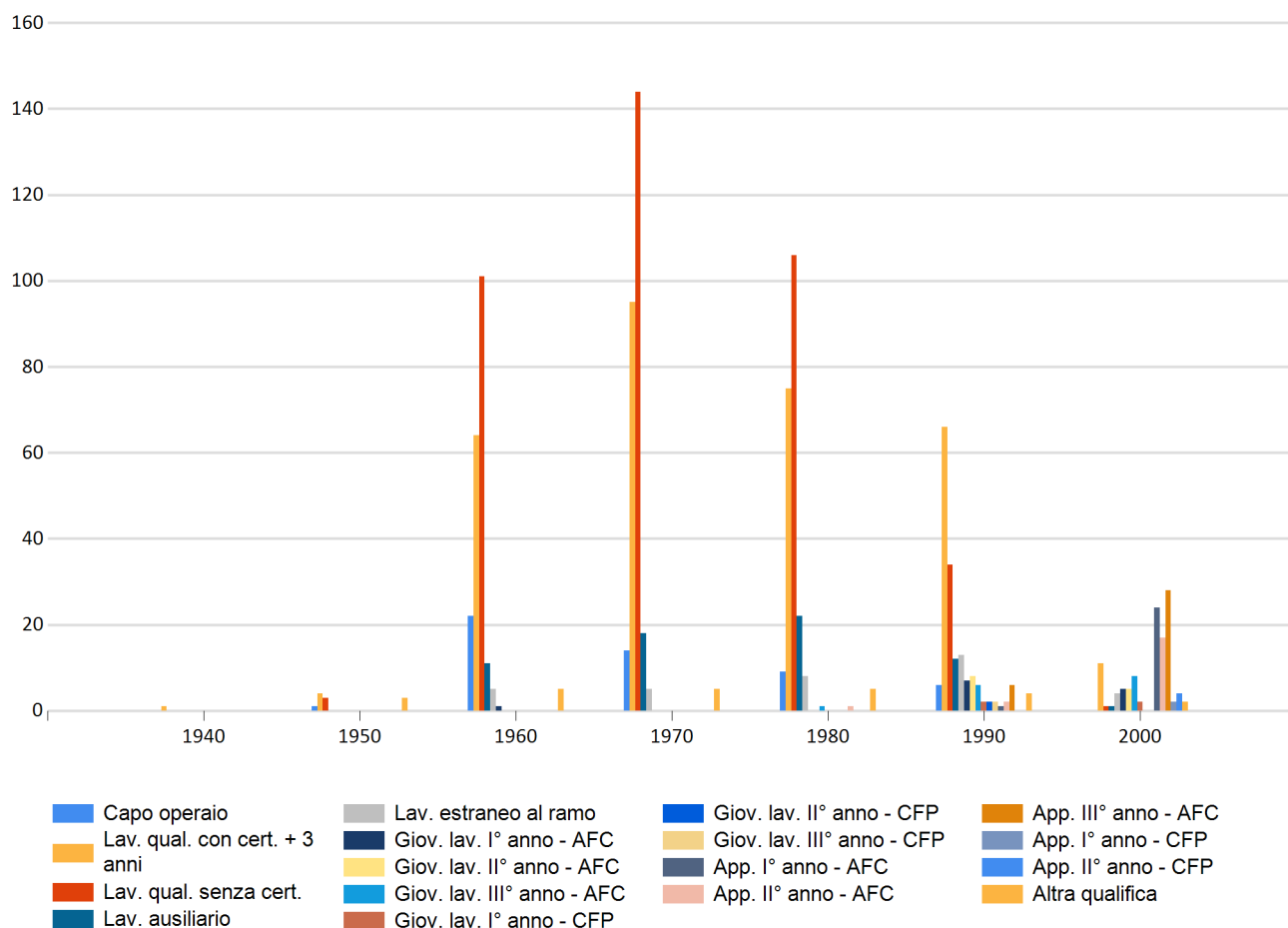


Lavoratori suddivisi per tipo di permesso e classe salariale nel 2023 (Regione Mendrisio)

|                               | Svizzeri | Domiciliati "C" | Dimoranti "B" | Dim. temp. "L" | Frontalieri "G" | Rich. asilo "N" | Amm. prov. "F" | Ass. Imp. "AIMP" | Totale |
|-------------------------------|----------|-----------------|---------------|----------------|-----------------|-----------------|----------------|------------------|--------|
| Capo operaio                  | 2        | 0               | 0             | 0              | 4               | 0               | 0              | 0                | 6      |
| Lav. qual. con cert. + 3 anni | 15       | 2               | 0             | 0              | 20              | 0               | 0              | 0                | 37     |
| Lav. qual. senza cert.        | 6        | 2               | 0             | 0              | 63              | 0               | 0              | 1                | 72     |
| Lav. ausiliario               | 0        | 0               | 0             | 0              | 6               | 0               | 0              | 0                | 6      |
| Lav. estraneo al ramo         | 0        | 1               | 2             | 0              | 3               | 0               | 0              | 0                | 6      |
| Giov. lav. I° anno - AFC      | 0        | 0               | 1             | 0              | 0               | 0               | 0              | 0                | 1      |
| Giov. lav. II° anno - AFC     | 0        | 0               | 0             | 0              | 0               | 0               | 0              | 0                | 0      |
| Giov. lav. III° anno - AFC    | 1        | 0               | 0             | 0              | 0               | 0               | 0              | 0                | 1      |
| Giov. lav. I° anno - CFP      | 0        | 0               | 0             | 0              | 0               | 0               | 0              | 0                | 0      |
| Giov. lav. II° anno - CFP     | 0        | 0               | 0             | 0              | 0               | 0               | 0              | 0                | 0      |
| Giov. lav. III° anno - CFP    | 0        | 0               | 0             | 0              | 0               | 0               | 1              | 0                | 1      |
| App. I° anno - AFC            | 1        | 0               | 0             | 0              | 0               | 0               | 0              | 0                | 1      |
| App. II° anno - AFC           | 1        | 0               | 0             | 0              | 0               | 0               | 0              | 0                | 1      |
| App. III° anno - AFC          | 1        | 0               | 0             | 0              | 1               | 0               | 0              | 0                | 2      |
| App. I° anno - CFP            | 0        | 0               | 0             | 0              | 0               | 0               | 0              | 0                | 0      |
| App. II° anno - CFP           | 0        | 0               | 0             | 0              | 0               | 0               | 1              | 0                | 1      |
| Altra qualifica               | 0        | 0               | 0             | 0              | 1               | 0               | 0              | 0                | 1      |
|                               | 27       | 5               | 3             | 0              | 98              | 0               | 2              | 1                | 136    |



## Lavoratori suddivisi per anno di nascita (2023)



|                               | 1940 | 1950 | 1960 | 1970 | 1980 | 1990 | 2000 | Totale |
|-------------------------------|------|------|------|------|------|------|------|--------|
| Capo operaio                  | 0    | 1    | 22   | 14   | 9    | 6    | 0    | 52     |
| Lav. qual. con cert. + 3 anni | 1    | 4    | 64   | 95   | 75   | 66   | 11   | 316    |
| Lav. qual. senza cert.        | 0    | 3    | 101  | 144  | 106  | 34   | 1    | 389    |
| Lav. ausiliario               | 0    | 0    | 11   | 18   | 22   | 12   | 1    | 64     |
| Lav. estraneo al ramo         | 0    | 0    | 5    | 5    | 8    | 13   | 4    | 35     |
| Giov. lav. I° anno - AFC      | 0    | 0    | 1    | 0    | 0    | 7    | 5    | 13     |
| Giov. lav. II° anno - AFC     | 0    | 0    | 0    | 0    | 0    | 8    | 5    | 13     |
| Giov. lav. III° anno - AFC    | 0    | 0    | 0    | 0    | 1    | 6    | 8    | 15     |
| Giov. lav. I° anno - CFP      | 0    | 0    | 0    | 0    | 0    | 2    | 2    | 4      |
| Giov. lav. II° anno - CFP     | 0    | 0    | 0    | 0    | 0    | 2    | 0    | 2      |
| Giov. lav. III° anno - CFP    | 0    | 0    | 0    | 0    | 0    | 2    | 0    | 2      |
| App. I° anno - AFC            | 0    | 0    | 0    | 0    | 0    | 1    | 24   | 25     |
| App. II° anno - AFC           | 0    | 0    | 0    | 0    | 1    | 2    | 17   | 20     |
| App. III° anno - AFC          | 0    | 0    | 0    | 0    | 0    | 6    | 28   | 34     |
| App. I° anno - CFP            | 0    | 0    | 0    | 0    | 0    | 0    | 2    | 2      |
| App. II° anno - CFP           | 0    | 0    | 0    | 0    | 0    | 0    | 4    | 4      |
| Altra qualifica               | 0    | 3    | 5    | 5    | 5    | 4    | 2    | 24     |
|                               | 1    | 11   | 209  | 281  | 227  | 171  | 114  | 1014   |

## Medie salariali 2023

| Classe salariale / qualifica lavoratori | Nr. lavoratori occupati | Media salariale (CHF/mese) |
|---|-------------------------|----------------------------|
| Capo operaio                            | 52                      | 7'224.31                   |
| Lav. qual. con cert. + 3 anni           | 316                     | 5'267.46                   |
| Lav. qual. senza cert.                  | 389                     | 4'926.36                   |
| Lav. ausiliario                         | 64                      | 4'496.36                   |
| Lav. estraneo al ramo                   | 35                      | 4'304.56                   |
| Giov. lav. I° anno - AFC                | 13                      | 4'284.15                   |
| Giov. lav. II° anno - AFC               | 13                      | 4'549.38                   |
| Giov. lav. III° anno - AFC              | 15                      | 5'038.75                   |
| Giov. lav. I° anno - CFP                | 4                       | 4'484.75                   |
| Giov. lav. II° anno - CFP               | 2                       | 4'163.50                   |
| Giov. lav. III° anno - CFP              | 2                       | 4'685.50                   |
| App. I° anno - AFC                      | 25                      | 876.80                     |
| App. II° anno - AFC                     | 20                      | 1'117.50                   |
| App. III° anno - AFC                    | 34                      | 1'980.50                   |
| App. I° anno - CFP                      | 2                       | 785.00                     |
| App. II° anno - CFP                     | 4                       | 900.00                     |
| Altra qualifica                         | 24                      | 4'898.63                   |

