



DATI STATISTICI

relativi alla manodopera occupata
nel Cantone Ticino

Anno 2023

Legenda classificazione salariale nel settore :

Classe salariale C	Lavoratore edile
Classe salariale B	Lavoratore edile con conoscenze professionali
Classe salariale A	Lavoratore qualificato
Classe salariale Q	Lavoratore diplomato
Classe salariale V	Capo

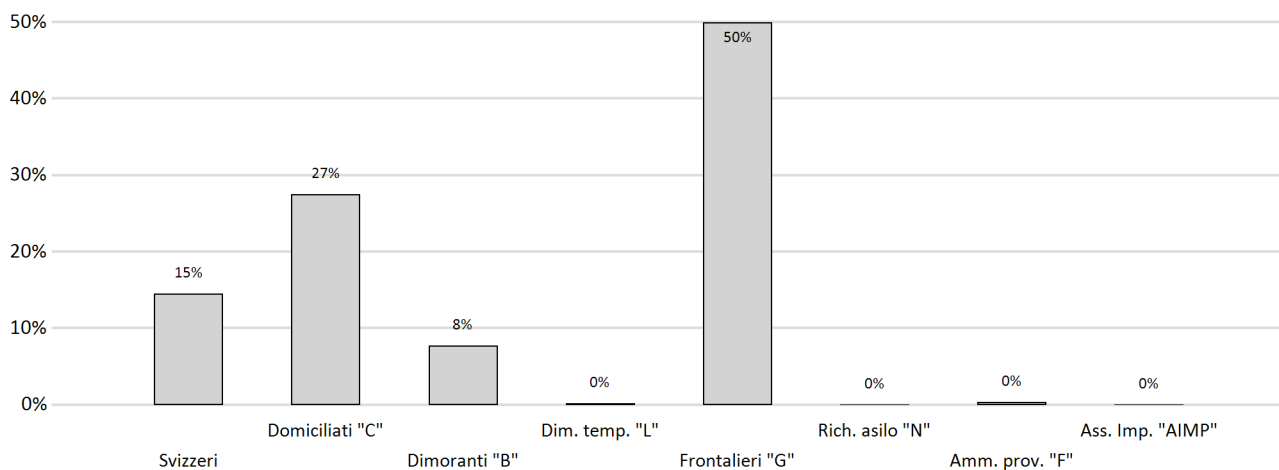
Legenda permessi di lavoro:

Domiciliati "C"	Permesso di domicilio. Il titolare del permesso "C" UE/AELS ha diritto di soggiornare in Svizzera e svolgere un'attività dipendente o indipendente ed è assimilato ad un cittadino svizzero ad eccezione del diritto di voto e di eleggibilità e dell'assolvimento del servizio militare.
Dimoranti "B"	Permesso di dimora. Il cittadino UE/AELS che intende esercitare un'attività dipendente in Svizzera può ottenere un permesso "B" se dispone di una conferma d'impiego/contratto di lavoro dalla durata minima di 1 anno o a tempo indeterminato.
Dim. Temp. "L"	Permesso di dimora temporanea. Il cittadino UE/AELS che intende esercitare un'attività dipendente in Svizzera e che dispone di una conferma d'impiego/contratto di lavoro della durata massima di 364 giorni, può chiedere il rilascio di un permesso di dimora temporanea "L".
Frontalieri "G"	Permesso per frontalieri. Viene rilasciato alla persona che ha la nazionalità di un Paese UE/AELS che intende esercitare un'attività lucrativa dipendente o indipendente in Svizzera senza trasferire la propria residenza nel nostro Paese. Il cittadino UE/AELS che intende ottenere un permesso "G", deve disporre di un contratto di lavoro sottoscritto con un datore di lavoro in Svizzera.
Rich. Asilo "N"	Permesso per richiedenti l'asilo. Viene rilasciato agli stranieri che sono messi in procedura d'asilo.
Amm. Prov "F"	Permesso per stranieri ammessi provvisoriamente. È rilasciato agli stranieri che vengono ammessi provvisoriamente in Svizzera. Le persone con tali statuti possono, dopo tre mesi dal loro arrivo in Svizzera, chiedere l'autorizzazione a svolgere un'attività lavorativa. Tale istanza soggiace al preavviso dell'ufficio del mercato del lavoro.
Ass. Imp. "AIMP"	Notifica attività lucrativa. Lavoratori dipendenti provenienti da uno Stato membro della UE/AELS con assunzione d'impiego presso datore di lavoro svizzero per un massimo di 90 giorni lavorativi o 3 mesi per anno civile.

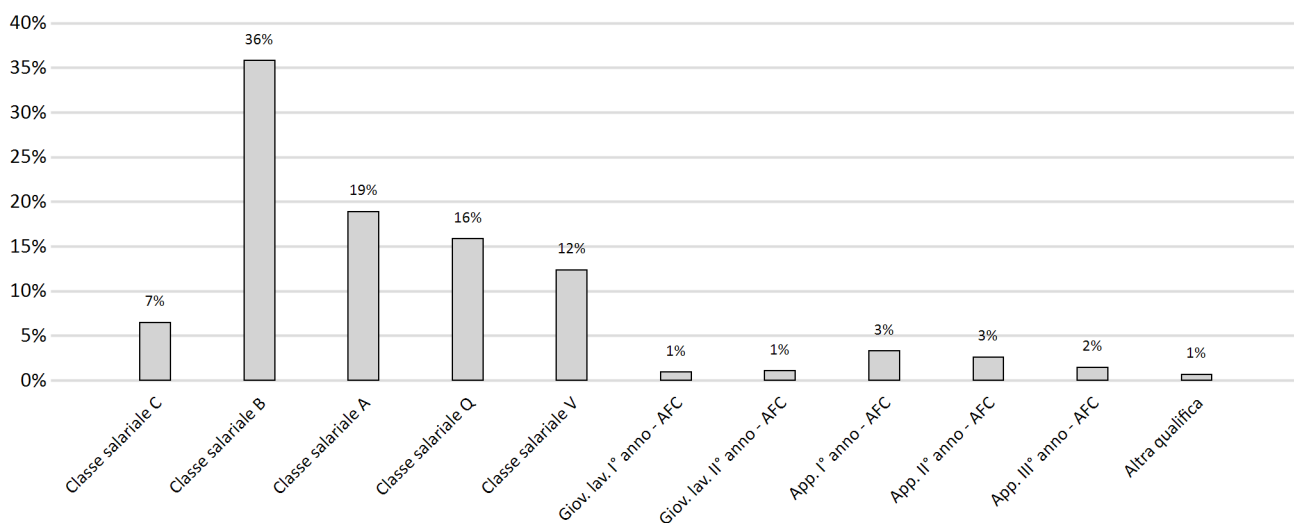
Manodopera attiva nel Cantone Ticino nel 2023

	Svizzeri	Domiciliati "C"	Dimoranti "B"	Dim. temp. "L"	Frontalieri "G"	Rich. asilo "N"	Amm. prov. "F"	Ass. Imp. "AIMP"	Totale
Classe salariale C	2	8	7	1	28	0	1	0	47
Classe salariale B	11	64	19	0	163	0	0	0	257
Classe salariale A	14	50	10	0	62	0	0	0	136
Classe salariale Q	34	25	6	0	49	0	0	0	114
Classe salariale V	15	36	1	0	37	0	0	0	89
Giov. lav. I° anno - AFC	3	1	1	0	2	0	0	0	7
Giov. lav. II° anno - AFC	5	2	0	0	1	0	0	0	8
App. I° anno - AFC	9	4	4	0	7	0	0	0	24
App. II° anno - AFC	6	3	5	0	4	0	1	0	19
App. III° anno - AFC	4	2	2	0	3	0	0	0	11
Altra qualifica	1	2	0	0	2	0	0	0	5
	104	197	55	1	358	0	2	0	717

Lavoratori occupati per tipo di permesso

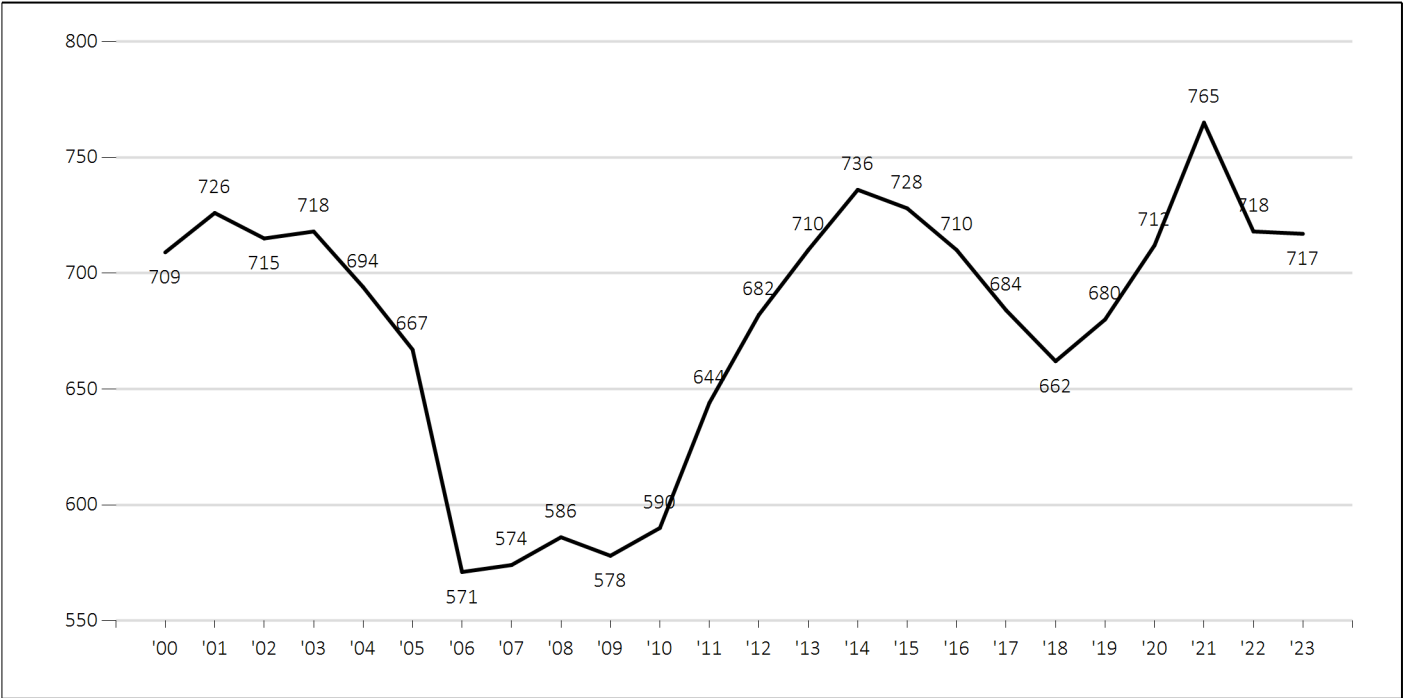


Lavoratori occupati per classe salariale



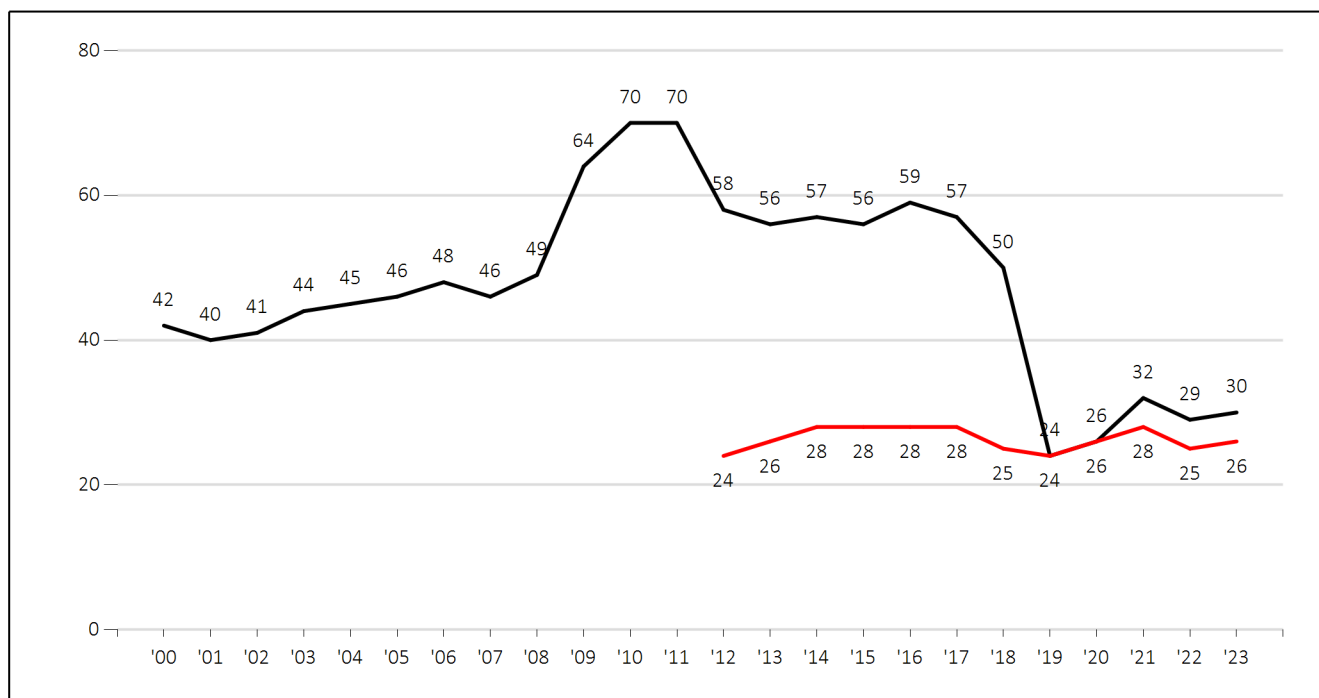
Fluttuazione della manodopera nel 2023

Anno	Manodopera occupata (indigeni + esteri)
2000	709
2001	726
2002	715
2003	718
2004	694
2005	667
2006	571
2007	574
2008	586
2009	578
2010	590
2011	644
2012	682
2013	710
2014	736
2015	728
2016	710
2017	684
2018	662
2019	680
2020	712
2021	765
2022	718
2023	717



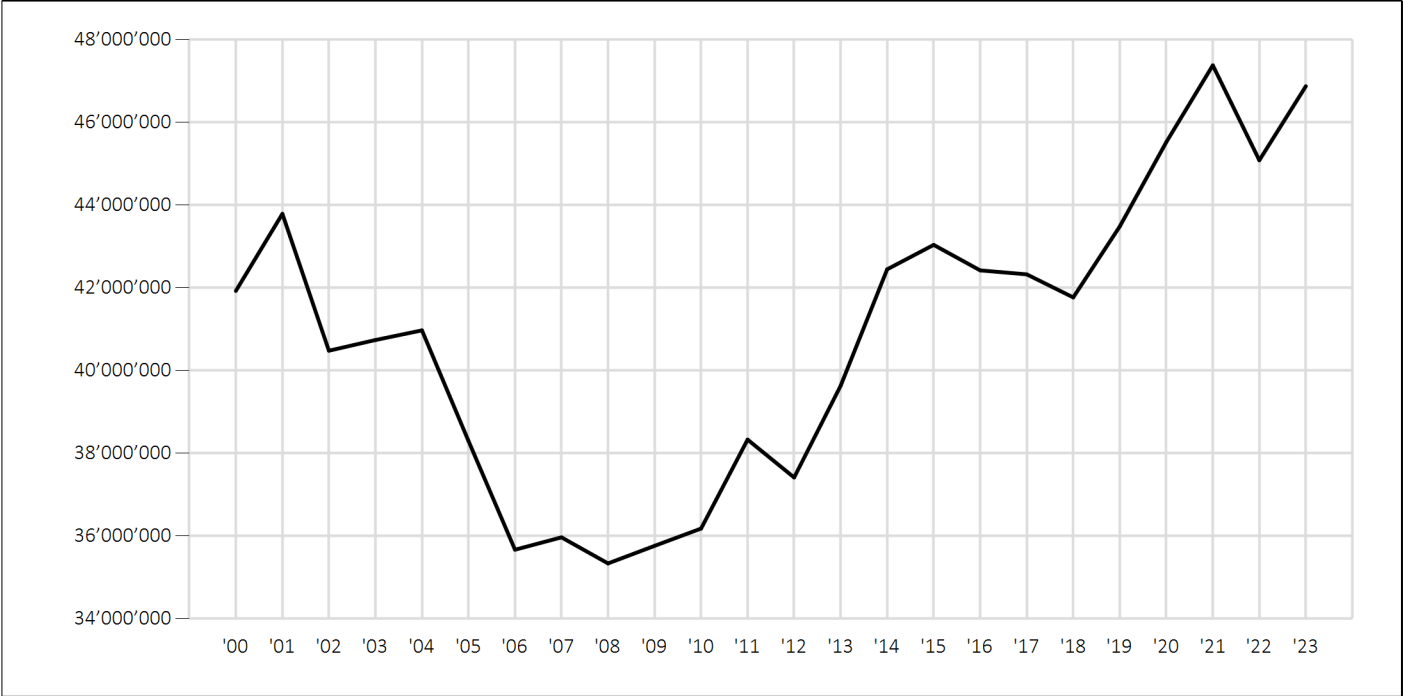
Fluttuazione delle ditte attive nel 2023

Anno	Nr. ditte totali	Nr. ditte con <u>almeno un</u> lavoratore
2000	42	
2001	40	
2002	41	
2003	44	
2004	45	
2005	46	
2006	48	
2007	46	
2008	49	
2009	64	
2010	70	
2011	70	
2012	58	24
2013	56	26
2014	57	28
2015	56	28
2016	59	28
2017	57	28
2018	50	25
2019	24	24
2020	26	26
2021	32	28
2022	29	25
2023	30	26



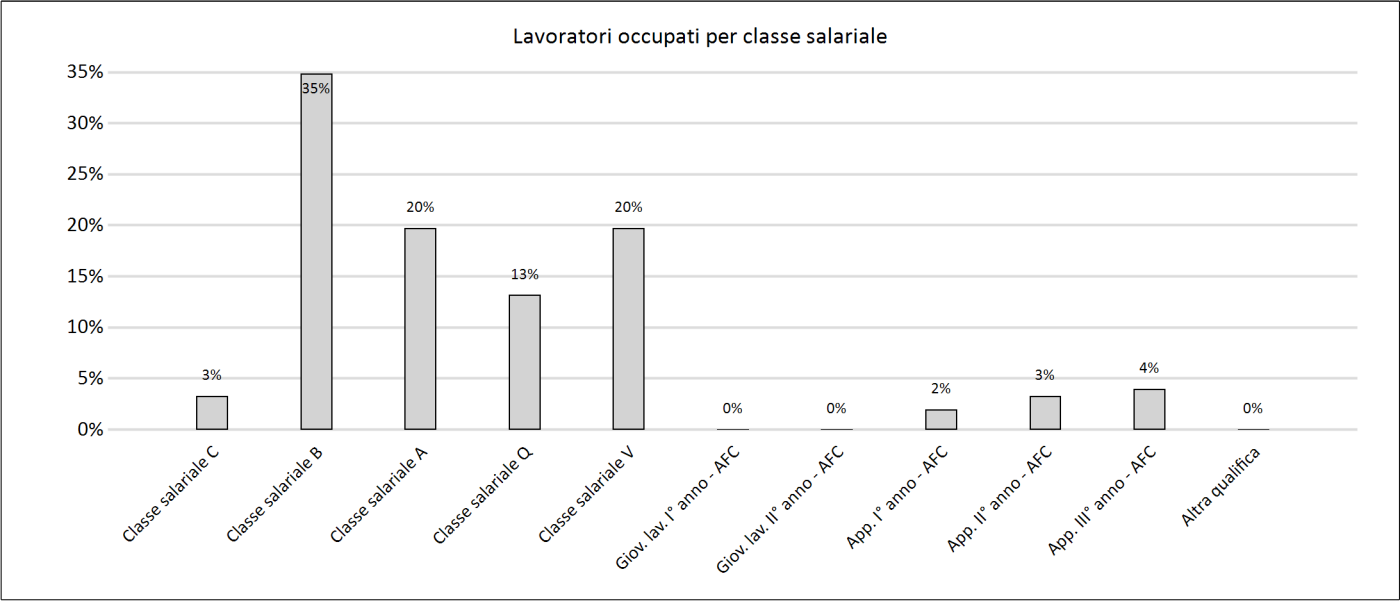
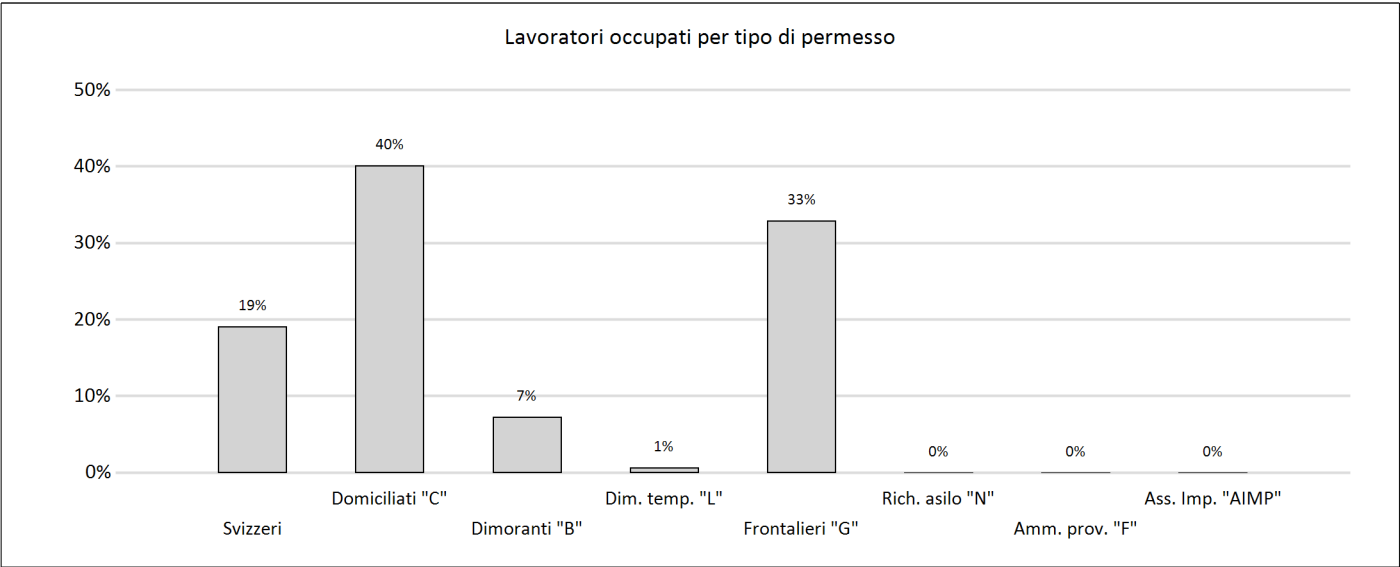
Fluttuazione della massa salariale congruata nel 2023

Anno	Massa salariale (CHF)
2000	41'923'924
2001	43'786'387
2002	40'477'878
2003	40'736'249
2004	40'969'581
2005	38'296'319
2006	35'666'436
2007	35'965'277
2008	35'335'056
2009	35'759'792
2010	36'177'749
2011	38'328'409
2012	37'412'938
2013	39'630'262
2014	42'445'735
2015	43'036'540
2016	42'420'028
2017	42'323'831
2018	41'766'447
2019	43'482'255
2020	45'520'908
2021	47'377'528
2022	45'081'786
2023	46'872'384



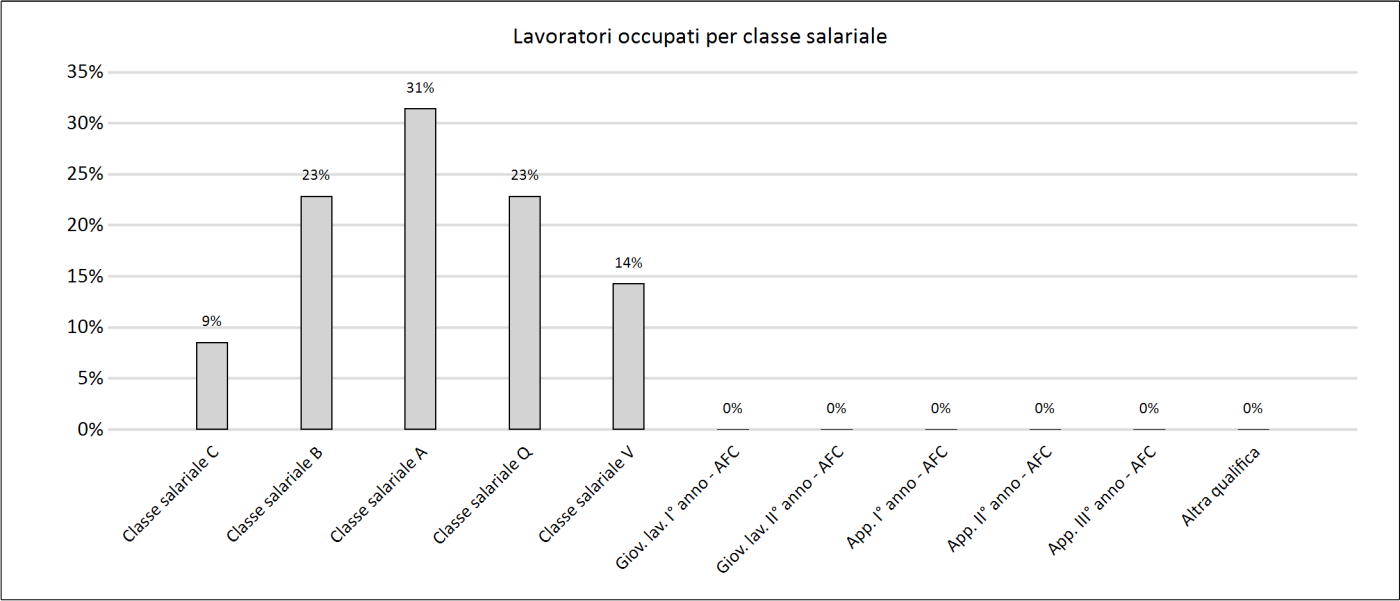
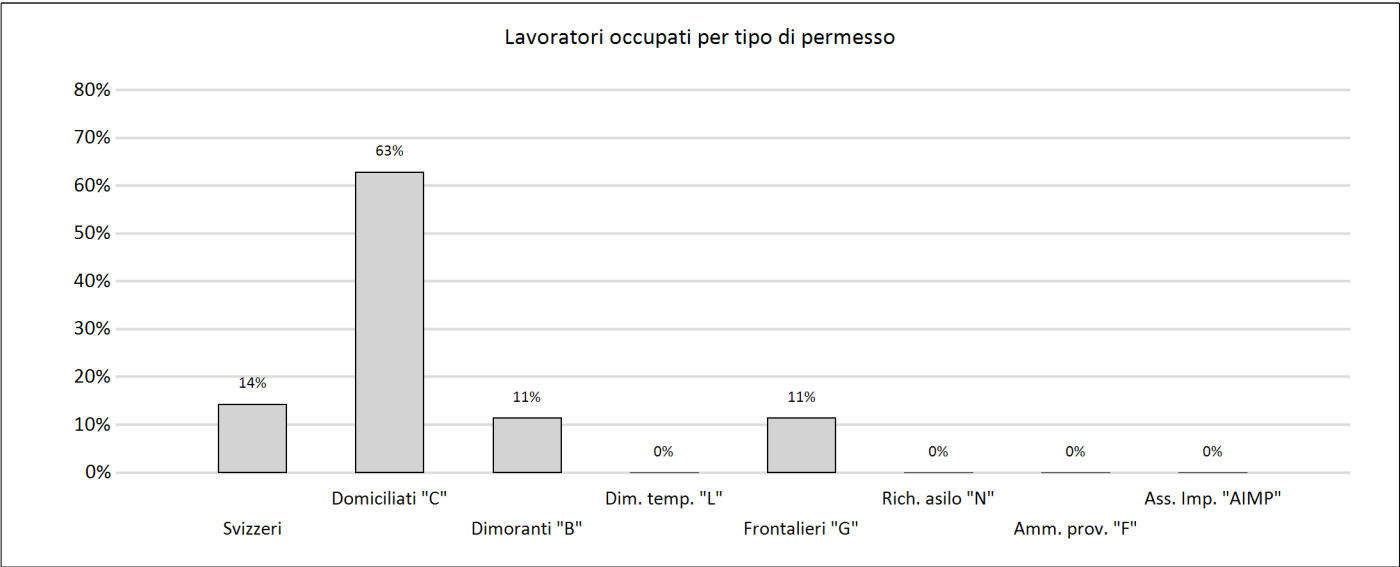
Lavoratori suddivisi per tipo di permesso e classe salariale nel 2023 (Regione Bellinzona)

	Svizzeri	Domiciliati "C"	Dimoranti "B"	Dim. temp. "L"	Frontalieri "G"	Rich. asilo "N"	Amm. prov. "F"	Ass. Imp. "AIMP"	Totale
Classe salariale C	0	1	0	1	3	0	0	0	5
Classe salariale B	3	26	6	0	18	0	0	0	53
Classe salariale A	6	9	2	0	13	0	0	0	30
Classe salariale Q	8	5	2	0	5	0	0	0	20
Classe salariale V	5	16	0	0	9	0	0	0	30
Giov. lav. I° anno - AFC	0	0	0	0	0	0	0	0	0
Giov. lav. II° anno - AFC	0	0	0	0	0	0	0	0	0
App. I° anno - AFC	2	1	0	0	0	0	0	0	3
App. II° anno - AFC	2	1	1	0	1	0	0	0	5
App. III° anno - AFC	3	2	0	0	1	0	0	0	6
Altra qualifica	0	0	0	0	0	0	0	0	0
	29	61	11	1	50	0	0	0	152



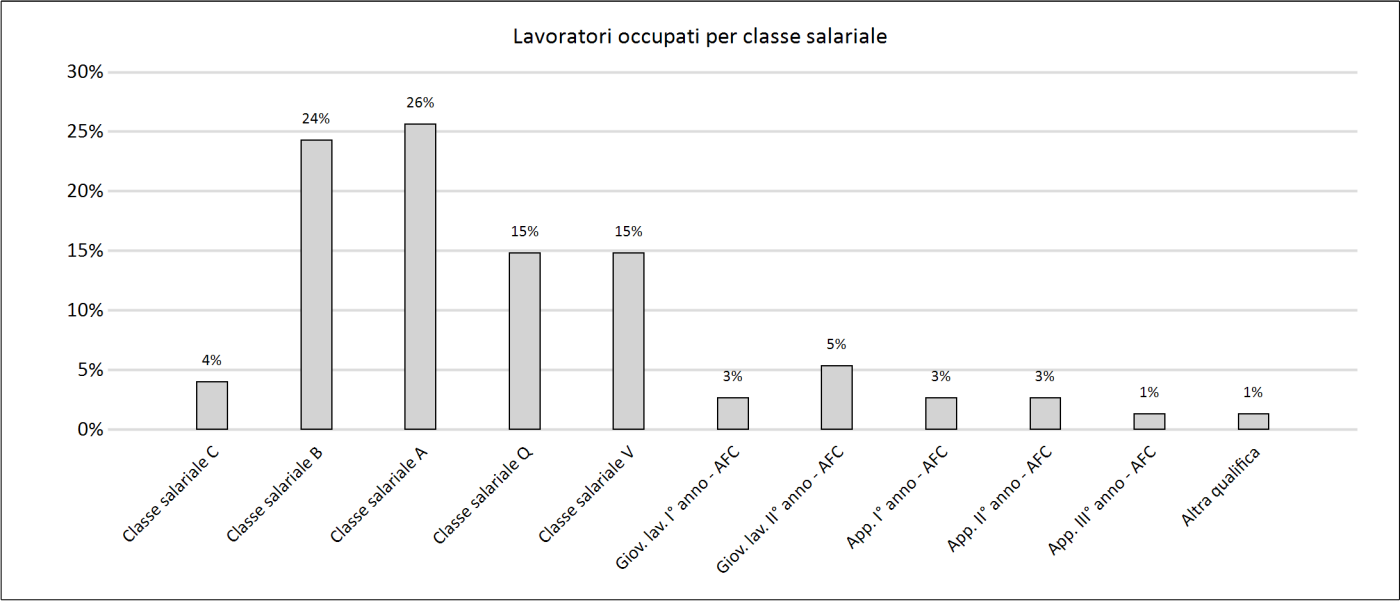
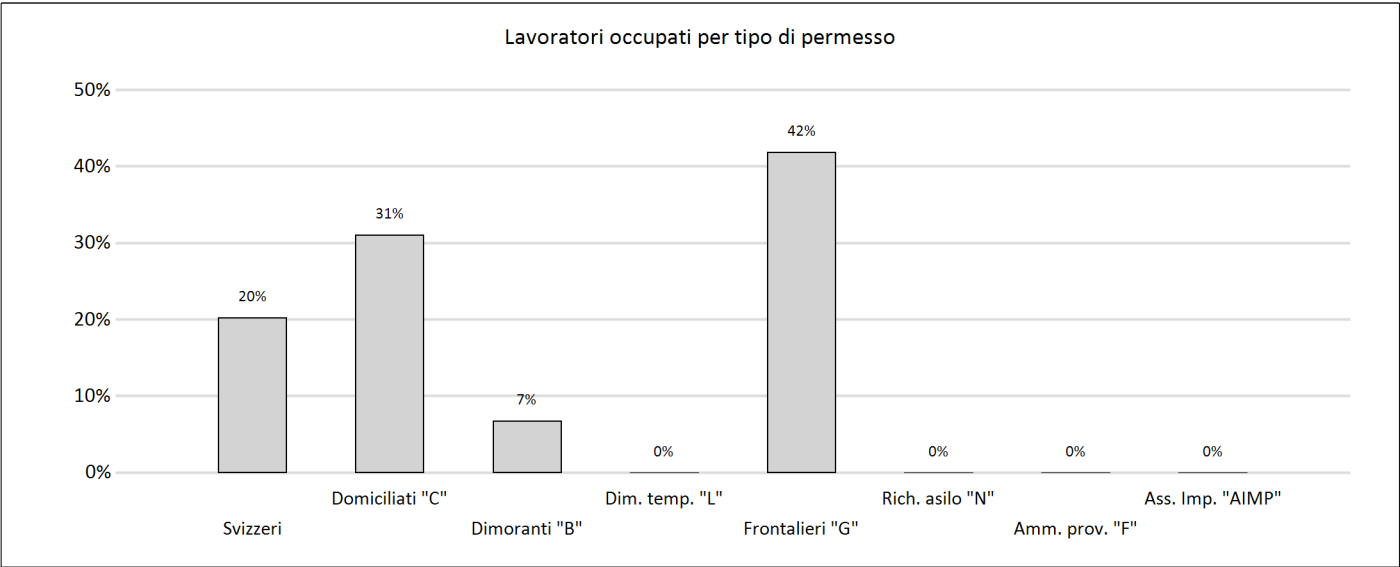
Lavoratori suddivisi per tipo di permesso e classe salariale nel 2023 (Regione Biasca e Valli)

	Svizzeri	Domiciliati "C"	Dimoranti "B"	Dim. temp. "L"	Frontalieri "G"	Rich. asilo "N"	Amm. prov. "F"	Ass. Imp. "AIMP"	Totale
Classe salariale C	1	0	2	0	0	0	0	0	3
Classe salariale B	1	5	1	0	1	0	0	0	8
Classe salariale A	2	8	1	0	0	0	0	0	11
Classe salariale Q	1	5	0	0	2	0	0	0	8
Classe salariale V	0	4	0	0	1	0	0	0	5
Giov. lav. I° anno - AFC	0	0	0	0	0	0	0	0	0
Giov. lav. II° anno - AFC	0	0	0	0	0	0	0	0	0
App. I° anno - AFC	0	0	0	0	0	0	0	0	0
App. II° anno - AFC	0	0	0	0	0	0	0	0	0
App. III° anno - AFC	0	0	0	0	0	0	0	0	0
Altra qualifica	0	0	0	0	0	0	0	0	0
	5	22	4	0	4	0	0	0	35



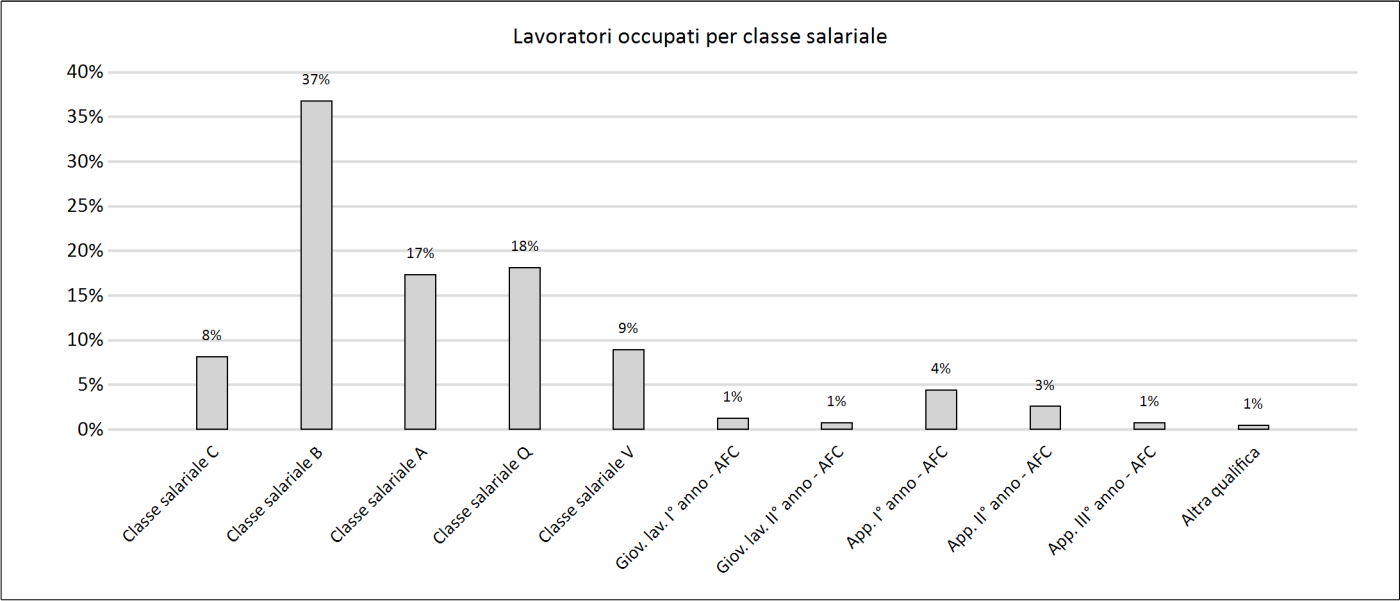
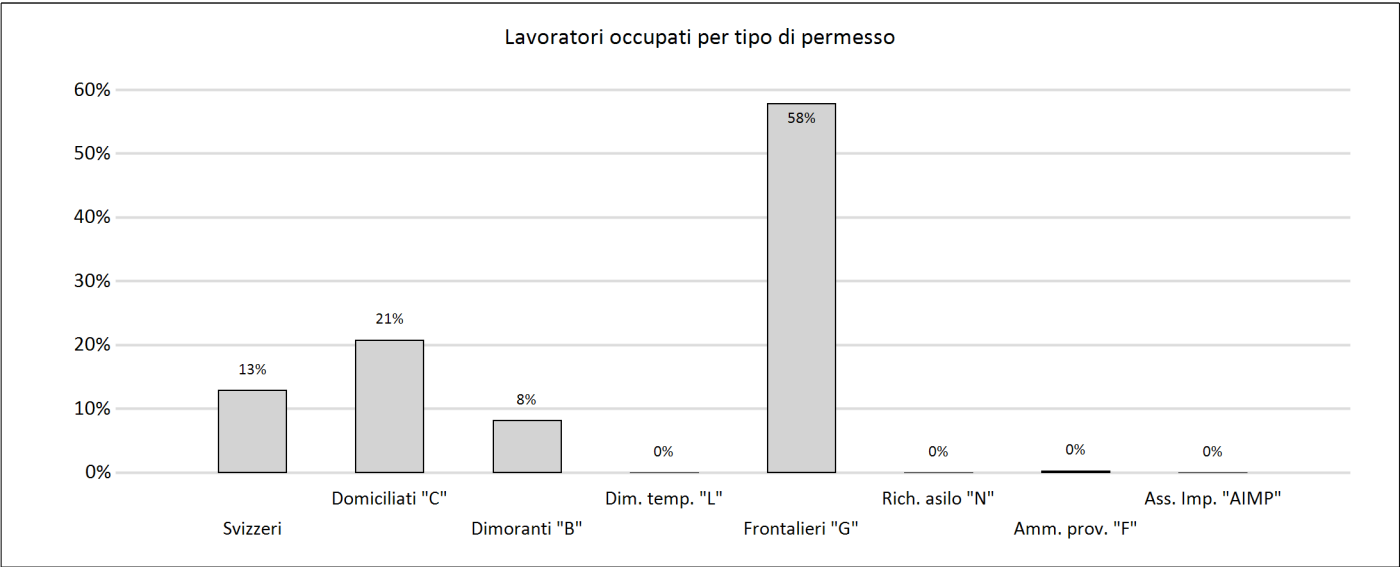
Lavoratori suddivisi per tipo di permesso e classe salariale nel 2023 (Regione Locarno)

	Svizzeri	Domiciliati "C"	Dimoranti "B"	Dim. temp. "L"	Frontalieri "G"	Rich. asilo "N"	Amm. prov. "F"	Ass. Imp. "AIMP"	Totale
Classe salariale C	0	0	2	0	1	0	0	0	3
Classe salariale B	0	6	2	0	10	0	0	0	18
Classe salariale A	3	7	0	0	9	0	0	0	19
Classe salariale Q	4	2	1	0	4	0	0	0	11
Classe salariale V	3	2	0	0	6	0	0	0	11
Giov. lav. I° anno - AFC	1	1	0	0	0	0	0	0	2
Giov. lav. II° anno - AFC	2	2	0	0	0	0	0	0	4
App. I° anno - AFC	1	1	0	0	0	0	0	0	2
App. II° anno - AFC	0	1	0	0	1	0	0	0	2
App. III° anno - AFC	1	0	0	0	0	0	0	0	1
Altra qualifica	0	1	0	0	0	0	0	0	1
	15	23	5	0	31	0	0	0	74



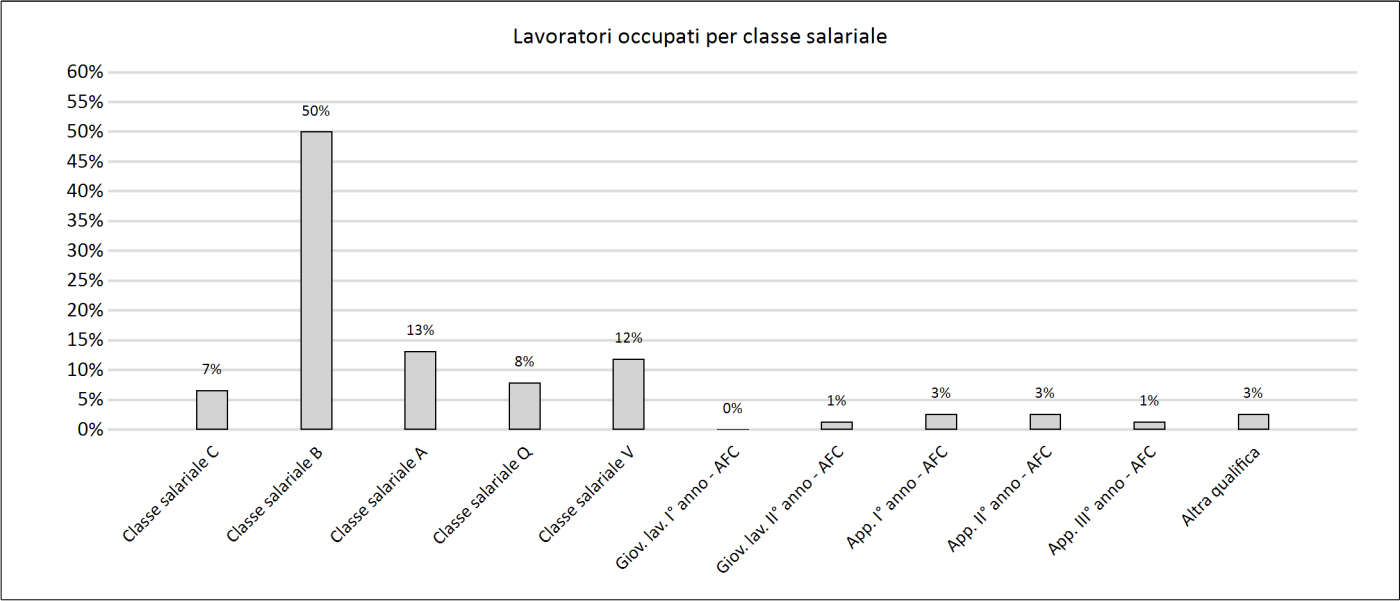
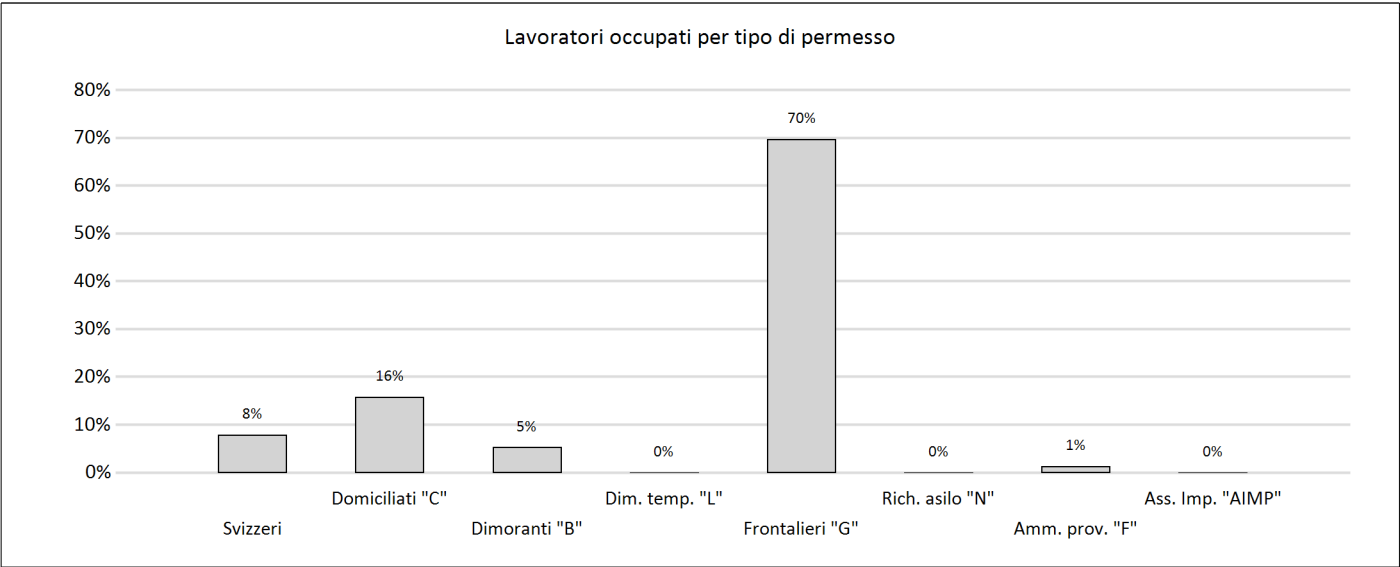
Lavoratori suddivisi per tipo di permesso e classe salariale nel 2023 (Regione Lugano)

	Svizzeri	Domiciliati "C"	Dimoranti "B"	Dim. temp. "L"	Frontalieri "G"	Rich. asilo "N"	Amm. prov. "F"	Ass. Imp. "AIMP"	Totale
Classe salariale C	1	5	3	0	21	0	1	0	31
Classe salariale B	5	22	9	0	104	0	0	0	140
Classe salariale A	3	24	7	0	32	0	0	0	66
Classe salariale Q	20	13	1	0	35	0	0	0	69
Classe salariale V	4	13	1	0	16	0	0	0	34
Giov. lav. I° anno - AFC	2	0	1	0	2	0	0	0	5
Giov. lav. II° anno - AFC	3	0	0	0	0	0	0	0	3
App. I° anno - AFC	6	1	4	0	6	0	0	0	17
App. II° anno - AFC	4	1	3	0	2	0	0	0	10
App. III° anno - AFC	0	0	2	0	1	0	0	0	3
Altra qualifica	1	0	0	0	1	0	0	0	2
	49	79	31	0	220	0	1	0	380

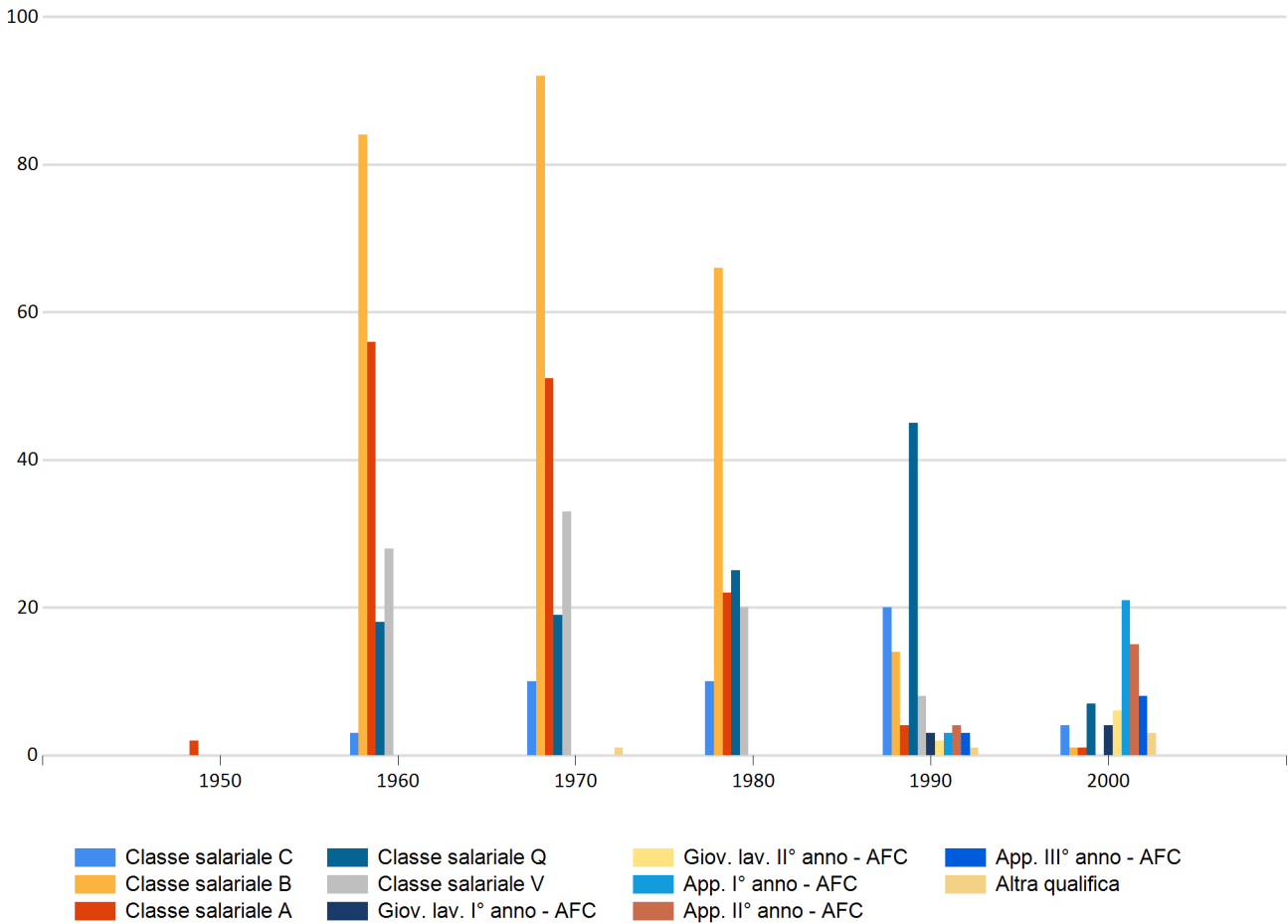


Lavoratori suddivisi per tipo di permesso e classe salariale nel 2023 (Regione Mendrisio)

	Svizzeri	Domiciliati "C"	Dimoranti "B"	Dim. temp. "L"	Frontalieri "G"	Rich. asilo "N"	Amm. prov. "F"	Ass. Imp. "AIMP"	Totale
Classe salariale C	0	2	0	0	3	0	0	0	5
Classe salariale B	2	5	1	0	30	0	0	0	38
Classe salariale A	0	2	0	0	8	0	0	0	10
Classe salariale Q	1	0	2	0	3	0	0	0	6
Classe salariale V	3	1	0	0	5	0	0	0	9
Giov. lav. I° anno - AFC	0	0	0	0	0	0	0	0	0
Giov. lav. II° anno - AFC	0	0	0	0	1	0	0	0	1
App. I° anno - AFC	0	1	0	0	1	0	0	0	2
App. II° anno - AFC	0	0	1	0	0	0	1	0	2
App. III° anno - AFC	0	0	0	0	1	0	0	0	1
Altra qualifica	0	1	0	0	1	0	0	0	2
	6	12	4	0	53	0	1	0	76



Lavoratori suddivisi per anno di nascita (2023)



	1950	1960	1970	1980	1990	2000	Totale
Classe salariale C	0	3	10	10	20	4	47
Classe salariale B	0	84	92	66	14	1	257
Classe salariale A	2	56	51	22	4	1	136
Classe salariale Q	0	18	19	25	45	7	114
Classe salariale V	0	28	33	20	8	0	89
Giov. lav. I° anno - AFC	0	0	0	0	3	4	7
Giov. lav. II° anno - AFC	0	0	0	0	2	6	8
App. I° anno - AFC	0	0	0	0	3	21	24
App. II° anno - AFC	0	0	0	0	4	15	19
App. III° anno - AFC	0	0	0	0	3	8	11
Altra qualifica	0	0	1	0	1	3	5
	2	189	206	143	107	70	717

Medie salariali 2023

Classe salariale / qualifica lavoratori	Nr. lavoratori occupati	Media salariale (CHF/mese)
Classe salariale C	47	4'803.20
Classe salariale B	257	5'492.91
Classe salariale A	136	5'902.71
Classe salariale Q	114	5'984.34
Classe salariale V	89	6'638.60
Giov. lav. I° anno - AFC	7	5'190.84
Giov. lav. II° anno - AFC	8	5'424.33
App. I° anno - AFC	24	1'999.61
App. II° anno - AFC	19	2'390.65
App. III° anno - AFC	11	3'075.77
Altra qualifica	5	3'308.80

