



DATI STATISTICI

relativi alla manodopera occupata
nel Cantone Ticino

Anno 2021

Legenda classificazione salariale nel settore :

Capo	Lavoratore qualificato riconosciuto come capo dal datore di lavoro o che ha conseguito la maestria federale.
Pos. pav. qual.	Lavoratore qualificato con Attestato Federale di Capacità o attestato estero riconosciuto come equivalente o riconosciuto come tale dal datore di lavoro.
Pos. pav. non qual.	Lavoratore con conoscenze ed esperienza professionale.

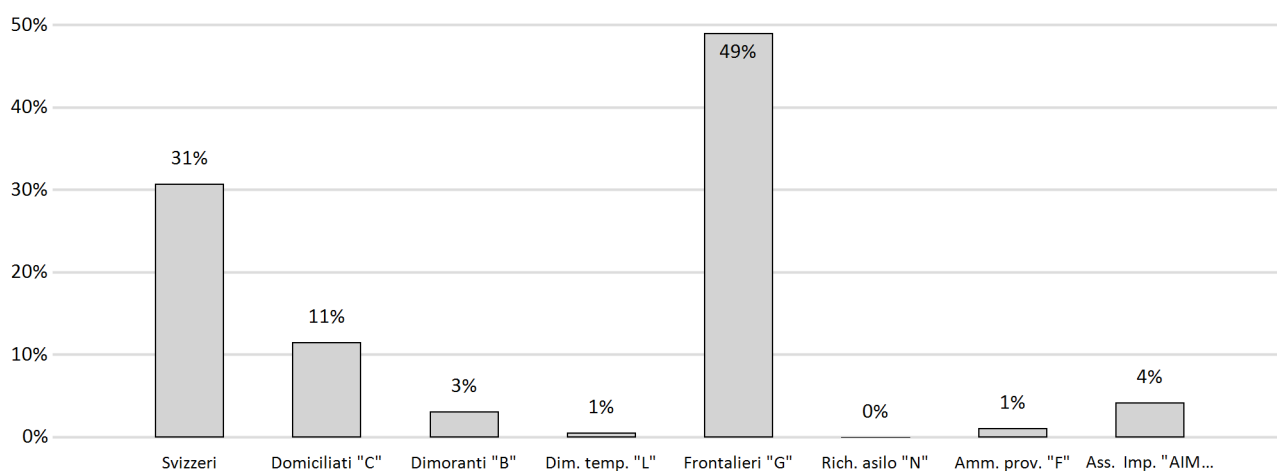
Legenda permessi di lavoro:

Domiciliati "C"	Permesso di domicilio. Il titolare del permesso "C" UE/AELS ha diritto di soggiornare in Svizzera e svolgere un'attività dipendente o indipendente ed è assimilato ad un cittadino svizzero ad eccezione del diritto di voto e di eleggibilità e dell'assolvimento del servizio militare.
Dimoranti "B"	Permesso di dimora. Il cittadino UE/AELS che intende esercitare un'attività dipendente in Svizzera può ottenere un permesso "B" se dispone di una conferma d'impiego/contratto di lavoro dalla durata minima di 1 anno o a tempo indeterminato.
Dim. Temp. "L"	Permesso di dimora temporanea. Il cittadino UE/AELS che intende esercitare un'attività dipendente in Svizzera e che dispone di una conferma d'impiego/contratto di lavoro della durata massima di 364 giorni, può chiedere il rilascio di un permesso di dimora temporanea "L".
Frontalieri "G"	Permesso per frontalieri. Viene rilasciato alla persona che ha la nazionalità di un Paese UE/AELS che intende esercitare un'attività lucrativa dipendente o indipendente in Svizzera senza trasferire la propria residenza nel nostro Paese. Il cittadino UE/AELS che intende ottenere un permesso "G", deve disporre di un contratto di lavoro sottoscritto con un datore di lavoro in Svizzera.
Rich. Asilo "N"	Permesso per richiedenti l'asilo. Viene rilasciato agli stranieri che sono messi in procedura d'asilo.
Amm. Prov "F"	Permesso per stranieri ammessi provvisoriamente. È rilasciato agli stranieri che vengono ammessi provvisoriamente in Svizzera. Le persone con tali statuti possono, dopo tre mesi dal loro arrivo in Svizzera, chiedere l'autorizzazione a svolgere un'attività lavorativa. Tale istanza soggia al preavviso dell'ufficio del mercato del lavoro.
Ass. Imp. "AIMP"	Notifica attività lucrativa. Lavoratori dipendenti provenienti da uno Stato membro della UE/AELS con assunzione d'impiego presso datore di lavoro svizzero per un massimo di 90 giorni lavorativi o 3 mesi per anno civile.

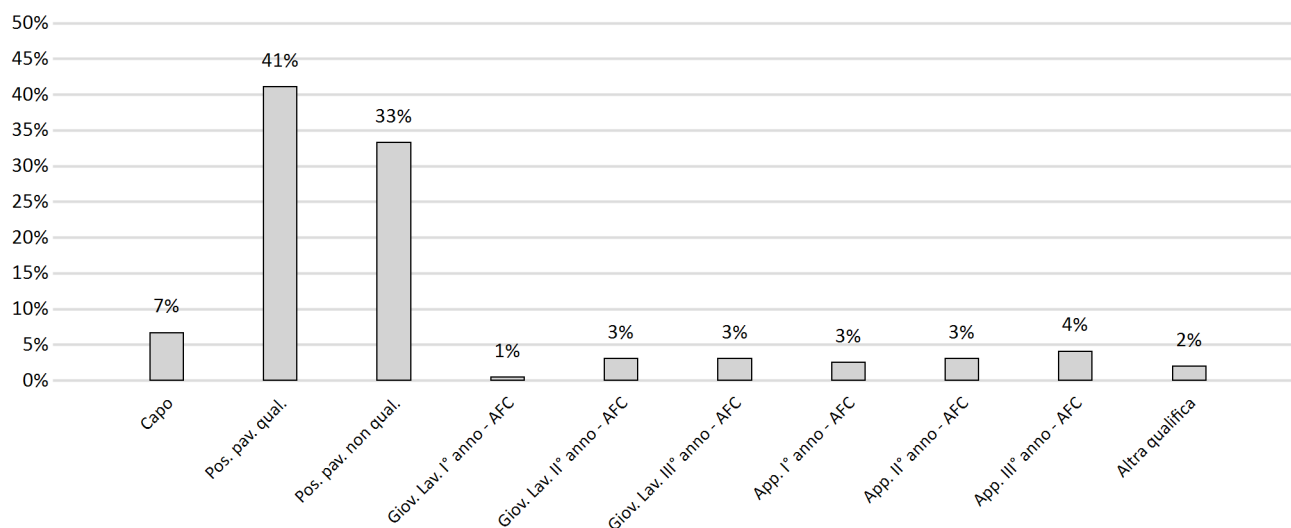
Manodopera attiva nel Cantone Ticino nel 2021

	Svizzeri	Domiciliati "C"	Dimoranti "B"	Dim. temp. "L"	Frontalieri "G"	Rich. asilo "N"	Amm. prov. "F"	Ass. Imp. "AIMP"	Totale
Capo	9	1	0	0	3	0	0	0	13
Pos. pav. qual.	25	12	1	0	35	0	0	6	79
Pos. pav. non qual.	8	3	5	1	45	0	0	2	64
Giov. Lav. I° anno - AFC	0	0	0	0	1	0	0	0	1
Giov. Lav. II° anno - AFC	4	1	0	0	1	0	0	0	6
Giov. Lav. III° anno - AFC	3	1	0	0	2	0	0	0	6
App. I° anno - AFC	2	0	0	0	1	0	2	0	5
App. II° anno - AFC	2	2	0	0	2	0	0	0	6
App. III° anno - AFC	5	1	0	0	2	0	0	0	8
Altra qualifica	1	1	0	0	2	0	0	0	4
	59	22	6	1	94	0	2	8	192

Lavoratori occupati per tipo di permesso

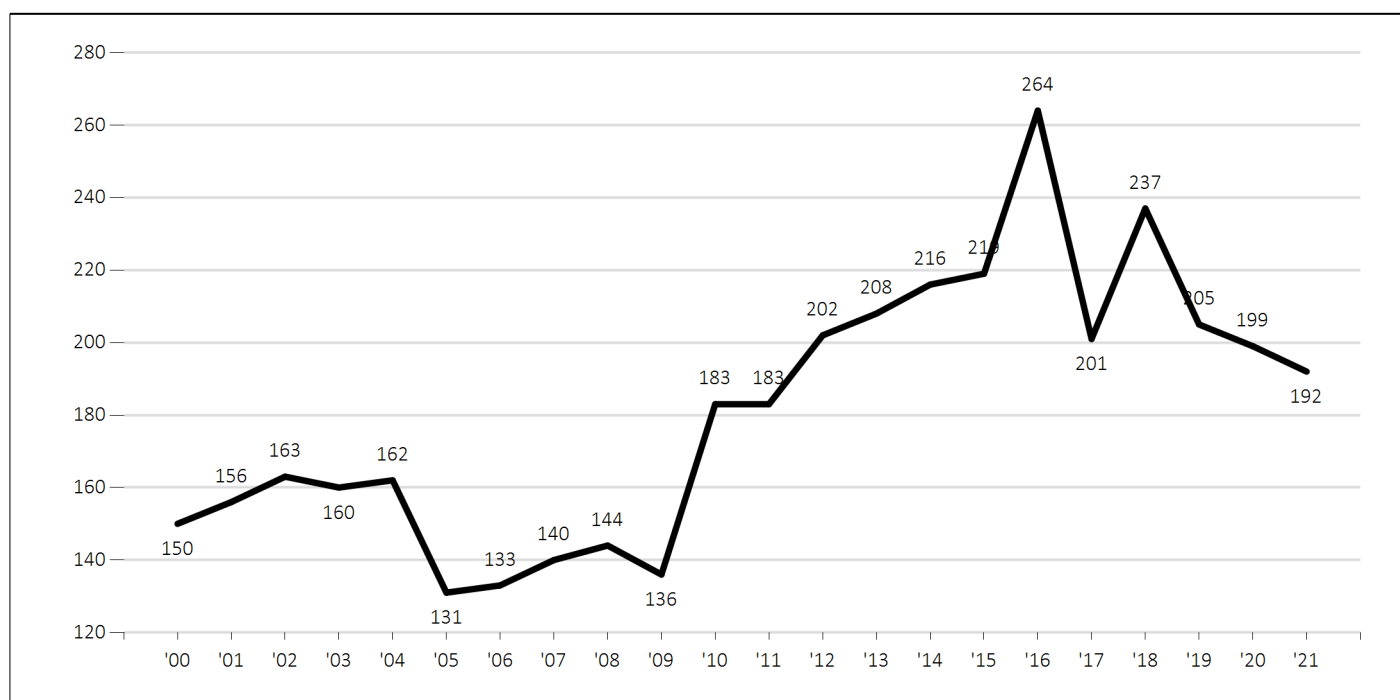


Lavoratori occupati per classe salariale



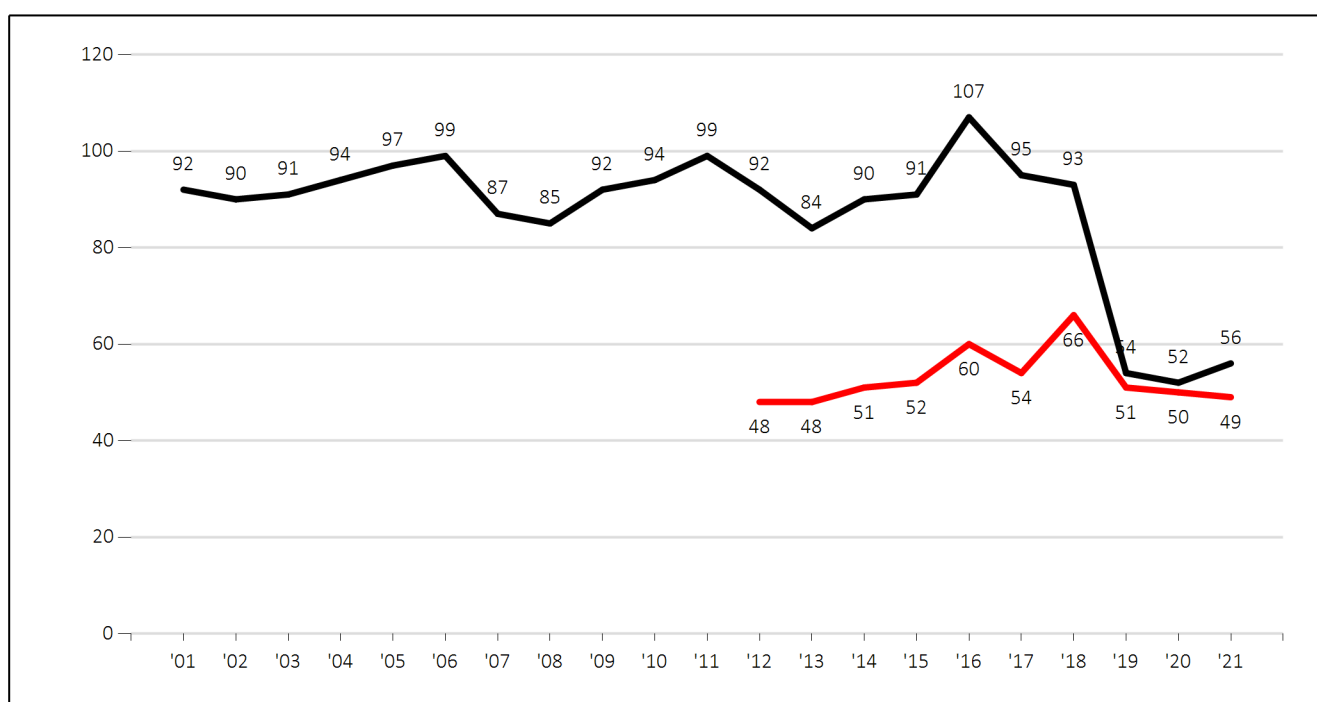
Fluttuazione della manodopera nel 2021

Anno	Manodopera occupata (indigeni + esteri)
2000	150
2001	156
2002	163
2003	160
2004	162
2005	131
2006	133
2007	140
2008	144
2009	136
2010	183
2011	183
2012	202
2013	208
2014	216
2015	219
2016	264
2017	201
2018	237
2019	205
2020	199
2021	192



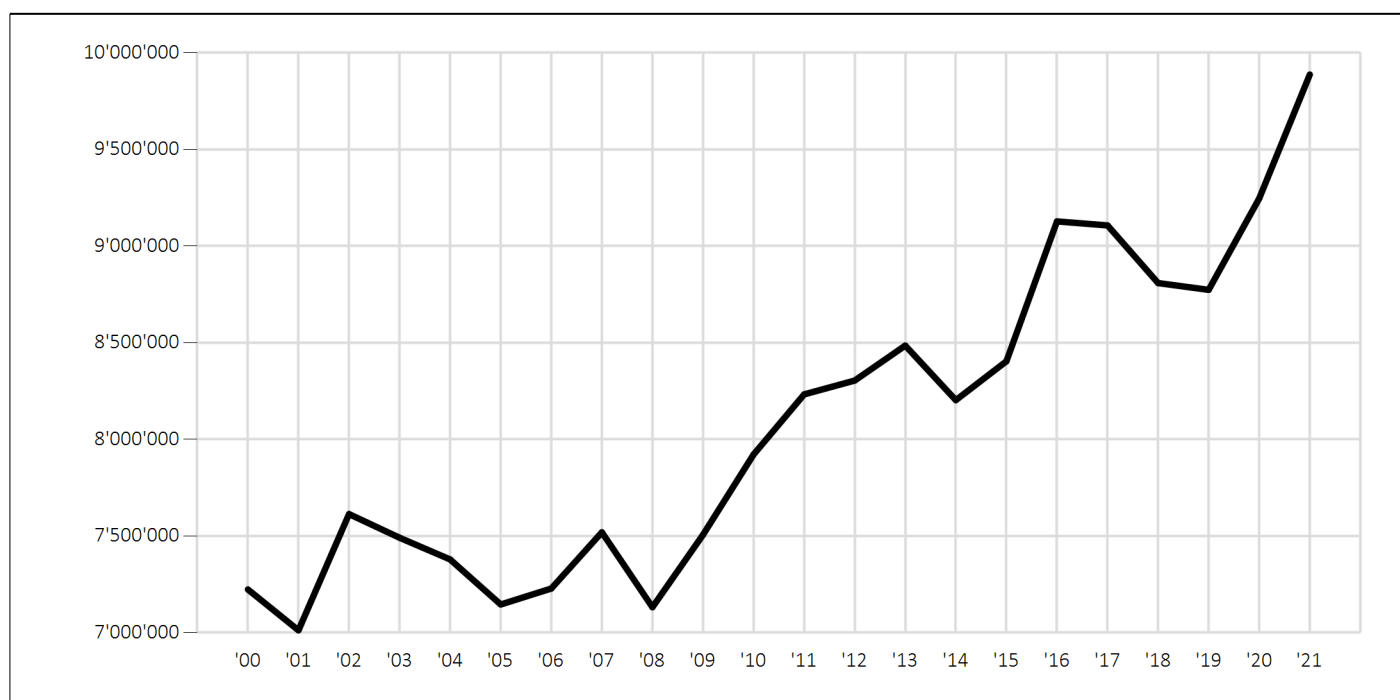
Fluttuazione delle ditte attive nel 2021

Anno	Nr. ditte totali	Nr. ditte con <u>almeno un</u> lavoratore
2001	92	
2002	90	
2003	91	
2004	94	
2005	97	
2006	99	
2007	87	
2008	85	
2009	92	
2010	94	
2011	99	
2012	92	48
2013	84	48
2014	90	51
2015	91	52
2016	107	60
2017	95	54
2018	93	66
2019	54	51
2020	52	50
2021	56	49



Fluttuazione della massa salariale conguagliata nel 2021

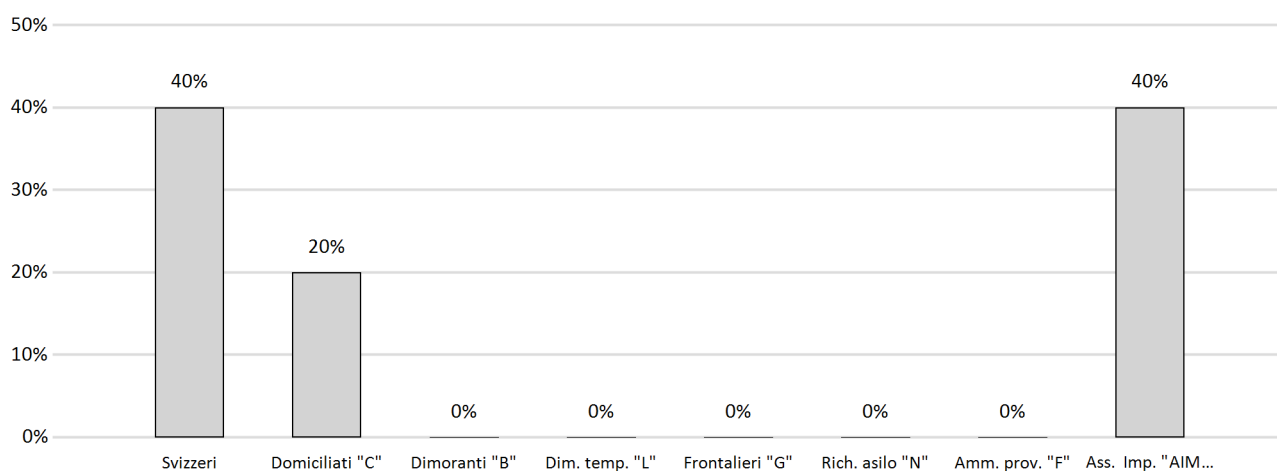
Anno	Massa salariale (CHF)
2000	7'222'942
2001	7'011'480
2002	7'612'810
2003	7'490'240
2004	7'377'956
2005	7'145'072
2006	7'227'740
2007	7'518'550
2008	7'130'919
2009	7'505'691
2010	7'920'995
2011	8'231'944
2012	8'303'553
2013	8'484'450
2014	8'202'321
2015	8'403'220
2016	9'126'853
2017	9'106'159
2018	8'807'933
2019	8'772'768
2020	9'246'059
2021	9'886'684



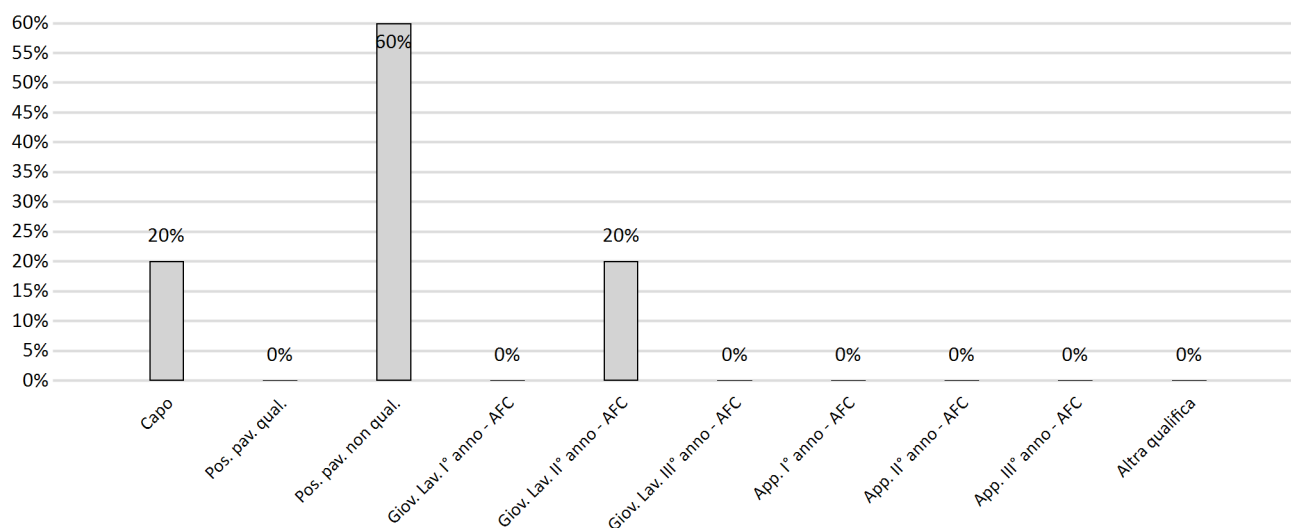
Lavoratori suddivisi per tipo di permesso e classe salariale nel 2021 (Regione Bellinzona)

	Svizzeri	Domiciliati "C"	Dimoranti "B"	Dim. temp. "L"	Frontalieri "G"	Rich. asilo "N"	Amm. prov. "F"	Ass. Imp. "AIMP"	Totale
Capo	1	0	0	0	0	0	0	0	1
Pos. pav. qual.	0	0	0	0	0	0	0	0	0
Pos. pav. non qual.	0	1	0	0	0	0	0	2	3
Giov. Lav. I° anno - AFC	0	0	0	0	0	0	0	0	0
Giov. Lav. II° anno - AFC	1	0	0	0	0	0	0	0	1
Giov. Lav. III° anno - AFC	0	0	0	0	0	0	0	0	0
App. I° anno - AFC	0	0	0	0	0	0	0	0	0
App. II° anno - AFC	0	0	0	0	0	0	0	0	0
App. III° anno - AFC	0	0	0	0	0	0	0	0	0
Altra qualifica	0	0	0	0	0	0	0	0	0
	2	1	0	0	0	0	0	2	5

Lavoratori occupati per tipo di permesso



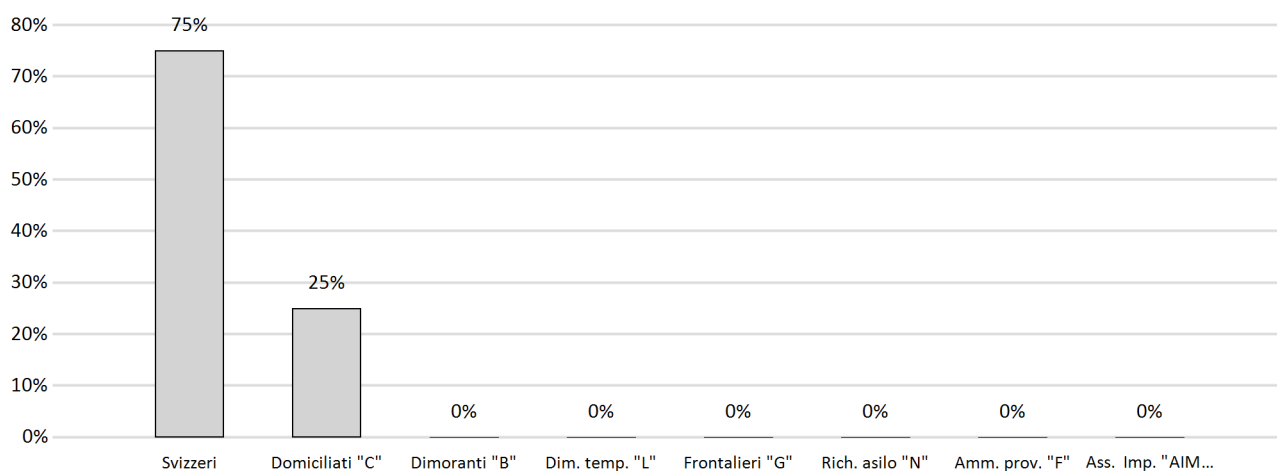
Lavoratori occupati per classe salariale



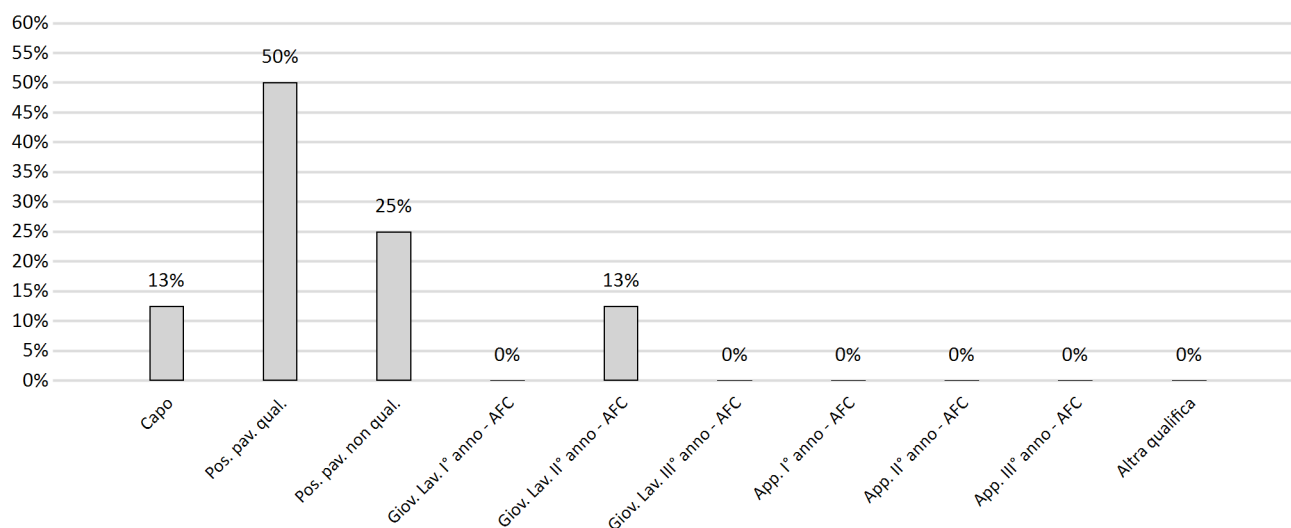
Lavoratori suddivisi per tipo di permesso e classe salariale nel 2021 (Regione Biasca e Valli)

	Svizzeri	Domiciliati "C"	Dimoranti "B"	Dim. temp. "L"	Frontalieri "G"	Rich. asilo "N"	Amm. prov. "F"	Ass. Imp. "AIMP"	Totale
Capo	1	0	0	0	0	0	0	0	1
Pos. pav. qual.	2	2	0	0	0	0	0	0	4
Pos. pav. non qual.	2	0	0	0	0	0	0	0	2
Giov. Lav. I° anno - AFC	0	0	0	0	0	0	0	0	0
Giov. Lav. II° anno - AFC	1	0	0	0	0	0	0	0	1
Giov. Lav. III° anno - AFC	0	0	0	0	0	0	0	0	0
App. I° anno - AFC	0	0	0	0	0	0	0	0	0
App. II° anno - AFC	0	0	0	0	0	0	0	0	0
App. III° anno - AFC	0	0	0	0	0	0	0	0	0
Altra qualifica	0	0	0	0	0	0	0	0	0
	6	2	0	0	0	0	0	0	8

Lavoratori occupati per tipo di permesso



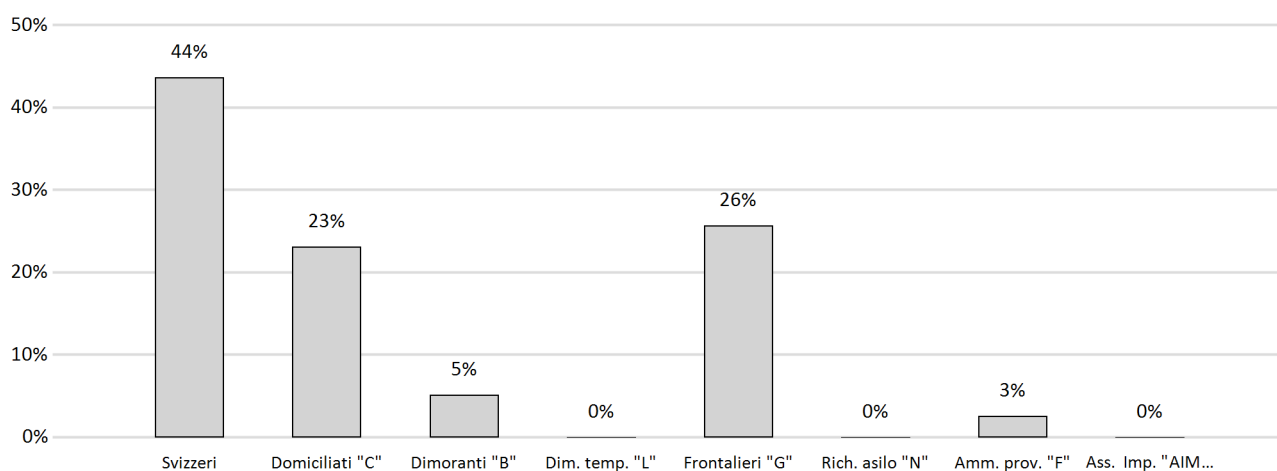
Lavoratori occupati per classe salariale



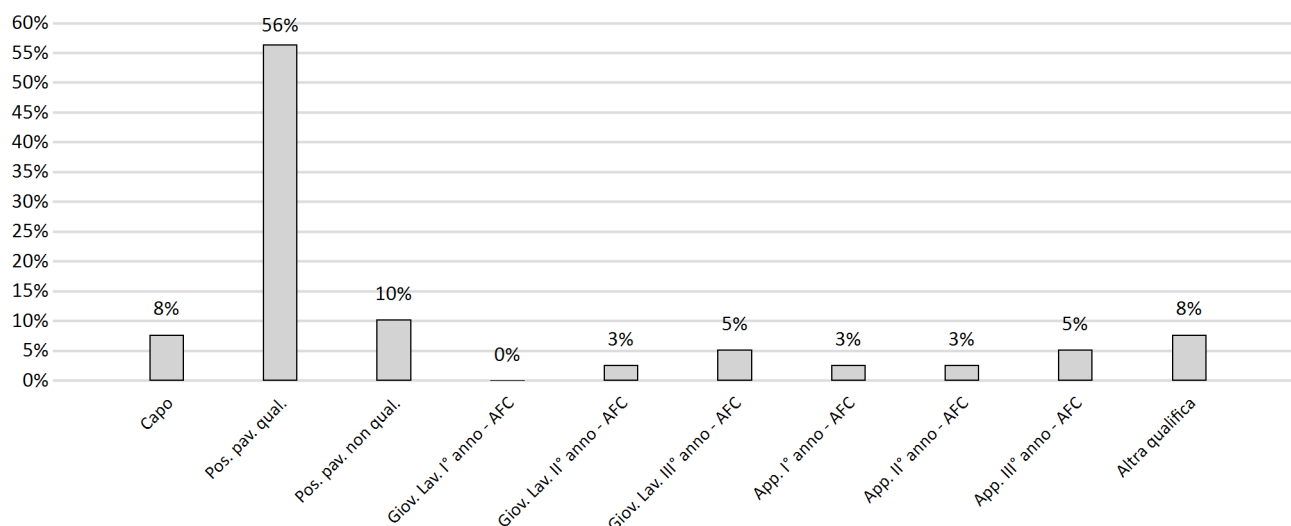
Lavoratori suddivisi per tipo di permesso e classe salariale nel 2021 (Regione Locarno)

	Svizzeri	Domiciliati "C"	Dimoranti "B"	Dim. temp. "L"	Frontalieri "G"	Rich. asilo "N"	Amm. prov. "F"	Ass. Imp. "AIMP"	Totale
Capo	3	0	0	0	0	0	0	0	3
Pos. pav. qual.	10	5	0	0	7	0	0	0	22
Pos. pav. non qual.	1	0	2	0	1	0	0	0	4
Giov. Lav. I° anno - AFC	0	0	0	0	0	0	0	0	0
Giov. Lav. II° anno - AFC	0	0	0	0	1	0	0	0	1
Giov. Lav. III° anno - AFC	1	1	0	0	0	0	0	0	2
App. I° anno - AFC	0	0	0	0	0	0	1	0	1
App. II° anno - AFC	0	1	0	0	0	0	0	0	1
App. III° anno - AFC	1	1	0	0	0	0	0	0	2
Altra qualifica	1	1	0	0	1	0	0	0	3
	17	9	2	0	10	0	1	0	39

Lavoratori occupati per tipo di permesso



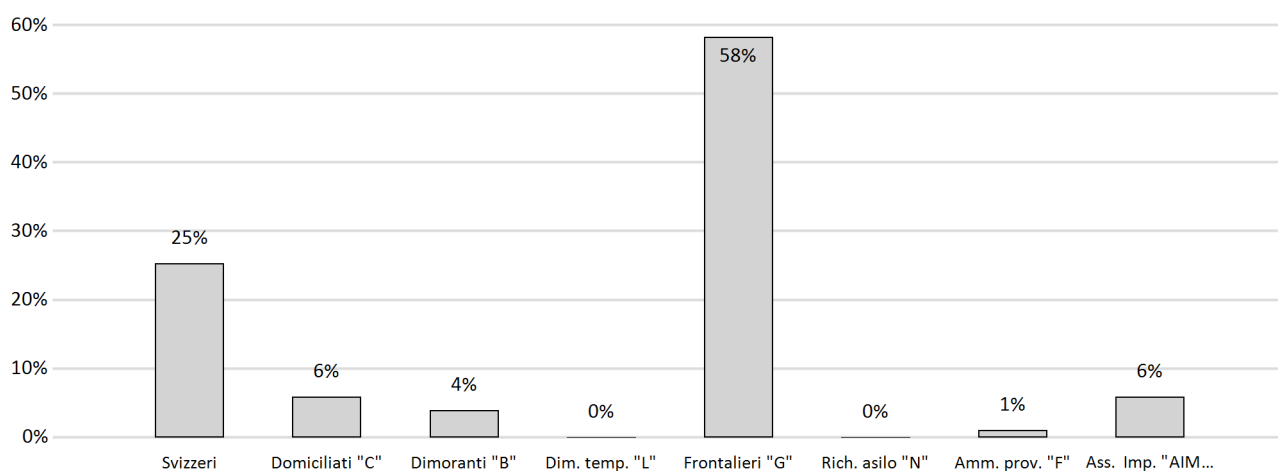
Lavoratori occupati per classe salariale



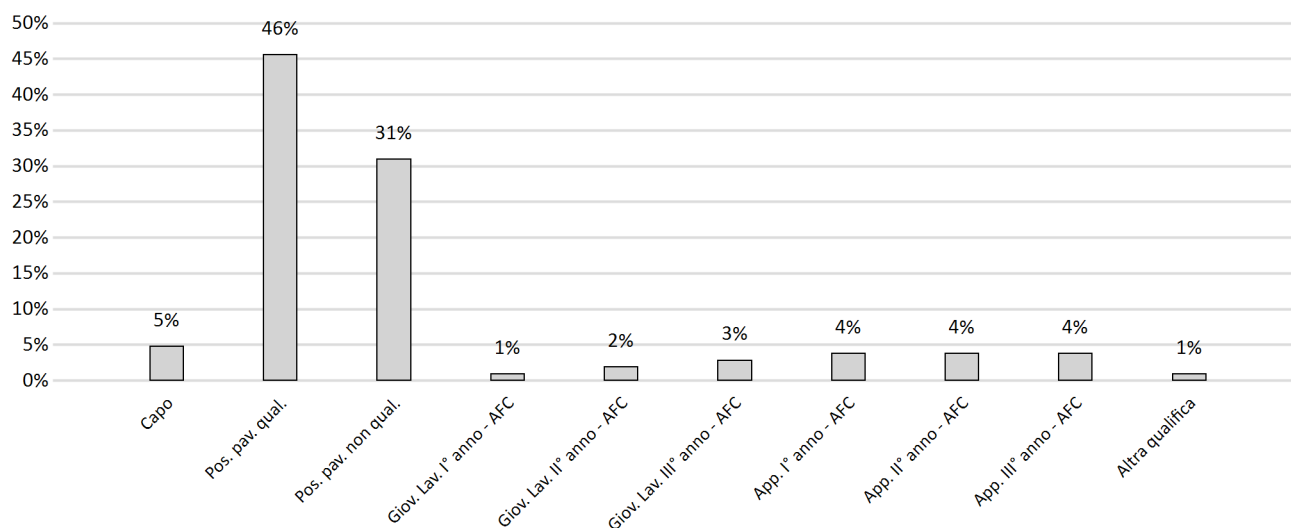
Lavoratori suddivisi per tipo di permesso e classe salariale nel 2021 (Regione Lugano)

	Svizzeri	Domiciliati "C"	Dimoranti "B"	Dim. temp. "L"	Frontalieri "G"	Rich. asilo "N"	Amm. prov. "F"	Ass. Imp. "AIMP"	Totale
Capo	2	1	0	0	2	0	0	0	5
Pos. pav. qual.	13	3	1	0	24	0	0	6	47
Pos. pav. non qual.	2	1	3	0	26	0	0	0	32
Giov. Lav. I° anno - AFC	0	0	0	0	1	0	0	0	1
Giov. Lav. II° anno - AFC	1	1	0	0	0	0	0	0	2
Giov. Lav. III° anno - AFC	1	0	0	0	2	0	0	0	3
App. I° anno - AFC	2	0	0	0	1	0	1	0	4
App. II° anno - AFC	2	0	0	0	2	0	0	0	4
App. III° anno - AFC	3	0	0	0	1	0	0	0	4
Altra qualifica	0	0	0	0	1	0	0	0	1
	26	6	4	0	60	0	1	6	103

Lavoratori occupati per tipo di permesso



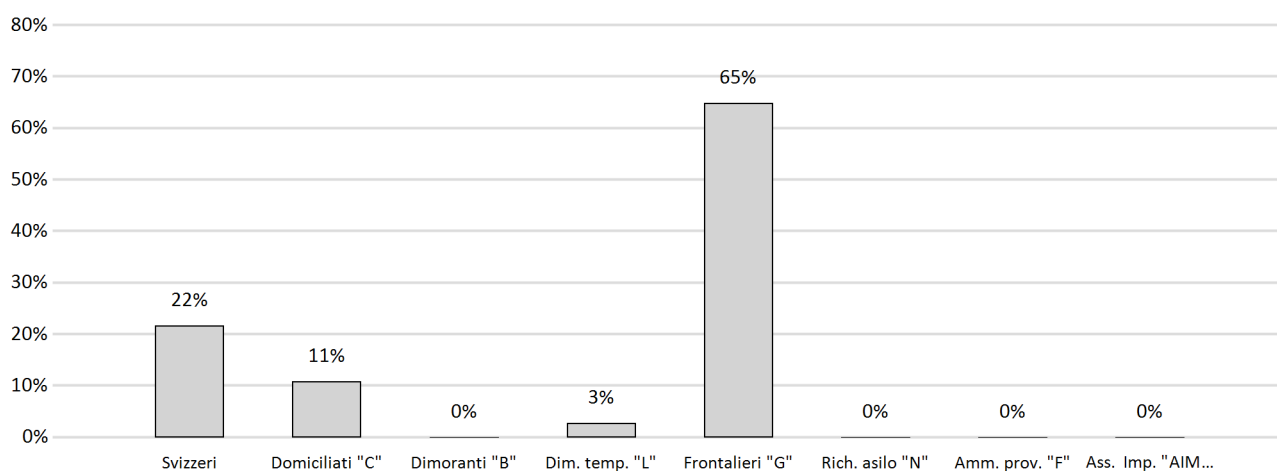
Lavoratori occupati per classe salariale



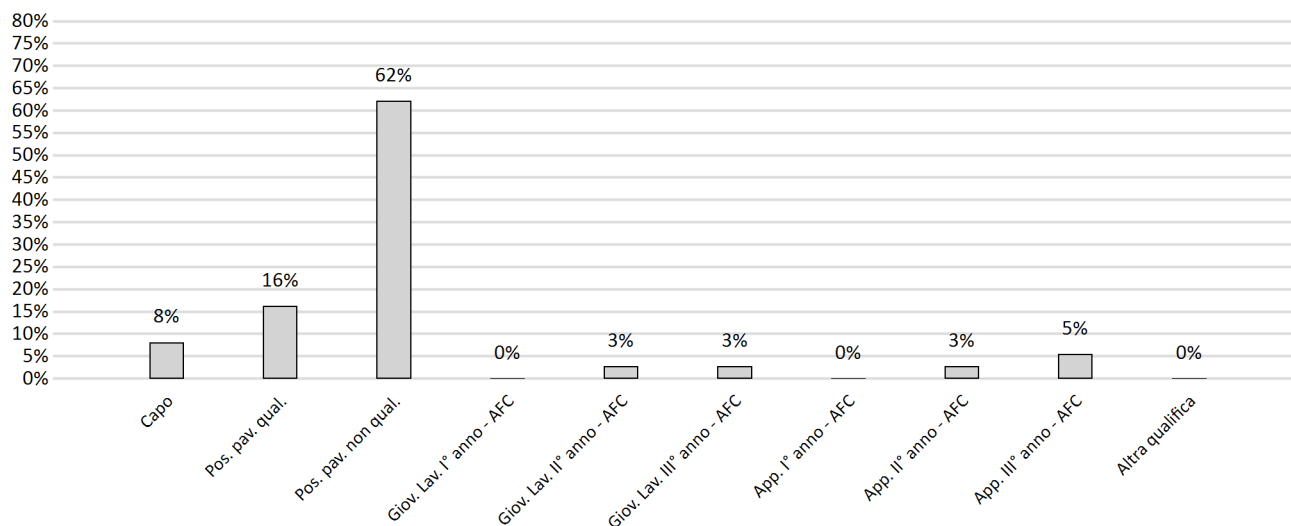
Lavoratori suddivisi per tipo di permesso e classe salariale nel 2021 (Regione Mendrisio)

	Svizzeri	Domiciliati "C"	Dimoranti "B"	Dim. temp. "L"	Frontalieri "G"	Rich. asilo "N"	Amm. prov. "F"	Ass. Imp. "AIMP"	Totale
Capo	2	0	0	0	1	0	0	0	3
Pos. pav. qual.	0	2	0	0	4	0	0	0	6
Pos. pav. non qual.	3	1	0	1	18	0	0	0	23
Giov. Lav. I° anno - AFC	0	0	0	0	0	0	0	0	0
Giov. Lav. II° anno - AFC	1	0	0	0	0	0	0	0	1
Giov. Lav. III° anno - AFC	1	0	0	0	0	0	0	0	1
App. I° anno - AFC	0	0	0	0	0	0	0	0	0
App. II° anno - AFC	0	1	0	0	0	0	0	0	1
App. III° anno - AFC	1	0	0	0	1	0	0	0	2
Altra qualifica	0	0	0	0	0	0	0	0	0
	8	4	0	1	24	0	0	0	37

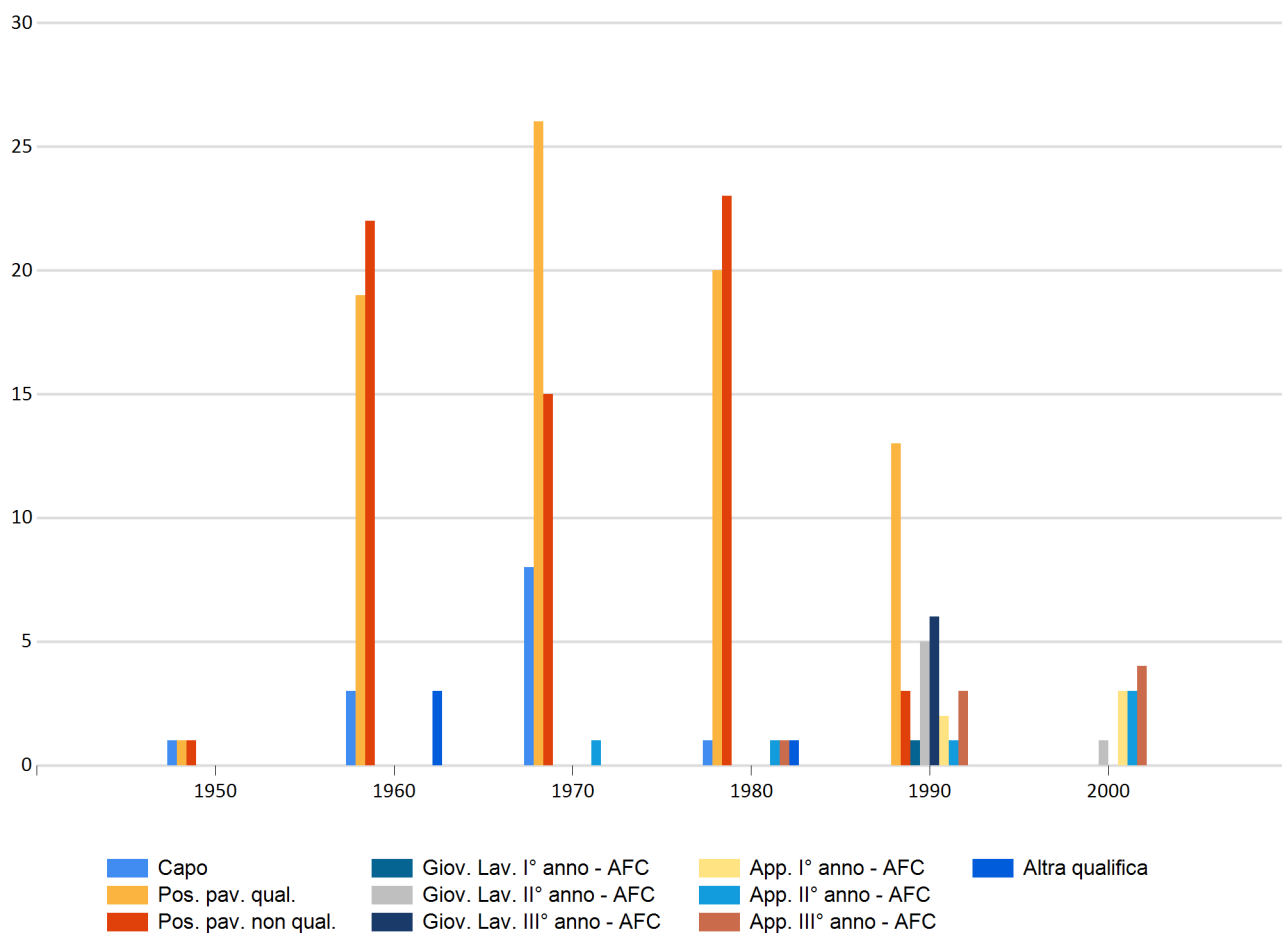
Lavoratori occupati per tipo di permesso



Lavoratori occupati per classe salariale



Lavoratori suddivisi per anno di nascita (2021)



	1950	1960	1970	1980	1990	2000	Totale
Capo	1	3	8	1	0	0	13
Pos. pav. qual.	1	19	26	20	13	0	79
Pos. pav. non qual.	1	22	15	23	3	0	64
Giov. Lav. I° anno - AFC	0	0	0	0	1	0	1
Giov. Lav. II° anno - AFC	0	0	0	0	5	1	6
Giov. Lav. III° anno - AFC	0	0	0	0	6	0	6
App. I° anno - AFC	0	0	0	0	2	3	5
App. II° anno - AFC	0	0	1	1	1	3	6
App. III° anno - AFC	0	0	0	1	3	4	8
Altra qualifica	0	3	0	1	0	0	4
	3	47	50	47	34	11	192

Medie salariali 2021

Classe salariale / qualifica lavoratori	Nr. lavoratori occupati	Media salariale (CHF/mese)
Capo	13	7'533.43
Pos. pav. qual.	79	5'428.81
Pos. pav. non qual.	64	5'135.39
Giov. Lav. I° anno - AFC	1	4'004.00
Giov. Lav. II° anno - AFC	6	4'450.47
Giov. Lav. III° anno - AFC	6	4'901.07
App. I° anno - AFC	5	855.00
App. II° anno - AFC	6	1'180.00
App. III° anno - AFC	8	1'715.00
Altra qualifica	4	4'289.85

