



DATI STATISTICI

relativi alla manodopera occupata
nel Cantone Ticino

Anno 2023

Legenda classificazione salariale nel settore edilizia e genio civile:

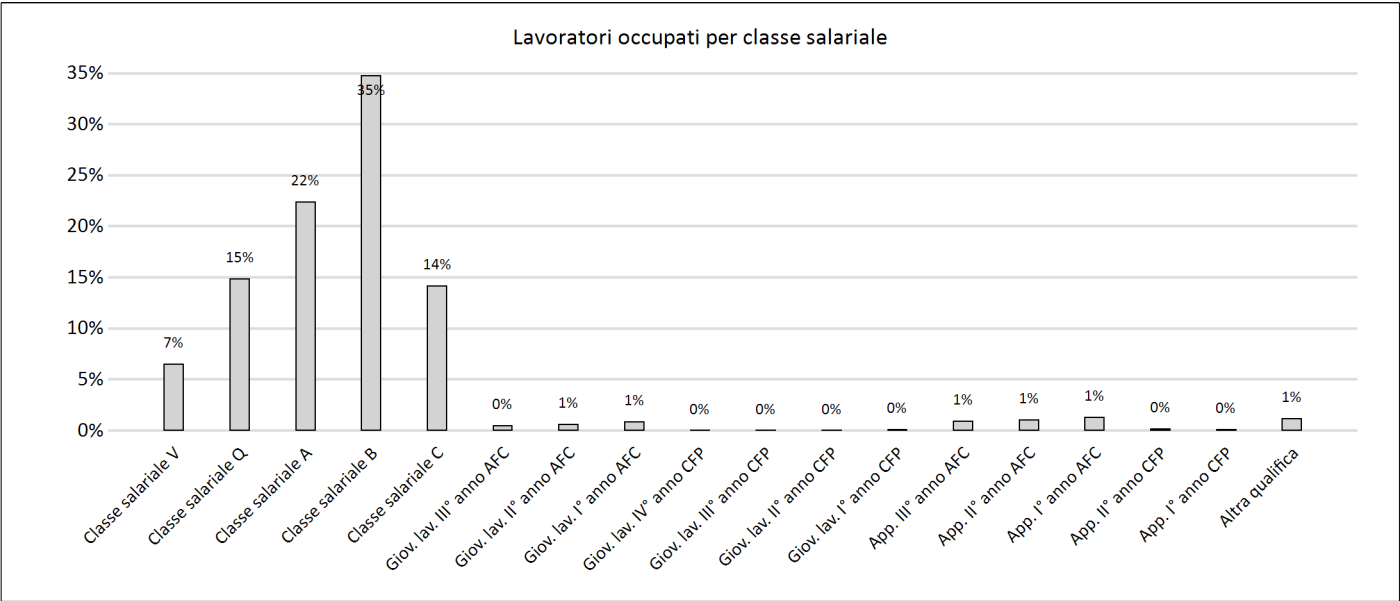
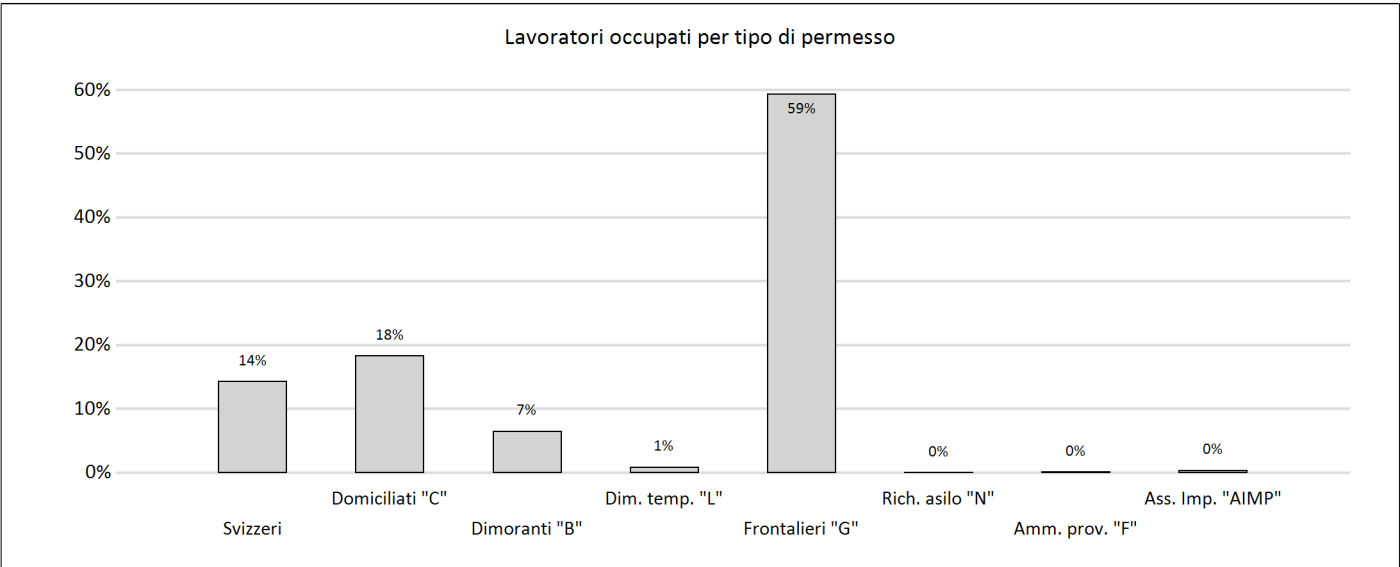
Classe salariale C	Lavoratore edile
Classe salariale B	Lavoratore edile con conoscenze professionali
Classe salariale A	Lavoratore qualificato
Classe salariale Q	Lavoratore diplomato
Classe salariale V	Capo

Legenda permessi di lavoro:

Domiciliati "C"	Permesso di domicilio. Il titolare del permesso "C" UE/AELS ha diritto di soggiornare in Svizzera e svolgere un'attività dipendente o indipendente ed è assimilato ad un cittadino svizzero ad eccezione del diritto di voto e di eleggibilità e dell'assolvimento del servizio militare.
Dimoranti "B"	Permesso di dimora. Il cittadino UE/AELS che intende esercitare un'attività dipendente in Svizzera può ottenere un permesso "B" se dispone di una conferma d'impiego/contratto di lavoro dalla durata minima di 1 anno o a tempo indeterminato.
Dim. Temp. "L"	Permesso di dimora temporanea. Il cittadino UE/AELS che intende esercitare un'attività dipendente in Svizzera e che dispone di una conferma d'impiego/contratto di lavoro della durata massima di 364 giorni, può chiedere il rilascio di un permesso di dimora temporanea "L".
Frontalieri "G"	Permesso per frontalieri. Viene rilasciato alla persona che ha la nazionalità di un Paese UE/AELS che intende esercitare un'attività lucrativa dipendente o indipendente in Svizzera senza trasferire la propria residenza nel nostro Paese. Il cittadino UE/AELS che intende ottenere un permesso "G", deve disporre di un contratto di lavoro sottoscritto con un datore di lavoro in Svizzera.
Rich. Asilo "N"	Permesso per richiedenti l'asilo. Viene rilasciato agli stranieri che sono messi in procedura d'asilo.
Amm. Prov "F"	Permesso per stranieri ammessi provvisoriamente. È rilasciato agli stranieri che vengono ammessi provvisoriamente in Svizzera. Le persone con tali statuti possono, dopo tre mesi dal loro arrivo in Svizzera, chiedere l'autorizzazione a svolgere un'attività lavorativa. Tale istanza soggiace al preavviso dell'ufficio del mercato del lavoro.
Ass. Imp. "AIMP"	Notifica attività lucrativa. Lavoratori dipendenti provenienti da uno Stato membro della UE/AELS con assunzione d'impiego presso datore di lavoro svizzero per un massimo di 90 giorni lavorativi o 3 mesi per anno civile.

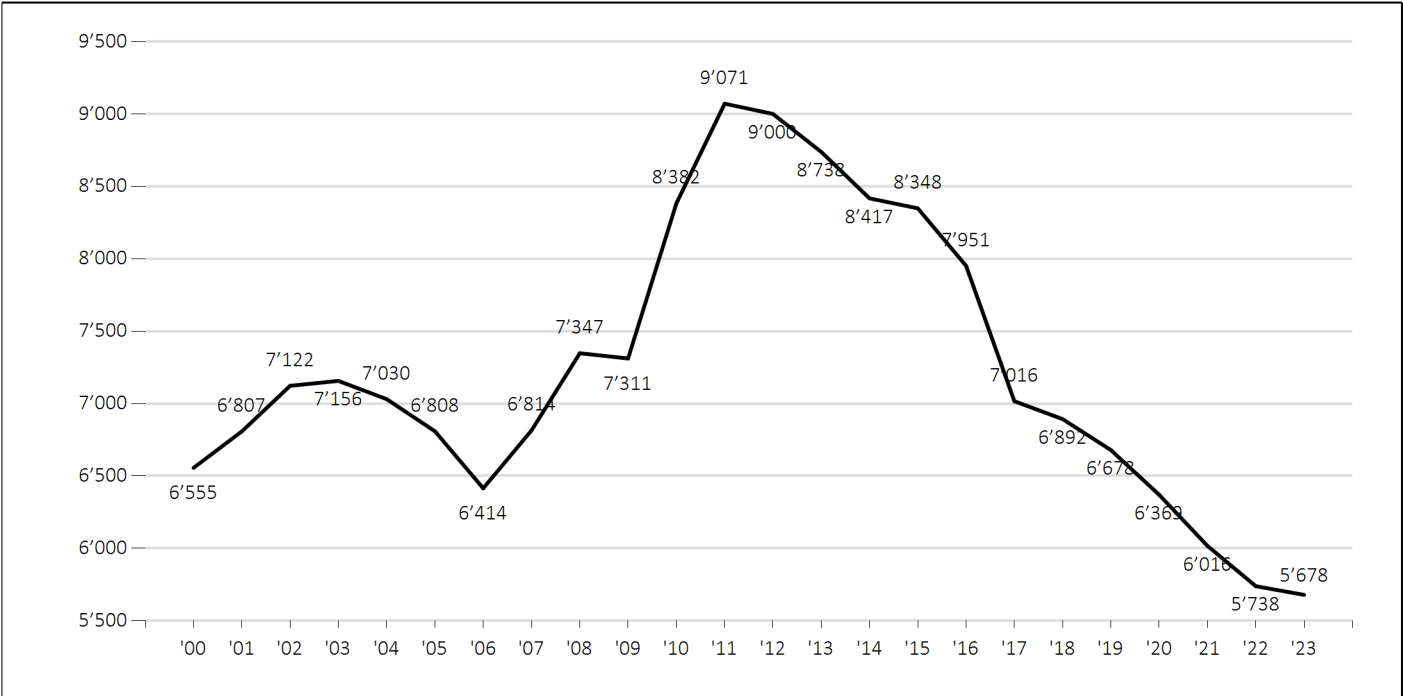
Manodopera attiva nel Cantone Ticino nel 2023

	Svizzeri	Domiciliati "C"	Dimoranti "B"	Dim. temp. "L"	Frontalieri "G"	Rich. asilo "N"	Amm. prov. "F"	Ass. Imp. "AIMP"	Totale
Classe salariale V	82	93	14	3	178	0	0	1	371
Classe salariale Q	228	175	32	1	407	0	0	2	845
Classe salariale A	112	275	61	8	818	0	0	0	1274
Classe salariale B	109	375	144	24	1318	0	0	6	1976
Classe salariale C	62	67	83	14	568	1	1	11	807
Giov. lav. III° anno AFC	18	2	1	0	7	0	0	0	28
Giov. lav. II° anno AFC	21	6	3	0	4	0	1	0	35
Giov. lav. I° anno AFC	33	5	0	0	12	0	1	0	51
Giov. lav. IV° anno CFP	1	0	0	0	0	0	0	0	1
Giov. lav. III° anno CFP	0	0	2	0	0	0	0	0	2
Giov. lav. II° anno CFP	1	0	0	0	1	0	0	0	2
Giov. lav. I° anno CFP	3	0	1	1	0	0	1	0	6
App. III° anno AFC	35	8	5	0	6	0	0	0	54
App. II° anno AFC	33	8	6	0	13	0	1	0	61
App. I° anno AFC	41	9	8	0	18	0	0	0	76
App. II° anno CFP	4	4	1	1	2	0	0	0	12
App. I° anno CFP	2	1	3	0	1	0	1	0	8
Altra qualifica	27	12	7	0	20	0	1	2	69
	812	1040	371	52	3373	1	7	22	5678



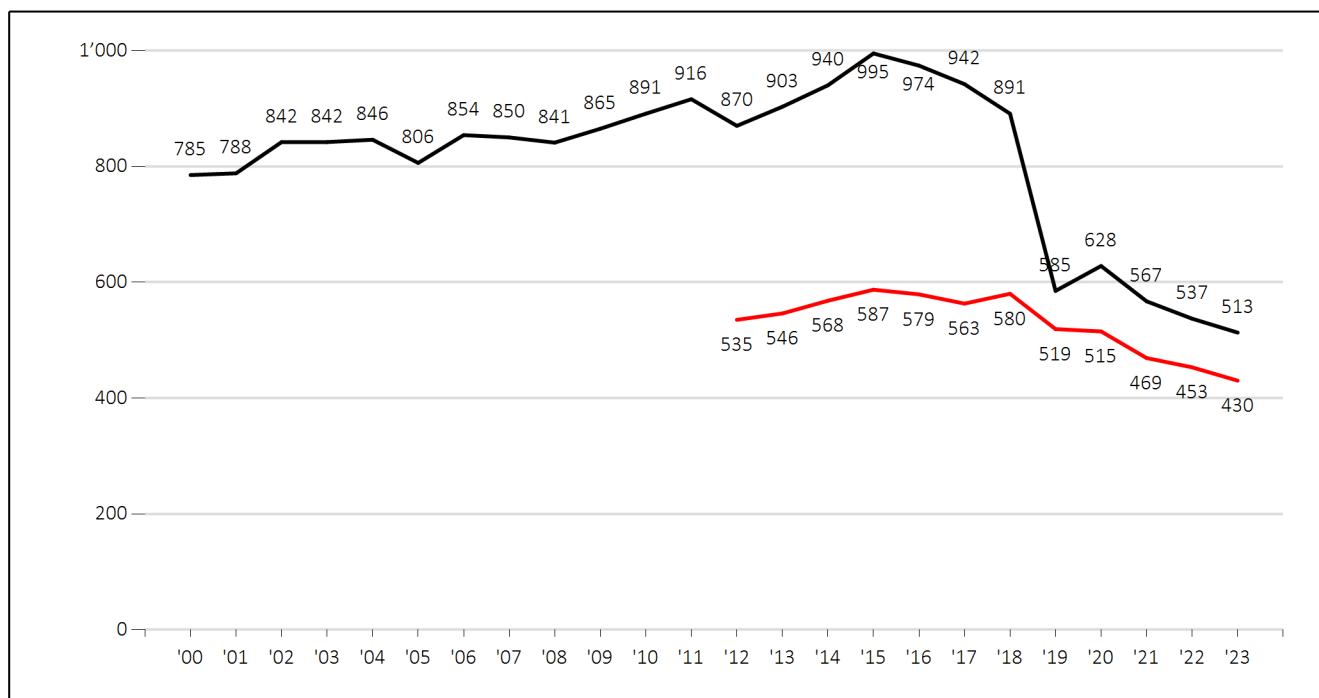
Fluttuazione della manodopera nel 2023

Anno	Manodopera occupata (indigeni + esteri)
2000	6'555
2001	6'807
2002	7'122
2003	7'156
2004	7'030
2005	6'808
2006	6'414
2007	6'814
2008	7'347
2009	7'311
2010	8'382
2011	9'071
2012	9'000
2013	8'738
2014	8'417
2015	8'348
2016	7'951
2017	7'016
2018	6'892
2019	6'678
2020	6'369
2021	6'016
2022	5'738
2023	5'678



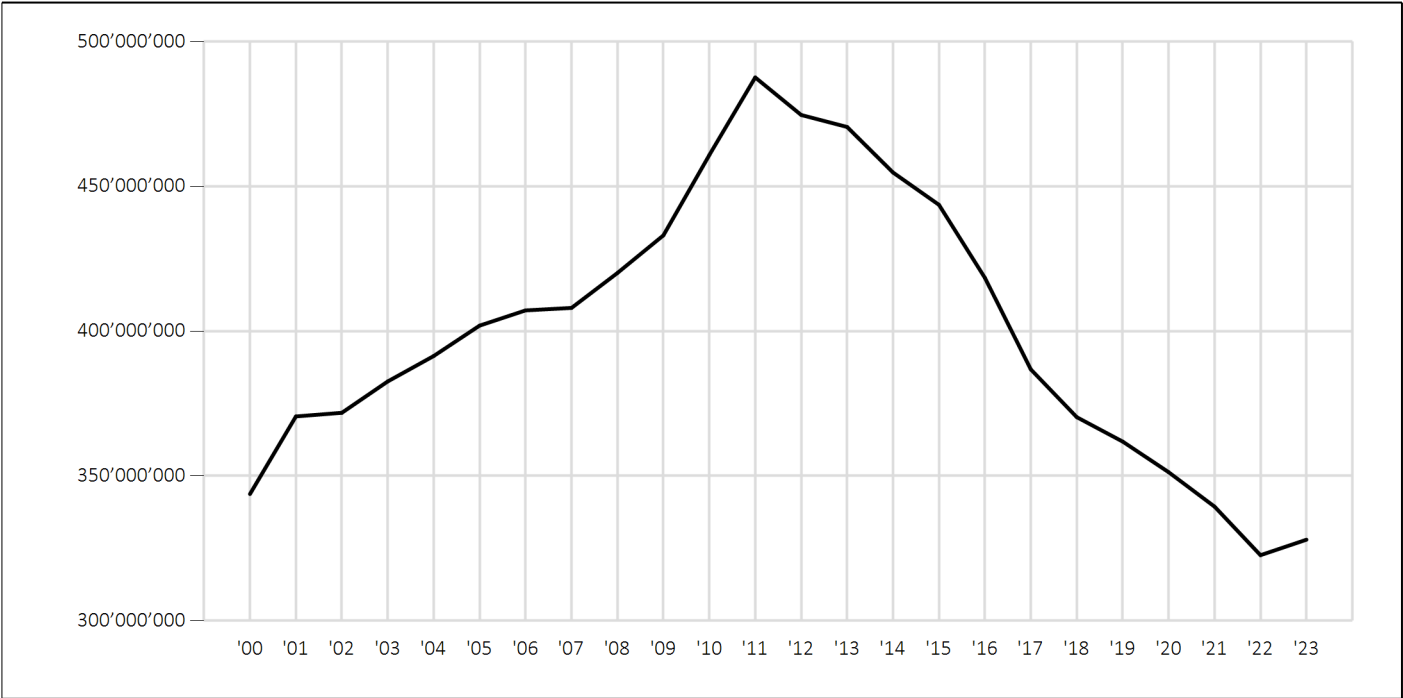
Fluttuazione delle ditte attive nel 2023

Anno	Nr. ditte totali	Nr. ditte con <u>almeno un</u> lavoratore
2000	785	
2001	788	
2002	842	
2003	842	
2004	846	
2005	806	
2006	854	
2007	850	
2008	841	
2009	865	
2010	891	
2011	916	
2012	870	535
2013	903	546
2014	940	568
2015	995	587
2016	974	579
2017	942	563
2018	891	580
2019	585	519
2020	628	515
2021	567	469
2022	537	453
2023	513	430



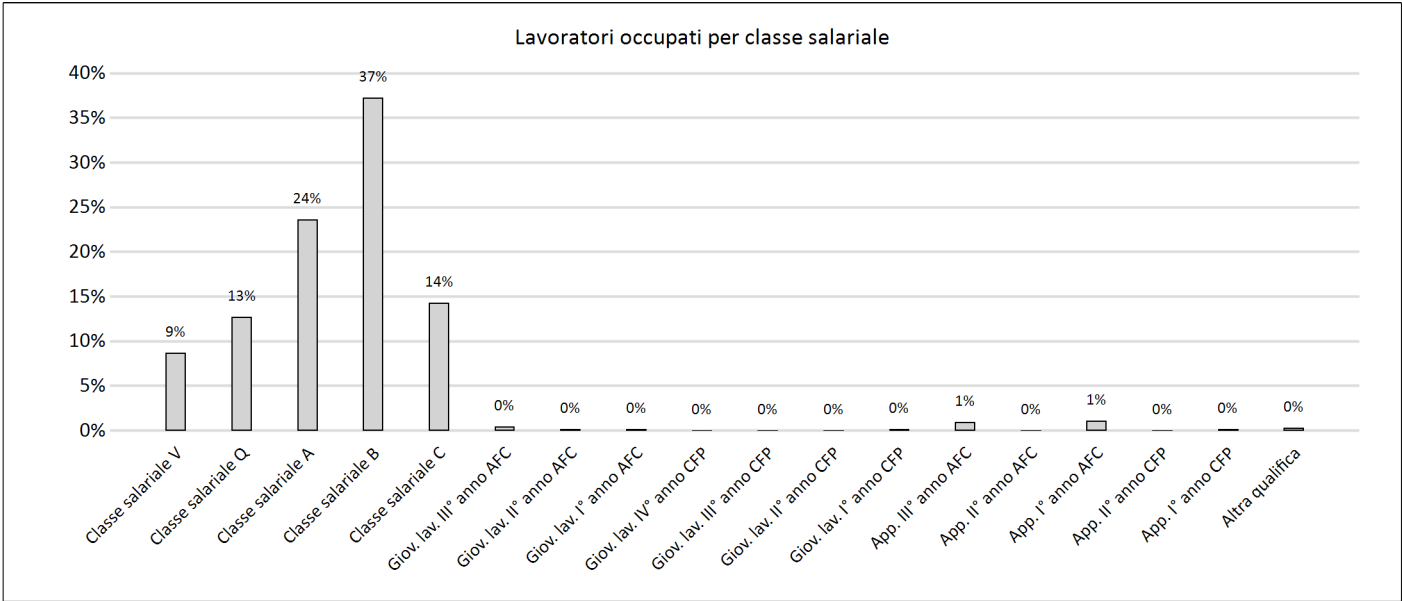
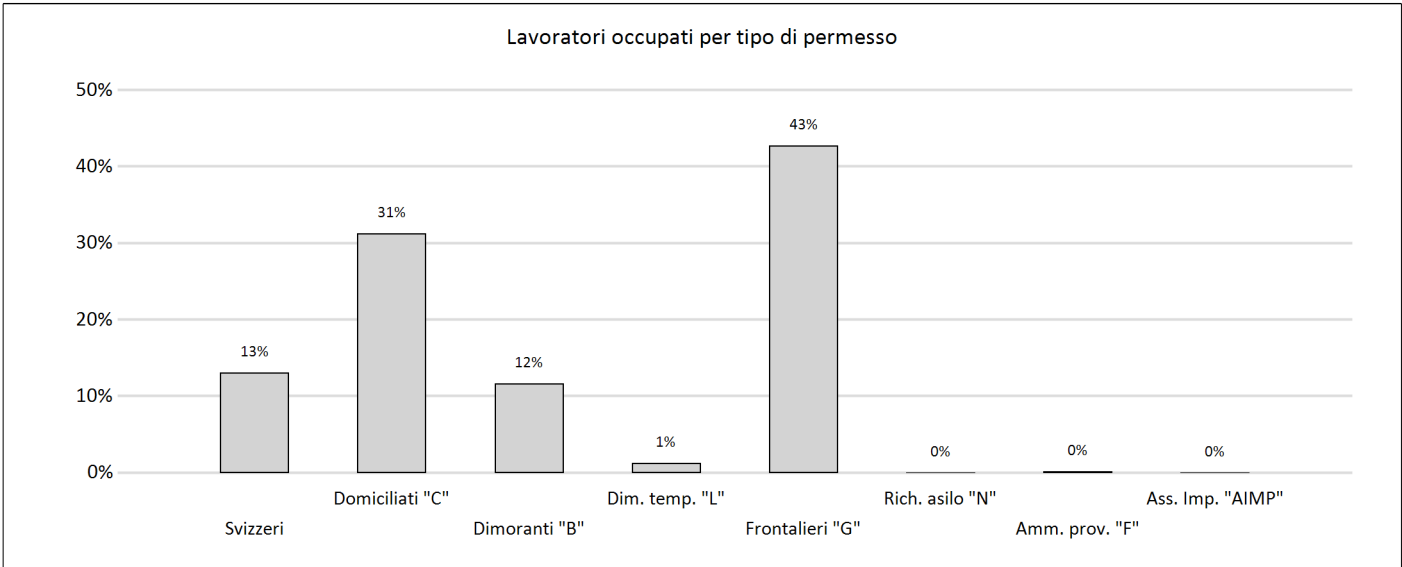
Fluttuazione della massa salariale conguagliata nel 2023

Anno	Massa salariale (CHF)
2000	343'715'660
2001	370'529'522
2002	371'782'693
2003	382'624'382
2004	391'403'550
2005	401'900'310
2006	407'152'644
2007	408'002'943
2008	420'073'826
2009	433'061'282
2010	460'801'088
2011	487'613'646
2012	474'652'251
2013	470'508'927
2014	454'772'238
2015	443'614'935
2016	418'393'497
2017	386'772'601
2018	370'274'879
2019	361'839'423
2020	351'269'955
2021	339'375'168
2022	322'607'390
2023	327'957'449



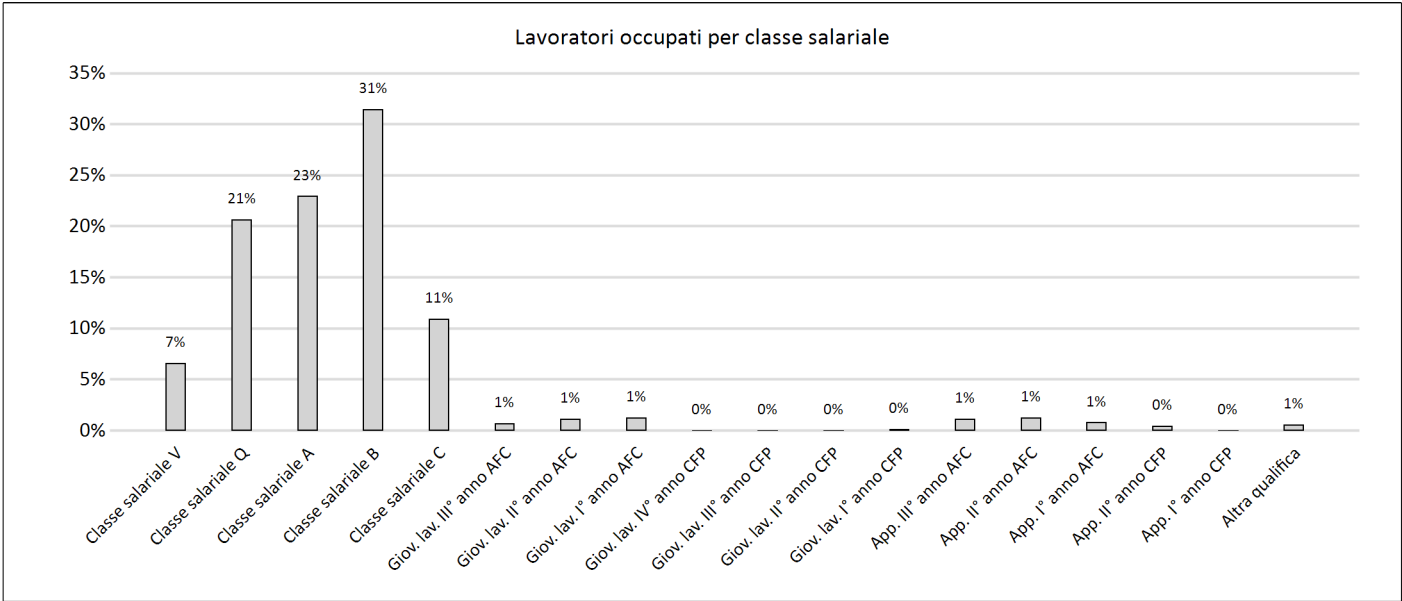
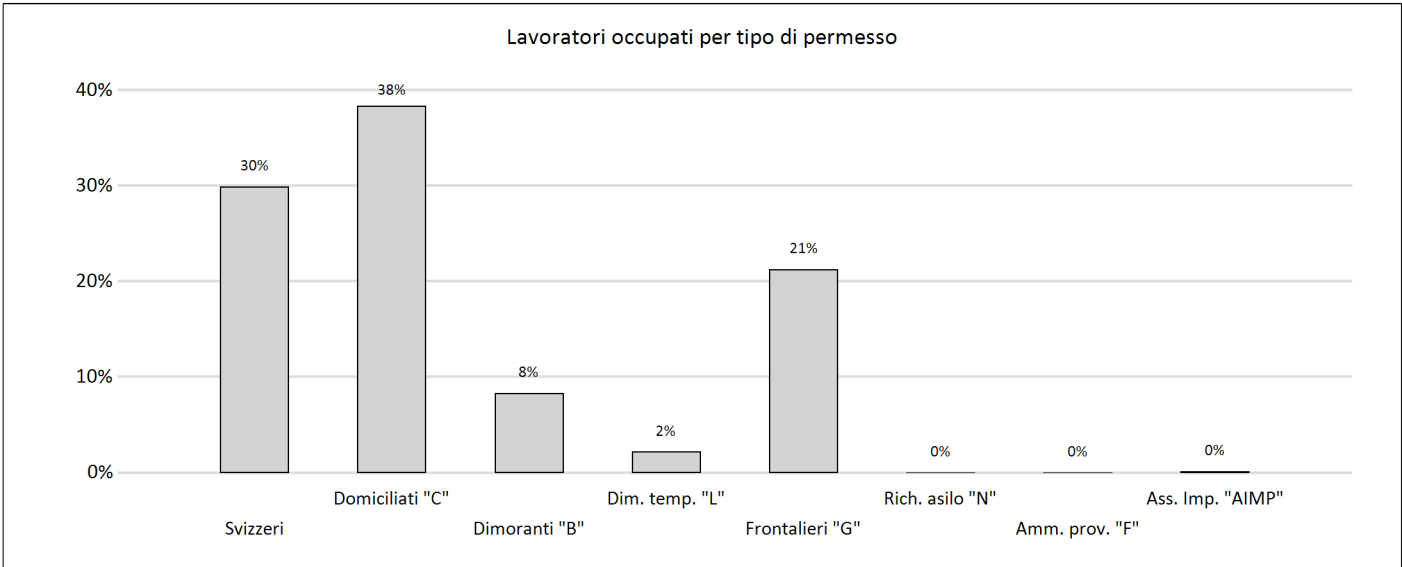
Lavoratori suddivisi per tipo di permesso e classe salariale nel 2023 (Regione Bellinzona)

	Svizzeri	Domiciliati "C"	Dimoranti "B"	Dim. temp. "L"	Frontalieri "G"	Rich. asilo "N"	Amm. prov. "F"	Ass. Imp. "AIMP"	Totale
Classe salariale V	13	22	2	1	18	0	0	0	56
Classe salariale Q	23	31	12	1	15	0	0	0	82
Classe salariale A	16	65	14	1	56	0	0	0	152
Classe salariale B	15	69	31	3	122	0	0	0	240
Classe salariale C	3	10	12	2	64	0	1	0	92
Giov. lav. III° anno AFC	2	1	0	0	0	0	0	0	3
Giov. lav. II° anno AFC	0	1	0	0	0	0	0	0	1
Giov. lav. I° anno AFC	1	0	0	0	0	0	0	0	1
Giov. lav. IV° anno CFP	0	0	0	0	0	0	0	0	0
Giov. lav. III° anno CFP	0	0	0	0	0	0	0	0	0
Giov. lav. II° anno CFP	0	0	0	0	0	0	0	0	0
Giov. lav. I° anno CFP	0	0	1	0	0	0	0	0	1
App. III° anno AFC	4	2	0	0	0	0	0	0	6
App. II° anno AFC	0	0	0	0	0	0	0	0	0
App. I° anno AFC	5	0	2	0	0	0	0	0	7
App. II° anno CFP	0	0	0	0	0	0	0	0	0
App. I° anno CFP	0	0	1	0	0	0	0	0	1
Altra qualifica	2	0	0	0	0	0	0	0	2
	84	201	75	8	275	0	1	0	644



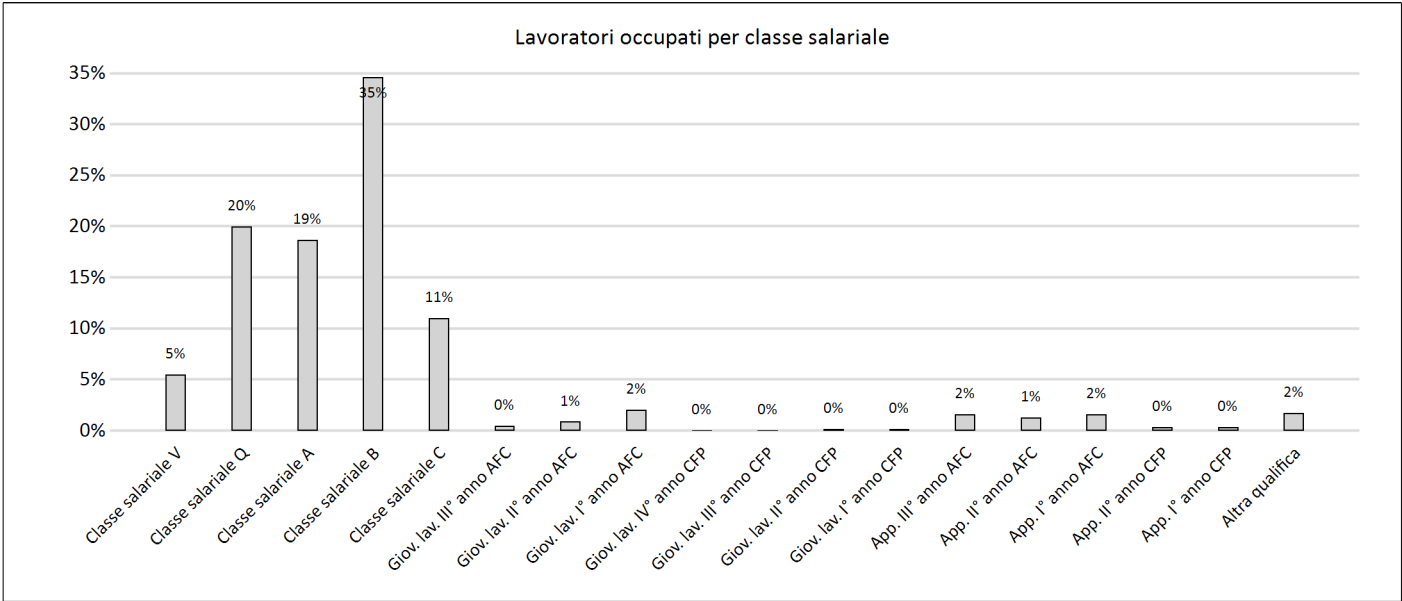
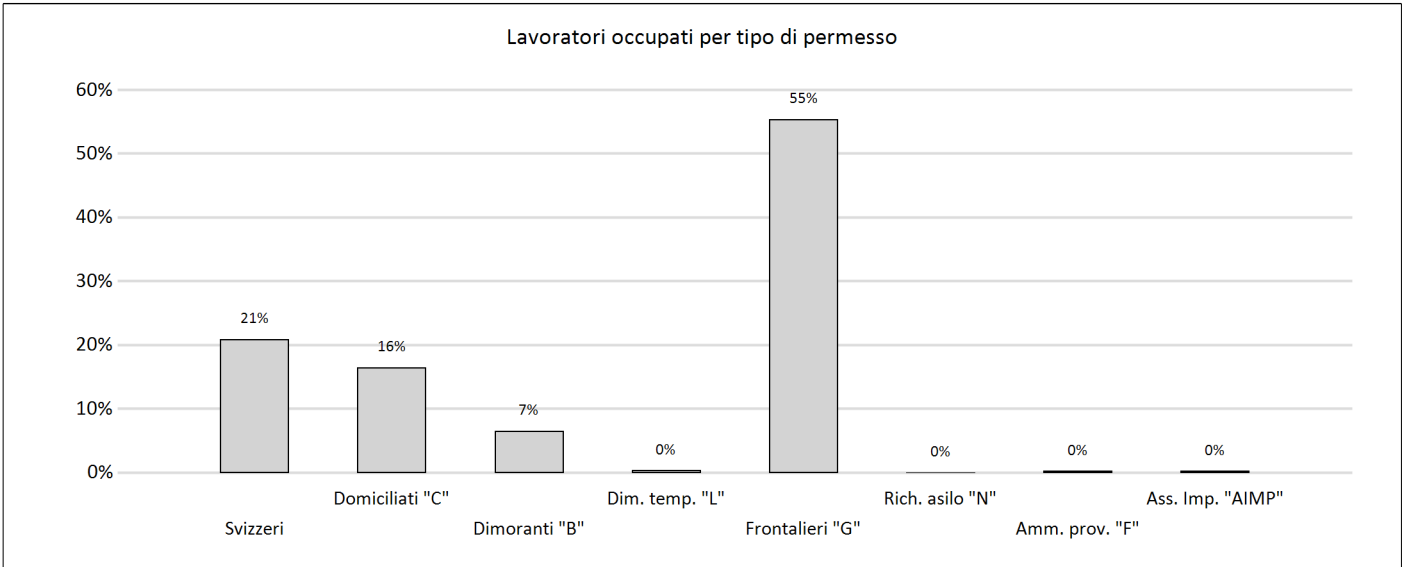
Lavoratori suddivisi per tipo di permesso e classe salariale nel 2023 (Regione Biasca e Valli)

	Svizzeri	Domiciliati "C"	Dimoranti "B"	Dim. temp. "L"	Frontalieri "G"	Rich. asilo "N"	Amm. prov. "F"	Ass. Imp. "AIMP"	Totale
Classe salariale V	25	21	3	1	8	0	0	0	58
Classe salariale Q	89	64	3	0	26	0	0	0	182
Classe salariale A	48	88	16	1	49	0	0	0	202
Classe salariale B	34	133	28	8	74	0	0	0	277
Classe salariale C	19	22	18	7	29	0	0	1	96
Giov. lav. III° anno AFC	6	0	0	0	0	0	0	0	6
Giov. lav. II° anno AFC	8	2	0	0	0	0	0	0	10
Giov. lav. I° anno AFC	8	2	0	0	1	0	0	0	11
Giov. lav. IV° anno CFP	0	0	0	0	0	0	0	0	0
Giov. lav. III° anno CFP	0	0	0	0	0	0	0	0	0
Giov. lav. II° anno CFP	0	0	0	0	0	0	0	0	0
Giov. lav. I° anno CFP	0	0	0	1	0	0	0	0	1
App. III° anno AFC	8	0	2	0	0	0	0	0	10
App. II° anno AFC	8	2	1	0	0	0	0	0	11
App. I° anno AFC	4	1	2	0	0	0	0	0	7
App. II° anno CFP	1	2	0	1	0	0	0	0	4
App. I° anno CFP	0	0	0	0	0	0	0	0	0
Altra qualifica	5	0	0	0	0	0	0	0	5
	263	337	73	19	187	0	0	1	880



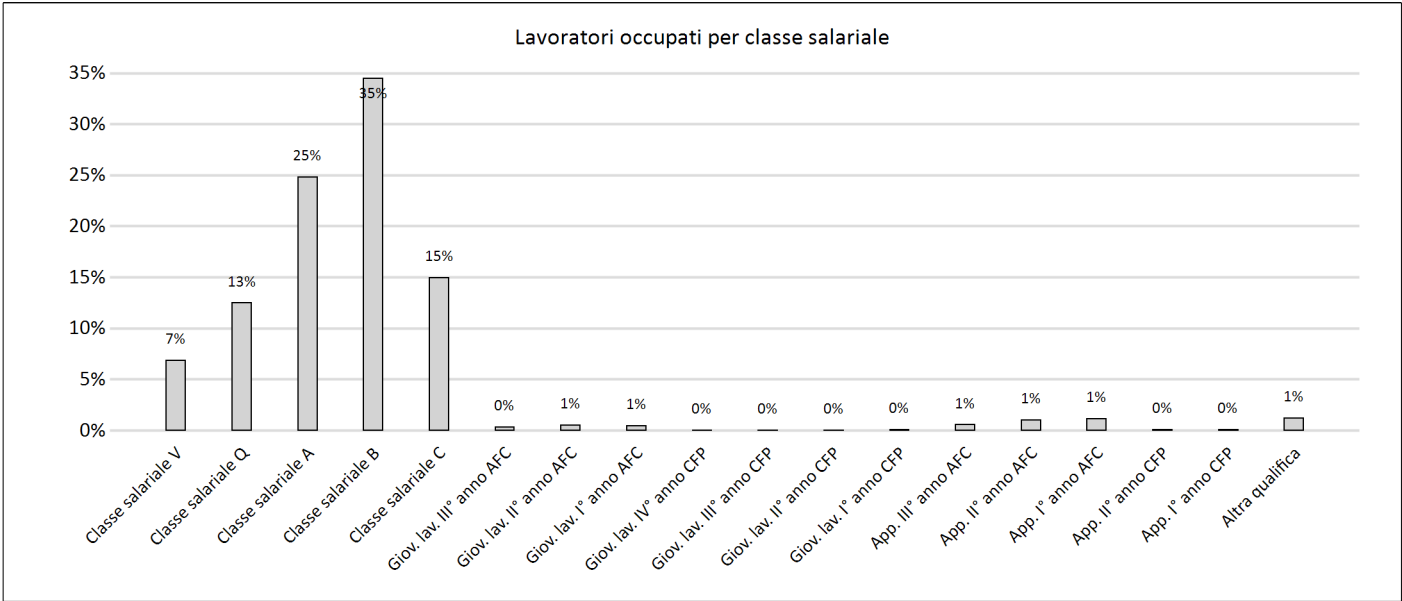
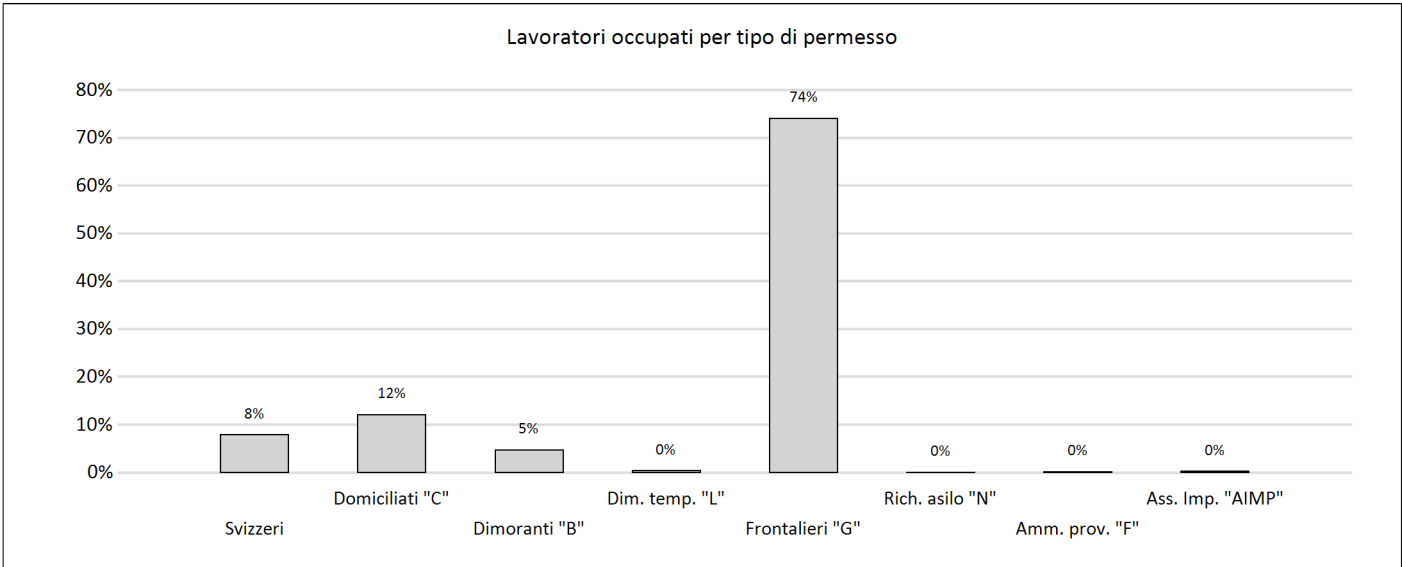
Lavoratori suddivisi per tipo di permesso e classe salariale nel 2023 (Regione Locarno)

	Svizzeri	Domiciliati "C"	Dimoranti "B"	Dim. temp. "L"	Frontalieri "G"	Rich. asilo "N"	Amm. prov. "F"	Ass. Imp. "AIMP"	Totale
Classe salariale V	21	7	0	0	23	0	0	0	51
Classe salariale Q	64	26	8	0	88	0	0	1	187
Classe salariale A	16	38	4	1	116	0	0	0	175
Classe salariale B	22	53	28	1	219	0	0	1	324
Classe salariale C	14	12	16	1	60	0	0	0	103
Giov. lav. III° anno AFC	2	0	0	0	2	0	0	0	4
Giov. lav. II° anno AFC	3	2	1	0	2	0	0	0	8
Giov. lav. I° anno AFC	14	2	0	0	2	0	1	0	19
Giov. lav. IV° anno CFP	0	0	0	0	0	0	0	0	0
Giov. lav. III° anno CFP	0	0	0	0	0	0	0	0	0
Giov. lav. II° anno CFP	1	0	0	0	0	0	0	0	1
Giov. lav. I° anno CFP	1	0	0	0	0	0	0	0	1
App. III° anno AFC	11	3	0	0	1	0	0	0	15
App. II° anno AFC	6	2	2	0	2	0	0	0	12
App. I° anno AFC	10	3	0	0	2	0	0	0	15
App. II° anno CFP	2	1	0	0	0	0	0	0	3
App. I° anno CFP	2	1	0	0	0	0	0	0	3
Altra qualifica	7	4	2	0	2	0	1	0	16
	196	154	61	3	519	0	2	2	937



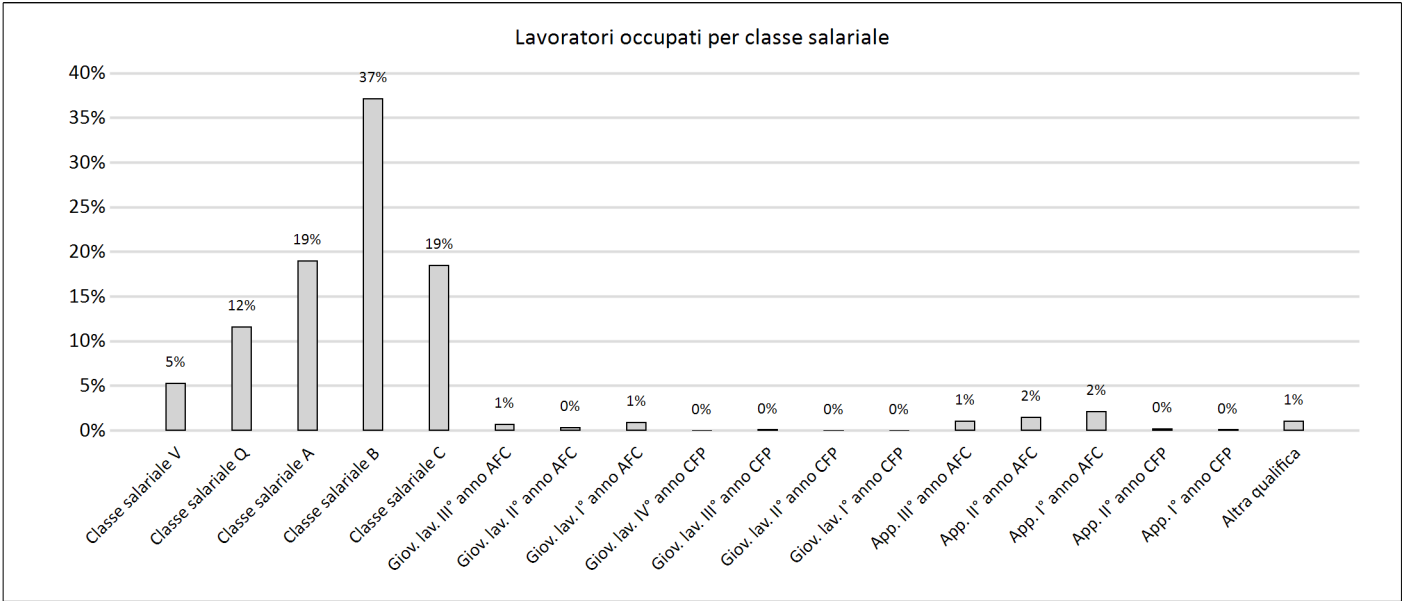
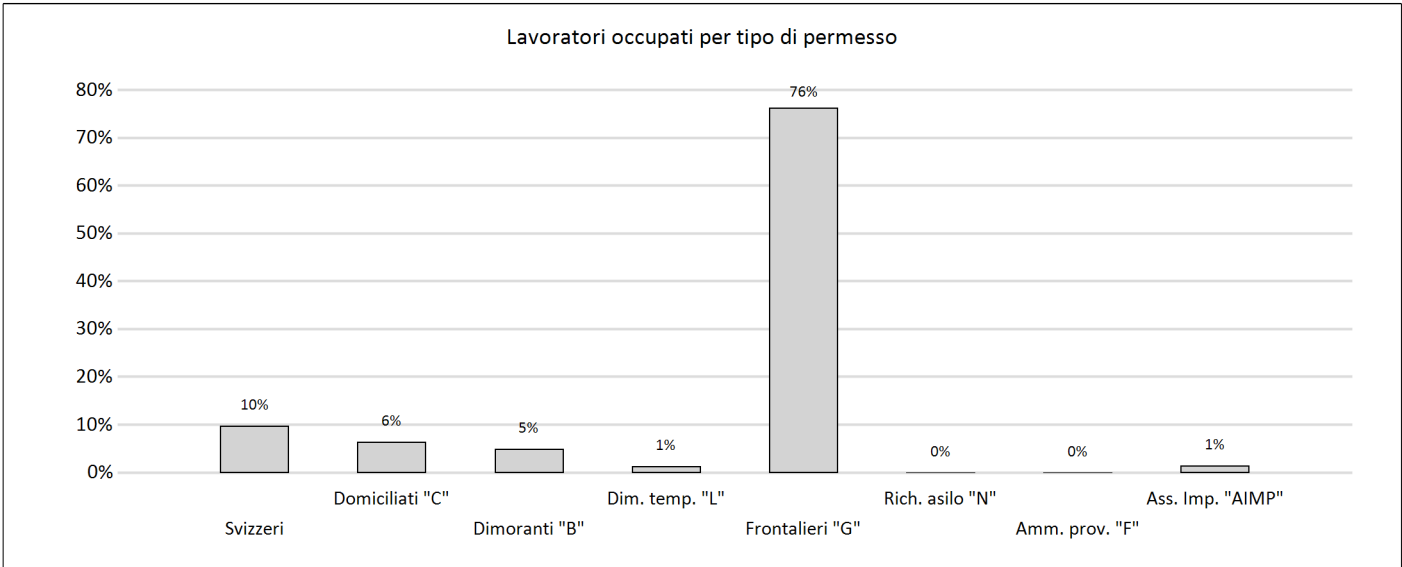
Lavoratori suddivisi per tipo di permesso e classe salariale nel 2023 (Regione Lugano)

	Svizzeri	Domiciliati "C"	Dimoranti "B"	Dim. temp. "L"	Frontalieri "G"	Rich. asilo "N"	Amm. prov. "F"	Ass. Imp. "AIMP"	Totale
Classe salariale V	13	35	6	0	107	0	0	0	161
Classe salariale Q	35	43	8	0	206	0	0	0	292
Classe salariale A	21	75	19	5	460	0	0	0	580
Classe salariale B	27	100	38	2	634	0	0	3	804
Classe salariale C	22	13	26	3	281	1	0	4	350
Giov. lav. III° anno AFC	5	0	1	0	3	0	0	0	9
Giov. lav. II° anno AFC	9	1	2	0	0	0	1	0	13
Giov. lav. I° anno AFC	6	1	0	0	5	0	0	0	12
Giov. lav. IV° anno CFP	1	0	0	0	0	0	0	0	1
Giov. lav. III° anno CFP	0	0	1	0	0	0	0	0	1
Giov. lav. II° anno CFP	0	0	0	0	1	0	0	0	1
Giov. lav. I° anno CFP	2	0	0	0	0	0	1	0	3
App. III° anno AFC	6	2	3	0	3	0	0	0	14
App. II° anno AFC	13	4	1	0	6	0	1	0	25
App. I° anno AFC	15	4	2	0	7	0	0	0	28
App. II° anno CFP	1	0	1	0	1	0	0	0	3
App. I° anno CFP	0	0	1	0	1	0	1	0	3
Altra qualifica	9	6	2	0	13	0	0	0	30
	185	284	111	10	1728	1	4	7	2330

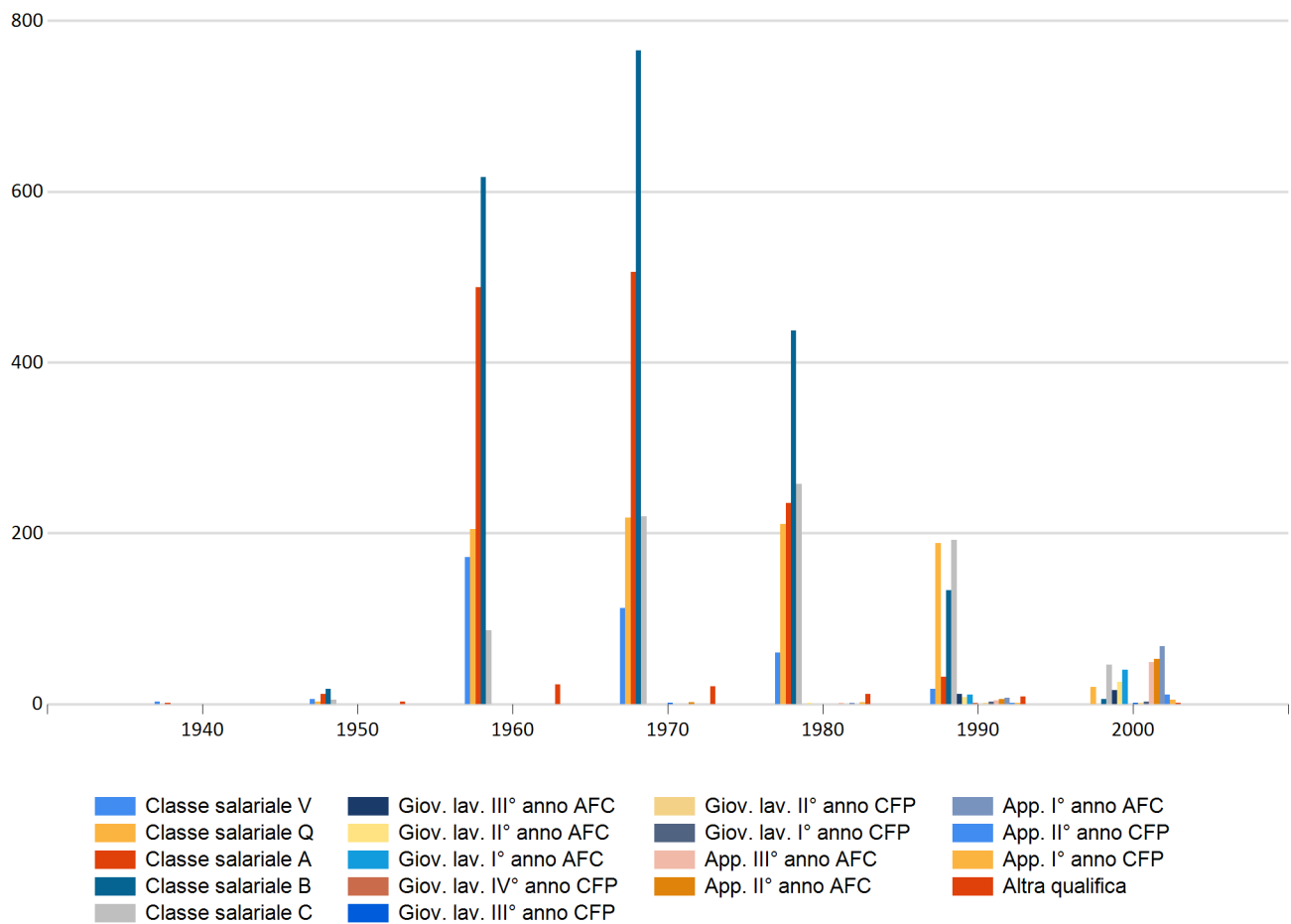


Lavoratori suddivisi per tipo di permesso e classe salariale nel 2023 (Regione Mendrisio)

	Svizzeri	Domiciliati "C"	Dimoranti "B"	Dim. temp. "L"	Frontalieri "G"	Rich. asilo "N"	Amm. prov. "F"	Ass. Imp. "AIMP"	Totale
Classe salariale V	10	8	3	1	22	0	0	1	45
Classe salariale Q	17	9	1	0	70	0	0	1	98
Classe salariale A	11	9	8	0	132	0	0	0	160
Classe salariale B	10	17	12	10	262	0	0	2	313
Classe salariale C	4	7	11	0	128	0	0	6	156
Giov. lav. III° anno AFC	3	1	0	0	2	0	0	0	6
Giov. lav. II° anno AFC	1	0	0	0	2	0	0	0	3
Giov. lav. I° anno AFC	4	0	0	0	4	0	0	0	8
Giov. lav. IV° anno CFP	0	0	0	0	0	0	0	0	0
Giov. lav. III° anno CFP	0	0	1	0	0	0	0	0	1
Giov. lav. II° anno CFP	0	0	0	0	0	0	0	0	0
Giov. lav. I° anno CFP	0	0	0	0	0	0	0	0	0
App. III° anno AFC	6	1	0	0	2	0	0	0	9
App. II° anno AFC	6	0	2	0	5	0	0	0	13
App. I° anno AFC	7	1	2	0	8	0	0	0	18
App. II° anno CFP	0	1	0	0	1	0	0	0	2
App. I° anno CFP	0	0	1	0	0	0	0	0	1
Altra qualifica	3	0	0	0	4	0	0	2	9
	82	54	41	11	642	0	0	12	842



Lavoratori suddivisi per anno di nascita (2023)



	1940	1950	1960	1970	1980	1990	2000	Totale
Classe salariale V	3	6	172	112	60	18	0	371
Classe salariale Q	0	3	205	218	211	188	20	845
Classe salariale A	1	12	488	506	235	32	0	1274
Classe salariale B	0	18	617	765	437	133	6	1976
Classe salariale C	0	5	86	220	258	192	46	807
Giov. lav. III° anno AFC	0	0	0	0	0	12	16	28
Giov. lav. II° anno AFC	0	0	0	0	1	8	26	35
Giov. lav. I° anno AFC	0	0	0	0	0	11	40	51
Giov. lav. IV° anno CFP	0	0	0	0	0	1	0	1
Giov. lav. III° anno CFP	0	0	0	1	0	0	1	2
Giov. lav. II° anno CFP	0	0	0	0	0	1	1	2
Giov. lav. I° anno CFP	0	0	0	0	0	3	3	6
App. III° anno AFC	0	0	0	0	1	4	49	54
App. II° anno AFC	0	0	0	2	0	6	53	61
App. I° anno AFC	0	0	0	0	1	7	68	76
App. II° anno CFP	0	0	0	0	0	1	11	12
App. I° anno CFP	0	0	0	0	2	1	5	8
Altra qualifica	0	3	23	21	12	9	1	69
	4	47	1591	1845	1218	627	346	5678

Medie salariali 2023

Classe salariale / qualifica lavoratori	Nr. lavoratori occupati	Media salariale (CHF/mese)
Classe salariale V	371	6'557.40
Classe salariale Q	845	6'003.97
Classe salariale A	1'274	5'744.49
Classe salariale B	1'976	5'375.17
Classe salariale C	807	4'795.49
Giov. lav. III° anno AFC	28	5'557.28
Giov. lav. II° anno AFC	35	5'112.35
Giov. lav. I° anno AFC	51	4'953.38
Giov. lav. IV° anno CFP	1	5'579.20
Giov. lav. III° anno CFP	2	6'005.12
Giov. lav. II° anno CFP	2	4'934.30
Giov. lav. I° anno CFP	6	4'852.07
App. III° anno AFC	54	2'264.45
App. II° anno AFC	61	1'854.33
App. I° anno AFC	76	1'277.22
App. II° anno CFP	12	1'450.07
App. I° anno CFP	8	826.89
Altra qualifica	69	5'582.65

